

Curso GP - Cálculos

Itens Abrangidos:

- **Décimo Terceiro Salário.**
 - Aspectos Gerais
 - Avos, Afastamentos Médias
 - Programação e Calculo
 - Tributação, Integração e SEFIP.
- **Férias.**
 - Programação Individual e Coletiva.
 - Tipos de Cálculos.
 - Tributação, Integração e SEFIP.
 - Interrupção e saldo
- **Provisões**
 - Verbas e valores calculados
 - Provisão 13 salário e férias (períodos)
 - Pagamentos
 - Integração Contábil.
- **Diversos**
 - Calculo Complementar – Diferença INSS
 - Geração Manad
 - Pagamento Terceiros x SEFIP/DIRF
 - Arquivos para calculo atuarial

- **Objetivo:**

Orientação nos processos de cálculos existentes no GP esclarecendo as principais dúvidas e problemas nos cálculos, parametrizações, SEFIP e integração contábil e provisões.

CENTROS DE RELACIONAMENTO COM OS CLIENTES

CRC REGIÃO METROPOLITANA	CRC REGIÃO PLANALTO	CRC REGIÃO NOROESTE	CRC REGIÃO SUL	CRC REGIÃO CENTRO
Av. Pernambuco, 1234 Porto Alegre - RS - Cep.: 90240-001 Fone: (51) 2118.2200	R. 15 de Novembro, 855 - S. 31 e 32 Passo Fundo - RS - Cep.: 99010-090 Fone: (54) 2103.2277	R. Comandai, 205 Santa Rosa - RS - Cep.: 98900-000 Fone: (55) 3513.2277	R. General Neto, 193 Pelotas - RS - Cep.: 96015-280 Fone: (53) 2128.2277	R. Alberto Pasqualini, 121 - S. 201 Santa Maria - RS - Cep.: 97015-010 Fone: (55) 2103.2277

1. DÉCIMO TERCEIRO SALÁRIO.....	5
1.1. ASPECTOS LEGAIS.....	5
1.1.1. SALÁRIO.....	5
1.1.2. REMUNERAÇÃO.....	5
1.1.3. APURAÇÃO.....	6
1.1.4. PROPORCIONALIDADE.....	6
1.1.5. FALTAS – APURAÇÃO.....	6
1.1.6. QUEM TEM DIREITO AO 13º SALÁRIO.....	6
1.2. PRIMEIRA PARCELA.....	7
1.2.1. PRAZO DE PAGAMENTO DO 13º SALÁRIO.....	7
1.2.2. VALOR ADIANTAMENTO.....	7
1.2.3. FALTAS LEGAIS E JUSTIFICADAS.....	7
1.2.4. AFASTAMENTOS.....	8
1.2.5. DÚVIDAS MAIS FREQUENTES.....	8
1.2.6. ENCARGOS SOCIAIS SOBRE O ADIANTAMENTO 13º SALÁRIO.....	8
1.3. SEGUNDA PARCELA 13º SALÁRIO.....	9
1.3.1. PRAZO/PAGAMENTO.....	9
1.3.2. VALOR.....	9
1.3.3. ENCARGOS LEGAIS.....	9
1.4. DÉCIMO TERCEIRO SALÁRIO – NO GP.....	10
1.4.1. INSTALAÇÃO 13º SALÁRIO.....	10
1.4.2. PERÍODOS – CONTROLE DOS AVOS.....	13
1.4.3. PROGRAMAÇÃO.....	15
1.4.4. CÁLCULO.....	19
1.4.5. FICHA FINANCEIRA.....	20
1.4.6. VERBAS CALCULADAS NO 13º SALÁRIO.....	21
1.4.7. BASE DE CALCULO E/OU MÉDIAS 13º SALÁRIO.....	22
1.4.8. BASE DE CALCULO 13º SALÁRIO.....	23
1.4.9. MÉDIAS NO 13º SALÁRIO.....	24
1.4.9.1. PARAMETRIZAÇÃO DE MÉDIAS.....	24
1.4.9.2. MANUTENÇÃO DE MÉDIAS.....	28
1.4.9.3. CONFERENCIA DA MÉDIA.....	30
1.4.10. ENCARGOS 13º. SALÁRIO:.....	31
1.4.10.1. IRRF 13º SALÁRIO – INCIDÊNCIA 3122.....	31
1.4.10.2. INSS 13º SALÁRIO – INCIDÊNCIA 3124.....	32
1.4.10.3. FGTS 13º SALÁRIO – INCIDÊNCIA 3181.....	33
1.4.10.4. FUNDO DE PREVIDÊNCIA PRÓPRIO – RPPS: INCIDÊNCIA 3126.....	34
1.4.11. SALÁRIO MATERNIDADE NO 13º SALÁRIO – VERBA 1400 - INSS.....	35
1.4.12. SALÁRIO MATERNIDADE NO 13º SALÁRIO – RPPS.....	37
1.4.12.1. DEFINIR O NÚMERO DE DIAS DE AFASTAMENTO NO ANO.....	37
1.4.12.2. IDENTIFICAR OS AFASTAMENTOS.....	37

CENTROS DE RELACIONAMENTO COM OS CLIENTES

CRC REGIÃO METROPOLITANA	CRC REGIÃO PLANALTO	CRC REGIÃO NOROESTE	CRC REGIÃO SUL	CRC REGIÃO CENTRO
Av. Pernambuco, 1234 Porto Alegre - RS - Cep.: 90240-001 Fone: (51) 2118.2200	R. 15 de Novembro, 855 - S. 31 e 32 Passo Fundo - RS - Cep.: 99010-090 Fone: (54) 2103.2277	R. Comandai, 205 Santa Rosa - RS - Cep.: 98900-000 Fone: (55) 3513.2277	R. General Neto, 193 Pelotas - RS - Cep.: 96015-280 Fone: (53) 2128.2277	R. Alberto Pasqualini, 121 - S. 201 Santa Maria - RS - Cep.: 97015-010 Fone: (55) 2103.2277

1.4.12.3.	CALCULO DO VALOR DO 13º PROPORCIONAL.....	38
1.4.13.	INTEGRAÇÃO CONTÁBIL NO 13º SALÁRIO.....	39
1.4.14.	RELATÓRIOS.....	42
2.	FÉRIAS.....	44
2.1.	CALCULO DE FÉRIAS.....	45
2.2.	PARAMETRIZAÇÃO FÉRIAS.....	45
2.3.	PROGRAMAÇÃO DE FÉRIAS INDIVIDUAL.....	51
2.4.	PROGRAMAÇÃO DE FÉRIAS COLETIVAS.....	53
2.4.1.	EXCLUSÃO DE FÉRIAS COLETIVAS.....	55
2.5.	CALCULO DE FÉRIAS.....	55
2.6.	FICHA FINANCEIRA.....	56
2.7.	BASE DE CÁLCULO DAS FÉRIAS.....	57
2.8.	MÉDIA DE FÉRIAS.....	58
2.9.	CONSIDERAÇÕES SOBRE ENCARGOS INSS, IRRF;.....	59
2.9.1.	VERBAS DE DEDUÇÃO INSS FÉRIAS:.....	59
2.11.	CALCULO DE FÉRIAS – ALTERNATIVAS E VERBAS.....	62
2.11.1.	EXEMPLO 1 – FÉRIAS, MÉDIA, ABONO E 1/3.....	63
2.11.2.	EXEMPLO 2 – SOMENTE MÉDIA E 1/3.....	65
2.11.3.	EXEMPLO 3 – FÉRIAS PROPORCIONAIS.....	67
2.11.4.	EXEMPLO 4 – FÉRIAS ANALÍTICAS (CONTABILIDADE).....	74
2.11.4.1.	PARAMETRIZAÇÕES PARA FÉRIAS ANALÍTICAS.....	77
2.11.5.	EXEMPLO 5 – FÉRIAS PAGAMENTO DE PERÍODOS CONSECUTIVOS.....	82
2.11.5.1.	DEFINIÇÃO DAS VERBAS - PAGAMENTO DE PERÍODOS CONSECUTIVOS.....	84
2.11.6.	EXEMPLO 6 – FÉRIAS SOMENTE ABONO PECUNIÁRIO.....	85
2.12.	INTERRUPÇÃO DE FÉRIAS.....	87
2.12.1.	FÉRIAS, PROGRAMAÇÃO, INTERRUPÇÃO.....	89
2.12.2.	CONCESSÃO FÉRIAS INTERROMPIDAS.....	90
3.	PROVISÃO.....	93
3.1.	PARAMETRIZAÇÃO.....	94
3.2.	REGRAS GERAIS PARA CALCULO PROVISÕES.....	96
3.3.	CÁLCULO.....	97
3.4.	DEMONSTRAÇÃO DA PROVISÃO.....	98
3.5.	EXEMPLOS DE CÁLCULOS DE PROVISÕES.....	99
3.5.1.	EXEMPLO 1 – PAGAMENTO DE FÉRIAS PARCELADAS.....	99
3.5.2.	EXEMPLO 2 – PAGAMENTO DE SOMENTE 1/3, QUITANDO PERÍODO.....	100
3.5.3.	EXEMPLO 3 – PAGAMENTO DE FÉRIAS NO MÊS SEGUINTE.....	101
3.6.	MOVIMENTO INTEGRAÇÃO.....	102
3.7.	DEMONSTRATIVO DA INTEGRAÇÃO CONTÁBIL.....	103

CENTROS DE RELACIONAMENTO COM OS CLIENTES

CRC REGIÃO METROPOLITANA	CRC REGIÃO PLANALTO	CRC REGIÃO NOROESTE	CRC REGIÃO SUL	CRC REGIÃO CENTRO
Av. Pernambuco, 1234 Porto Alegre - RS - Cep.: 90240-001 Fone: (51) 2118.2200	R. 15 de Novembro, 855 - S. 31 e 32 Passo Fundo - RS - Cep.: 99010-090 Fone: (54) 2103.2277	R. Comandai, 205 Santa Rosa - RS - Cep.: 98900-000 Fone: (55) 3513.2277	R. General Neto, 193 Pelotas - RS - Cep.: 96015-280 Fone: (53) 2128.2277	R. Alberto Pasqualini, 121 - S. 201 Santa Maria - RS - Cep.: 97015-010 Fone: (55) 2103.2277

4. CONFERENCIA GPS / SEFIP.	104
4.1. GERAÇÃO DA SEFIP.....	106
4.2. GERAÇÃO DA SEFIP.....	107
4.3. CONSIDERAÇÕES SOBRE ANALISADOR SEFIP – CEF.	111
5. MANAD – MANUAL NORMATIVO DE ARQUIVOS DIGITAIS.	114
5.1. O QUE É MANAD.	114
5.2. GERAÇÃO DO ARQUIVO MANAD NO GP.	115
5.2.1. PARAMETRIZAÇÃO TIPO DE FOLHA.	115
5.2.2. PARAMETRIZAÇÃO VINCULO EMPRESA.	115
5.2.3. PARAMETRIZAÇÃO ATO NOMEAÇÃO.....	116
5.2.4. PARAMETRIZAÇÃO ARQUIVO.	116
ESTA PARAMETRIZAÇÃO SERVE PARA INFORMAR A FINALIDADE PARA A QUAL ESTA SENDO GERADO O ARQUIVO.....	116
5.2.5. PARAMETRIZAÇÃO VERBAS.....	117
NESTAS TELAS DEVEM SER PARAMETRIZADAS AS VERBAS QUE VÃO COMPOR O ARQUIVO MANAD. ESTÃO DIVIDIDAS EM QUATRO PARTES.....	117
5.2.6. TABELAS – CONTABILISTA.....	118
5.2.7. TABELAS – RESPONSÁVEL.....	118
5.2.8. GERAR O ARQUIVO MANAD.....	119
6. FOLHA COMPLEMENTAR – CALCULO RETROATIVO – INSS.	121
6.1. PREPARAÇÃO DAS VERBAS.....	121
6.2. HABILITAR CALCULO COMPLEMENTAR,	122
6.3. CONFERÊNCIA DOS VALORES DA NOVA TABELA.	122
6.4. CALCULO DA FOLHA COMPLEMENTAR.	123
6.5. OUTROS PROCEDIMENTOS.....	124
7. TRANSFERÊNCIA DE ARQUIVOS.....	125
7.1. MOVIMENTO VARIÁVEL – IMPORTAÇÃO.....	125
7.1.1. CONTROLE DE SEQUÊNCIA.	125
7.1.2. BLOQUEIO POR AFASTAMENTOS E FALTAS.	126
7.1.3. CONTROLE DE VERBAS PARA BLOQUEIO.	126
7.1.4. PARAMETRIZAÇÃO DAS FALTAS E AFASTAMENTOS.....	127
7.1.5. IMPORTAÇÃO MOVIMENTO VARIÁVEL.	128
7.1.6. PASSO A PASSO PARA IMPORTAR NO MOVIMENTO VARIÁVEL.....	130

CENTROS DE RELACIONAMENTO COM OS CLIENTES

CRC REGIÃO METROPOLITANA	CRC REGIÃO PLANALTO	CRC REGIÃO NOROESTE	CRC REGIÃO SUL	CRC REGIÃO CENTRO
Av. Pernambuco, 1234 Porto Alegre - RS - Cep.: 90240-001 Fone: (51) 2118.2200	R. 15 de Novembro, 855 - S. 31 e 32 Passo Fundo - RS - Cep.: 99010-090 Fone: (54) 2103.2277	R. Comandai, 205 Santa Rosa - RS - Cep.: 98900-000 Fone: (55) 3513.2277	R. General Neto, 193 Pelotas - RS - Cep.: 96015-280 Fone: (53) 2128.2277	R. Alberto Pasqualini, 121 - S. 201 Santa Maria - RS - Cep.: 97015-010 Fone: (55) 2103.2277

1. Décimo Terceiro Salário.

1.1. Aspectos Legais.

O 13º Salário é uma gratificação natalina concedida anualmente aos empregados (urbanos, rurais, domésticos, outros).

A lei que regulamenta é a Lei Nº. 4.090, de 13 de Julho de 1962, regulamentada pelo Decreto Nº. 57.155 de 03 de Novembro de 1965 é devida a todos empregados e aos trabalhadores avulsos, independente da remuneração a que fizerem jus no mês de pagamento.

1.1.1. Salário.

A legislação não faz uma definição exata do que seja efetivamente salário, entretanto podemos defini-lo como: “uma contraprestação em retribuição a um trabalho efetivo, ou períodos de interrupção do contrato, cujo descanso na jornada de trabalho será computado, qualquer que seja a forma ou meio de pagamento”.

Pela legislação vigente, o empregador não pode pagar menos que o valor correspondente a um salário mínimo - de acordo com os dias e/ou horas contratadas.

Se o contrato prevê uma jornada inferior a 220 horas mensais, ou inferior a 30 dias de trabalho no mês, o salário pago poderá ser proporcional.

1.1.2. Remuneração.

Integram o salário não só a importância fixa estipulada (salário mínimo ou piso salarial), mas também as comissões, percentagens, adicionais de quinquênios, anuênios, gratificações ajustadas, abonos pagos pela empresa/entidade, adicionais de insalubridade (mais 10%, 20% ou 40% do mínimo), periculosidade (mais 30% do salário contratado), e noturno, horas extras, que formam no conjunto a chamada "remuneração".

É pela remuneração que calcula as férias, o 13º salário, o recolhimento do FGTS, o aviso prévio trabalhado, etc. De acordo com a legislação, Art. 457 - "Compreende-se na remuneração do empregado, para todos os efeitos legais, além do salário devido e pago diretamente pelo empregador, como contraprestação serviço, as gorjetas que receber".

CENTROS DE RELACIONAMENTO COM OS CLIENTES

CRC REGIÃO METROPOLITANA	CRC REGIÃO PLANALTO	CRC REGIÃO NOROESTE	CRC REGIÃO SUL	CRC REGIÃO CENTRO
Av. Pernambuco, 1234 Porto Alegre - RS - Cep.: 90240-001 Fone: (51) 2118.2200	R. 15 de Novembro, 855 - S. 31 e 32 Passo Fundo - RS - Cep.: 99010-090 Fone: (54) 2103.2277	R. Comandai, 205 Santa Rosa - RS - Cep.: 98900-000 Fone: (55) 3513.2277	R. General Neto, 193 Pelotas - RS - Cep.: 96015-280 Fone: (53) 2128.2277	R. Alberto Pasqualini, 121 - S. 201 Santa Maria - RS - Cep.: 97015-010 Fone: (55) 2103.2277

1.1.3. Apuração.

É a apuração da média aritmética das verbas eventuais percebidas durante o ano, nos meses de janeiro até dezembro. O resultado da média será a soma dos valores apurados, dividido pelo número de meses trabalhados pelo empregado.

As verbas eventuais poderão ser: horas extras, comissões, etc.

1.1.4. Proporcionalidade

O 13º salário corresponde a 1/12 avos da remuneração devida por mês de serviço do ano correspondente, considerando-se mês integral a fração igual ou superior a 15 dias trabalhados no mês.

Obs.: Ocorrendo a extinção do contrato de trabalho, salvo nas hipóteses de rescisão com justa causa e culpa recíproca, o empregado receberá o 13º salário proporcionalmente ao tempo de serviço calculado sobre a remuneração do mês da rescisão.

1.1.5. Faltas – Apuração.

Para efeito de pagamento e cálculo do 13º salário, é necessário apurar mês a mês as faltas injustificadas pelo empregado, a fim de verificar se houve pelo menos 15 dias trabalhados no mês. O saldo restante no mês de no mínimo 15 dias, após o desconto das faltas injustificadas, assegura-se ao empregado o recebimento de 1/12 avos de 13º salário por mês.

Obs.: As faltas legais e justificadas não serão computadas para esse efeito.

1.1.6. Quem tem direito ao 13º Salário

Todos os empregados urbanos, rurais e domésticos, que possuírem a fração igual ou superior a 15 dias trabalhados no mês, que corresponderá a 1/12 da remuneração devida em dezembro, ou seja, 1 avo.

CENTROS DE RELACIONAMENTO COM OS CLIENTES

CRC REGIÃO METROPOLITANA

Av. Pernambuco, 1234
Porto Alegre - RS - Cep.: 90240-001
Fone: (51) 2118.2200

CRC REGIÃO PLANALTO

R. 15 de Novembro, 855 - S. 31 e 32
Passo Fundo - RS - Cep.: 99010-090
Fone: (54) 2103.2277

CRC REGIÃO NOROESTE

R. Comandai, 205
Santa Rosa - RS - Cep.: 98900-000
Fone: (55) 3513.2277

CRC REGIÃO SUL

R. General Neto, 193
Pelotas - RS - Cep.: 96015-280
Fone: (53) 2128.2277

CRC REGIÃO CENTRO

R. Alberto Pasqualini, 121 - S. 201
Santa Maria - RS - Cep.: 97015-010
Fone: (55) 2103.2277

1.2. Primeira Parcela.

1.2.1. Prazo de Pagamento do 13º Salário

A 1ª parcela é paga entre os meses de fevereiro e novembro de cada ano, não sendo obrigatório o seu pagamento em janeiro, ou paga por ocasião das Férias no exercício. O documento coletivo de trabalho da respectiva categoria pode firmar prazo diverso do exposto anterior.

Obs.: Para que o funcionário tenha o direito de receber o adiantamento do 13º por ocasião das férias, deverá solicitá-lo ao empregador durante o mês de janeiro do correspondente ano (Lei 4.749/65, art. 2º).

1.2.2. Valor Adiantamento.

A 1ª parcela do 13º salário corresponde à metade do salário mensal do mês anterior para os empregados mensalistas, horistas (aos quais se consideram 220 horas) e diaristas considerados 30 dias.

O calculo será assim: Valor salário / 12 x número de avos / 2.

Exemplo: Funcionário admitido em 20/03.

550,00 / 12 = 45,83 (valor de 1 avo)

45,83 x 9 = 412,47 (Valor dos avos de direito)

412,47 / 2 = 206,23 (Valor do adiantamento).

1.2.3. Faltas Legais e Justificadas

Descrevemos abaixo algumas faltas ao serviço, que não são consideradas para fins de apuração do 13º Salário.

A. Até 2 dias consecutivos, em caso de falecimento do cônjuge, ascendente, descendente.

B. Até 3 dias consecutivos, em virtude de casamento.

C. Por 5 dias, como licença-paternidade.

D. Por 1 dia em cada 12 meses, em caso de doação voluntária de sangue.

E. Até 2 dias consecutivos para fins de alistamento eleitoral. E demais faltas justificadas que trata o art. 473 da CLT.

Observação: Para os Estatutários, deverão ser considerados as regras conforme o Estatuto dos Servidores Públicos e Lei Municipal que regulamenta o direito dos Servidores Públicos.

CENTROS DE RELACIONAMENTO COM OS CLIENTES

CRC REGIÃO METROPOLITANA	CRC REGIÃO PLANALTO	CRC REGIÃO NOROESTE	CRC REGIÃO SUL	CRC REGIÃO CENTRO
Av. Pernambuco, 1234 Porto Alegre - RS - Cep.: 90240-001 Fone: (51) 2118.2200	R. 15 de Novembro, 855 - S. 31 e 32 Passo Fundo - RS - Cep.: 99010-090 Fone: (54) 2103.2277	R. Comandai, 205 Santa Rosa - RS - Cep.: 98900-000 Fone: (55) 3513.2277	R. General Neto, 193 Pelotas - RS - Cep.: 96015-280 Fone: (53) 2128.2277	R. Alberto Pasqualini, 121 - S. 201 Santa Maria - RS - Cep.: 97015-010 Fone: (55) 2103.2277

1.2.4. Afastamentos

Acidente de trabalho: a empresa deverá pagar o 13º Salário integral, isto é, as ausências decorrentes de acidentes de trabalho não reduzem o cálculo do 13º Salário, visto acarretar apenas interrupção do contrato de trabalho - Enunciado TST nº 46.

Obs.: Nesse sentido, cumpre notar que já existem cláusulas estabelecidas em acordos ou convenções coletivas, e até mesmo há variações de conceitos de pagamento estabelecido no Estatuto dos Servidores Municipais de cada Entidade Pública.

Auxílio Doença: o empregado que está ou esteve em gozo desse benefício recebe da empresa o 13º Salário proporcional relativo ao período de efetivo trabalho, considerando os 15 primeiros dias de ausência e o tempo anterior e posterior ao afastamento.

Observação: A Previdência Social assume o período relativo ao afastamento, isto é, do 16º dia até o último dia de afastamento.

Serviço militar: durante a prestação do serviço militar obrigatório, o funcionário não faz jus ao 13º Salário.

1.2.5. Dúvidas mais Frequentes

1. O adiantamento pode ser parcelado? Não. A Lei prevê que seja pago de uma só vez.
2. Aviso Prévio é computado para efeito de 13º Salário? Sim.
3. Quando é recolhida a contribuição ao INSS? Como é preenchida a GPS? O recolhimento é realizado quando do pagamento da 2ª parcela, sobre o valor total do 13º (1ª + 2ª parcelas). O Empregador tem até o dia 20 do mês de Dezembro para efetuar o recolhimento.

1.2.6. Encargos Sociais sobre o Adiantamento 13º Salário

Somente o recolhimento do FGTS é devido sobre o adiantamento do 13º Salário. O FGTS deverá ser recolhido junto com a remuneração da folha de pagamento devida no mês. O prazo para recolhimento deverá ser até o dia 07.

CENTROS DE RELACIONAMENTO COM OS CLIENTES

CRC REGIÃO METROPOLITANA

Av. Pernambuco, 1234
Porto Alegre - RS - Cep.: 90240-001
Fone: (51) 2118.2200

CRC REGIÃO PLANALTO

R. 15 de Novembro, 855 - S. 31 e 32
Passo Fundo - RS - Cep.: 99010-090
Fone: (54) 2103.2277

CRC REGIÃO NOROESTE

R. Comandai, 205
Santa Rosa - RS - Cep.: 98900-000
Fone: (55) 3513.2277

CRC REGIÃO SUL

R. General Neto, 193
Pelotas - RS - Cep.: 96015-280
Fone: (53) 2128.2277

CRC REGIÃO CENTRO

R. Alberto Pasqualini, 121 - S. 201
Santa Maria - RS - Cep.: 97015-010
Fone: (55) 2103.2277

1.3. Segunda Parcela 13º Salário.

1.3.1. Prazo/Pagamento

A segunda parcela do 13º Salário deve ser paga até o dia 20 de dezembro do mês em exercício, deduzindo-se os descontos dos encargos incidentes e o valor referente às parcelas pagas como adiantamento de 13º Salário.

1.3.2. Valor

A 2ª parcela, que totaliza o 13º Salário, corresponde ao salário mensal de dezembro.

1.3.3. Encargos Legais

Sobre a segunda parcela do 13º Salário incidem os seguintes encargos:

INSS Prev.Munic. FGTS IRRF

FGTS: O FGTS incidirá sobre o valor pago, efetivamente, pelo regime de competência, ou seja, o recolhimento referente à segunda parcela deve ocorrer até o dia 7 de janeiro, junto com a folha de pagamento.

Contribuição Previdenciária (INSS): é devido ao desconto da contribuição previdenciária sobre o valor integral do 13º Salário, mediante aplicação, em separado dos demais rendimentos devidos ao funcionário, da tabela de desconto previdenciário. O recolhimento deverá ser feito até o dia 20/12, em Guia separada, denominada competência 13.

Previdência Municipal: é devido o desconto da previdência municipal, de acordo com a legislação específica vigente em cada município.

IRRF: incide o IRRF sobre o valor integral do 13º Salário, separadamente dos demais rendimentos devidos ao funcionário, mediante aplicação da tabela progressiva vigente no mês de dezembro, inclusive desconto total mesmo que seja inferior a R\$ 10,00.

CENTROS DE RELACIONAMENTO COM OS CLIENTES

CRC REGIÃO METROPOLITANA	CRC REGIÃO PLANALTO	CRC REGIÃO NOROESTE	CRC REGIÃO SUL	CRC REGIÃO CENTRO
Av. Pernambuco, 1234 Porto Alegre - RS - Cep.: 90240-001 Fone: (51) 2118.2200	R. 15 de Novembro, 855 - S. 31 e 32 Passo Fundo - RS - Cep.: 99010-090 Fone: (54) 2103.2277	R. Comandai, 205 Santa Rosa - RS - Cep.: 98900-000 Fone: (55) 3513.2277	R. General Neto, 193 Pelotas - RS - Cep.: 96015-280 Fone: (53) 2128.2277	R. Alberto Pasqualini, 121 - S. 201 Santa Maria - RS - Cep.: 97015-010 Fone: (55) 2103.2277

1.4. Décimo Terceiro Salário – No GP.

O cálculo do 13º salário é um dos processos de cálculo que não são controlados pela habilitação de cálculo da folha. Basta que se faça a programação de uma das formas de cálculo de 13º salário de um funcionário ou grupo de funcionários, com data de pagamento igual ou superior ao mês de competência do sistema, e executar o cálculo.

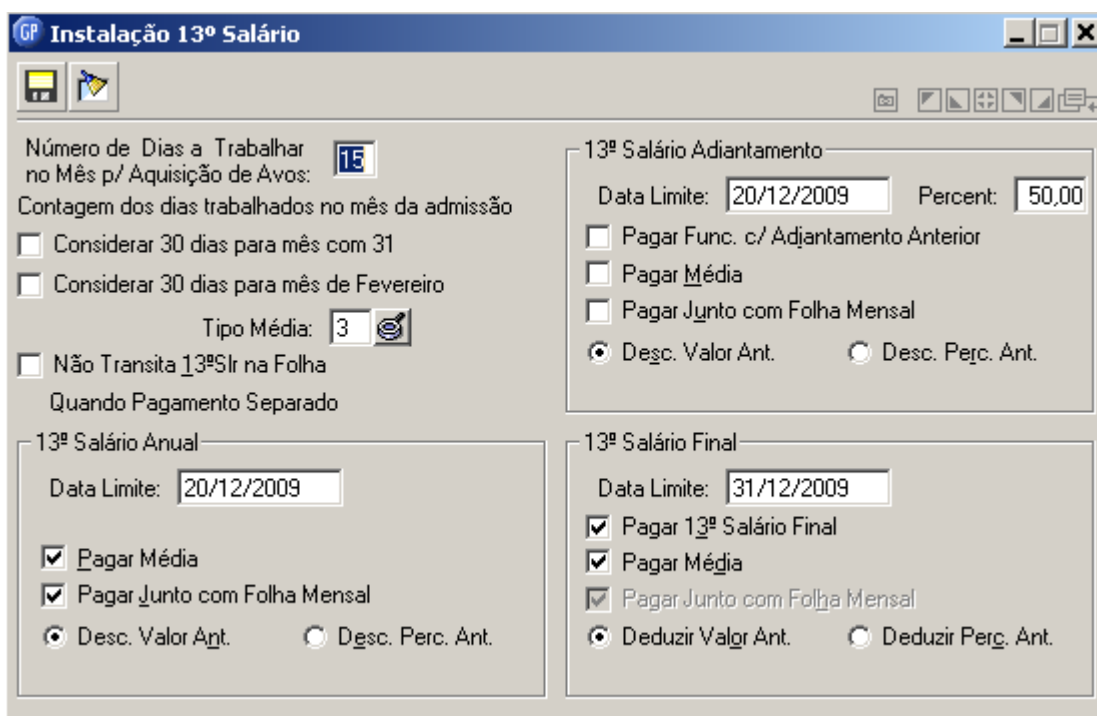
Os tipos de cálculo de 13º salário são:

- Adiantamento 13º salário.
- 13º salário Anual
- 13º salário Final

1.4.1. Instalação 13º salário.

O controle dos cálculos de 13º salário e suas variações, são feitos em conformidade ao que tiver parametrizado na tela de 'Instalação 13º salário'.

'Modulo, Calculo e Pagamento, 13º salário, Parametrização'.




GP Instalação 13º Salário

Número de Dias a Trabalhar no Mês p/ Aquisição de Avos:

Contagem dos dias trabalhados no mês da admissão

☐ Considerar 30 dias para mês com 31

☐ Considerar 30 dias para mês de Fevereiro

Tipo Média: 

☐ Não Transita 13ºSlr na Folha Quando Pagamento Separado

13º Salário Anual

Data Limite:

☒ Pagar Média

☒ Pagar Junto com Folha Mensal

☒ Desc. Valor Ant. ☐ Desc. Perc. Ant.

13º Salário Adiantamento

Data Limite: Percent:

☐ Pagar Func. c/ Adiantamento Anterior

☐ Pagar Média

☐ Pagar Junto com Folha Mensal

☒ Desc. Valor Ant. ☐ Desc. Perc. Ant.

13º Salário Final

Data Limite:

☒ Pagar 13º Salário Final

☒ Pagar Média

☒ Pagar Junto com Folha Mensal

☒ Deduzir Valor Ant. ☐ Deduzir Perc. Ant.

CENTROS DE RELACIONAMENTO COM OS CLIENTES

CRC REGIÃO METROPOLITANA

Av. Pernambuco, 1234
Porto Alegre - RS - Cep.: 90240-001
Fone: (51) 2118.2200

CRC REGIÃO PLANALTO

R. 15 de Novembro, 855 - S. 31 e 32
Passo Fundo - RS - Cep.: 99010-090
Fone: (54) 2103.2277

CRC REGIÃO NOROESTE

R. Comandai, 205
Santa Rosa - RS - Cep.: 98900-000
Fone: (55) 3513.2277

CRC REGIÃO SUL

R. General Neto, 193
Pelotas - RS - Cep.: 96015-280
Fone: (53) 2128.2277

CRC REGIÃO CENTRO

R. Alberto Pasqualini, 121 - S. 201
Santa Maria - RS - Cep.: 97015-010
Fone: (55) 2103.2277

Considerações sobre os campos:

- Número de Dias a Trabalhar no Mês p/ Aquisição de Avos: É o numero mínimo de dias que o funcionário deverá trabalhar para ter direito a aquisição de 1/12 avos.
- Considerar 30 dias para meses de 31. Exemplo se um funcionário for admitido no dia 17 de janeiro ele terá trabalhado 15 dias neste mês, pois conta o dia 31. Caso esta opção esteja marcada a contagem será somente até dia 30, resultando em 14 dias trabalhados e não contando o avo.
- Tipo de Média: Código que identifica o tipo de média, que será considerado no cálculo do 13º salário. O padrão é 3.
- Não Transita 13º Salário na Folha Quando Pagamento Separado: Indica que o cálculo do 13º salário não transitará na folha mensal, quando for pago separado da folha mensal.

13º Salário Adiantamento:

- Data Limite: Informar a data limite que esta previsto o pagamento do adiantamento 13º salário. Ao atingir esta data e não houver este calculo o sistema vai emitir mensagens de crítica.
- Percentual; É o percentual adiantamento de 13º salário que poderá ser concedido no calculo. Pode-se fazer mais de um adiantamento de 13º salário.
- Paga Func. C/ Adiantamento Anterior; Se esse campo não estiver ativado, indica que para os funcionários que já receberam adiantamento do 13º salário não vão receber novamente. Se estiver marcado vão receber sempre que houver calculo.
- Paga Média; Indica que deseja pagar a média dos proventos variáveis, no adiantamento do 13º salário.
- Paga Junto com a Folha Mensal; Se esse campo estiver ativado, indica que o adiantamento de 13º salário será pago junto com a próxima folha mensal que for calculada, após o cálculo do adiantamento de 13º salário.
- Desconta Valor ou Percentual Anterior; Ao calcular o adiantamento de 13º salário vai descontar o valor ou o percentual do adiantamento pago anteriormente.

CENTROS DE RELACIONAMENTO COM OS CLIENTES

CRC REGIÃO METROPOLITANA

Av. Pernambuco, 1234
Porto Alegre - RS - Cep.: 90240-001
Fone: (51) 2118.2200

CRC REGIÃO PLANALTO

R. 15 de Novembro, 855 - S. 31 e 32
Passo Fundo - RS - Cep.: 99010-090
Fone: (54) 2103.2277

CRC REGIÃO NOROESTE

R. Comandai, 205
Santa Rosa - RS - Cep.: 98900-000
Fone: (55) 3513.2277

CRC REGIÃO SUL

R. General Neto, 193
Pelotas - RS - Cep.: 96015-280
Fone: (53) 2128.2277

CRC REGIÃO CENTRO

R. Alberto Pasqualini, 121 - S. 201
Santa Maria - RS - Cep.: 97015-010
Fone: (55) 2103.2277

13º Salário Anual:

- Data Limite; Informar a data que esta previsto o pagamento do 13º salário Anual. Ao atingir esta data e não houver este calculo o sistema vai emitir mensagens de crítica.
- Paga Média; Indica que deseja pagar a média dos proventos variáveis, no 13º salário Anual.
- Paga Junto com a Folha Mensal; Indica que o 13º salário Anual será pago junto à folha mensal. Não é usual.
- Desconta Valor ou Percentual Anterior; Ao calcular o 13º salário anual, vai descontar o somatório dos valores ou o percentual do adiantamento de 13º salário pago anteriormente.

13º Salário Final:

- Data Limite; Informar a data que esta previsto o pagamento do 13º salário Final. Ao atingir esta data e não houver este calculo o sistema vai emitir mensagens de crítica.
- Paga 13º salário Final; Se esse campo estiver ativado, indica que desejam pagar as diferenças do 13º salário, no caso de haver aumentos salariais, após o cálculo do 13º salário Anual.
- Paga Média; Se esse campo estiver ativado, indica que deseja pagar a média dos proventos variáveis, no 13º salário Final.
- Paga Junto com a Folha Mensal; Este campo já vem ativado. Indica que o 13º salário Final será pago junto com a próxima folha mensal que for calculada, após o cálculo do 13º salário Final.
- Desconta Valor ou Percentual Anterior; Ao calcular o 13º salário Final, vai descontar o somatório dos valores ou o percentual do adiantamento de 13º salário pago anteriormente.

CENTROS DE RELACIONAMENTO COM OS CLIENTES

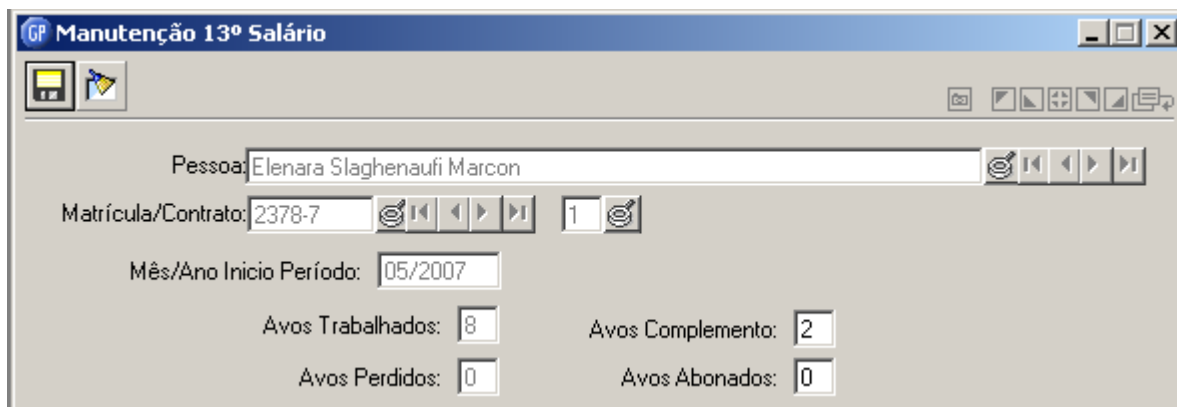
CRC REGIÃO METROPOLITANA	CRC REGIÃO PLANALTO	CRC REGIÃO NOROESTE	CRC REGIÃO SUL	CRC REGIÃO CENTRO
Av. Pernambuco, 1234 Porto Alegre - RS - Cep.: 90240-001 Fone: (51) 2118.2200	R. 15 de Novembro, 855 - S. 31 e 32 Passo Fundo - RS - Cep.: 99010-090 Fone: (54) 2103.2277	R. Comandai, 205 Santa Rosa - RS - Cep.: 98900-000 Fone: (55) 3513.2277	R. General Neto, 193 Pelotas - RS - Cep.: 96015-280 Fone: (53) 2128.2277	R. Alberto Pasqualini, 121 - S. 201 Santa Maria - RS - Cep.: 97015-010 Fone: (55) 2103.2277

1.4.2. Períodos – Controle dos avos.

Os avos trabalhados foram calculados a partir da data de admissão ou início do período, considerando as ausências e afastamentos. Nessa função a quantidade de avos calculados pelo sistema, poderá ser alterada de acordo com a necessidade da empresa. Os funcionários admitidos no ano corrente poderão ter complementado os avos anteriores à admissão.

Os avos perdidos devido a ausências e afastamentos poderão ser abonados de forma integral ou parcial.

‘Modulo, Calculo e Pagamento, 13º salário, Períodos, Manutenção 13º Salário’.



GP Manutenção 13º Salário

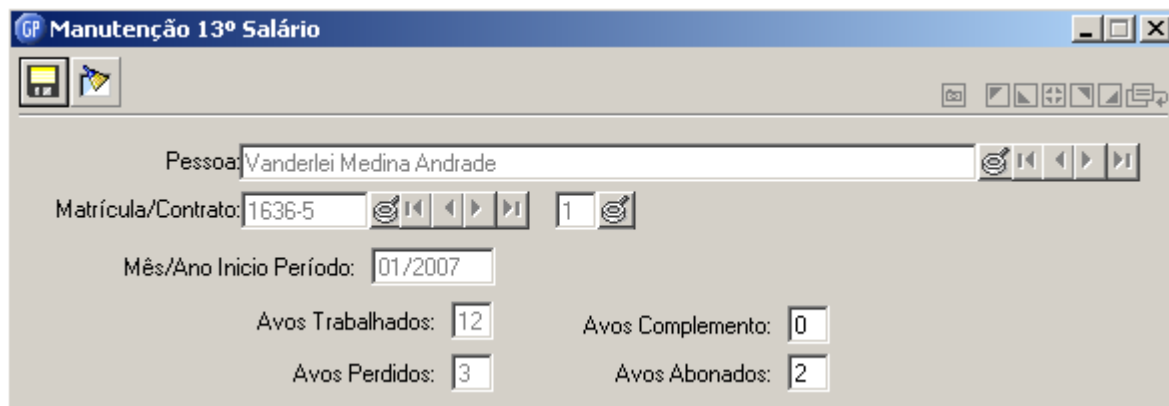
Pessoa: Elenara Slaghenaufi Marcon

Matrícula/Contrato: 2378-7

Mês/Ano Início Período: 05/2007

Avos Trabalhados: 8 Avos Complemento: 2

Avos Perdidos: 0 Avos Abonados: 0



GP Manutenção 13º Salário

Pessoa: Vanderlei Medina Andrade

Matrícula/Contrato: 1636-5

Mês/Ano Início Período: 01/2007

Avos Trabalhados: 12 Avos Complemento: 0

Avos Perdidos: 3 Avos Abonados: 2

CENTROS DE RELACIONAMENTO COM OS CLIENTES

CRC REGIÃO METROPOLITANA

Av. Pernambuco, 1234
Porto Alegre - RS - Cep.: 90240-001
Fone: (51) 2118.2200

CRC REGIÃO PLANALTO

R. 15 de Novembro, 855 - S. 31 e 32
Passo Fundo - RS - Cep.: 99010-090
Fone: (54) 2103.2277

CRC REGIÃO NOROESTE

R. Comandai, 205
Santa Rosa - RS - Cep.: 98900-000
Fone: (55) 3513.2277

CRC REGIÃO SUL

R. General Neto, 193
Pelotas - RS - Cep.: 96015-280
Fone: (53) 2128.2277

CRC REGIÃO CENTRO

R. Alberto Pasqualini, 121 - S. 201
Santa Maria - RS - Cep.: 97015-010
Fone: (55) 2103.2277

Considerações sobre os campos:

- **Mês/Ano Início Período:** Mês e ano que se inicia o período para contagem de avos.
- **Avos Trabalhados:** Número de avos trabalhados efetivamente.
- **Avos Perdidos:** Número de avos perdidos, por falta ou afastamento.
- **Avos Complemento:** Quantidade de avos anteriores a admissão, que poderão ser complementados, quando funcionário admitido durante o ano corrente.
- **Avos Abonados:** Quantidade de avos perdidos, devido a ausências e afastamentos, que poderão ser abonados.

Observações:

Se já houver programação de 13º. Salário e se desejar abonar ou complementar os avos calculados pelo sistema, deve-se excluir a programação do funcionário em questão, fazer a manutenção desejada e voltar a fazer a programação do 13º salário.

This image shows a full page of blank graph paper. The grid consists of small, evenly spaced squares formed by thin black lines. There are no margins, text, or other markings on the page.

CENTROS DE RELACIONAMENTO COM OS CLIENTES

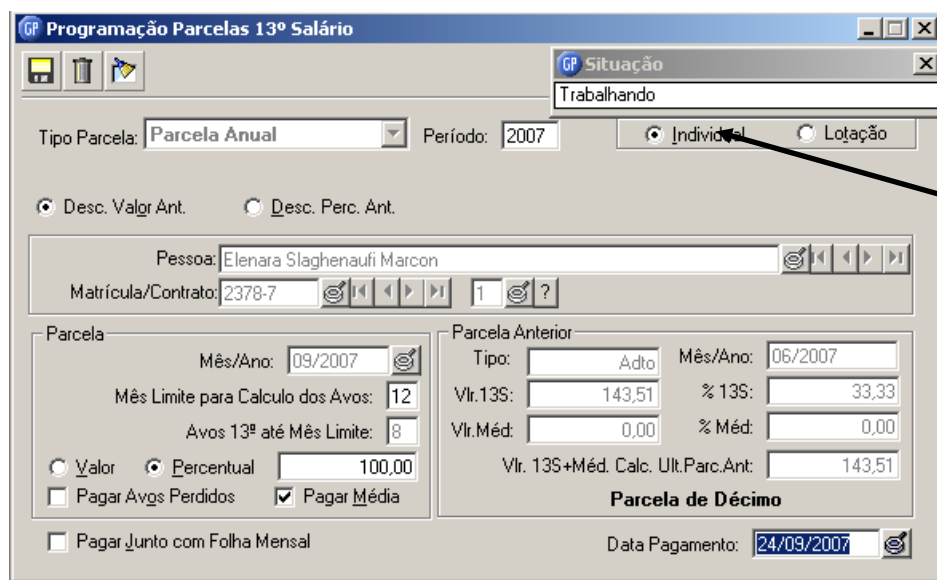
CRC REGIÃO METROPOLITANA	CRC REGIÃO PLANALTO	CRC REGIÃO NOROESTE	CRC REGIÃO SUL	CRC REGIÃO CENTRO
Av. Pernambuco, 1234 Porto Alegre - RS - Cep.: 90240-001 Fone: (51) 2118.2200	R. 15 de Novembro, 855 - S. 31 e 32 Passo Fundo - RS - Cep.: 99010-090 Fone: (51) 2103.2277	R. Comandai, 205 Santa Rosa - RS - Cep.: 98900-000 Fone: (55) 3513.2277	R. General Neto, 193 Pelotas - RS - Cep.: 96015-280 Fone: (53) 2128.2277	R. Alberto Pasqualini, 121 - S. 201 Santa Maria - RS - Cep.: 97015-010 Fone: (55) 2103.2277

1.4.3. Programação.

Para se fazer um cálculo de 13º salário, o primeiro passo é incluir a programação deste cálculo aqui nesta função que permite a inclusão, alteração ou exclusão de todos os tipos de calculo de 13º salário. Esta programação poderá ser das seguintes formas:

Quando a programação for individual será mostrado na tela o saldo em valor, saldo em percentual e saldo em avos. Quando a programação for de forma coletiva a apuração dos avos será apresentado em um relatório gerado nesta programação.

'Modulo, Calculo e Pagamento, 13º salário, Programação'.



GP Programação Parcelas 13º Salário

GP Situação
Trabalhando

Tipo Parcela: **Parcela Anual** Período: **2007** ☒ Individual ☐ Lotação

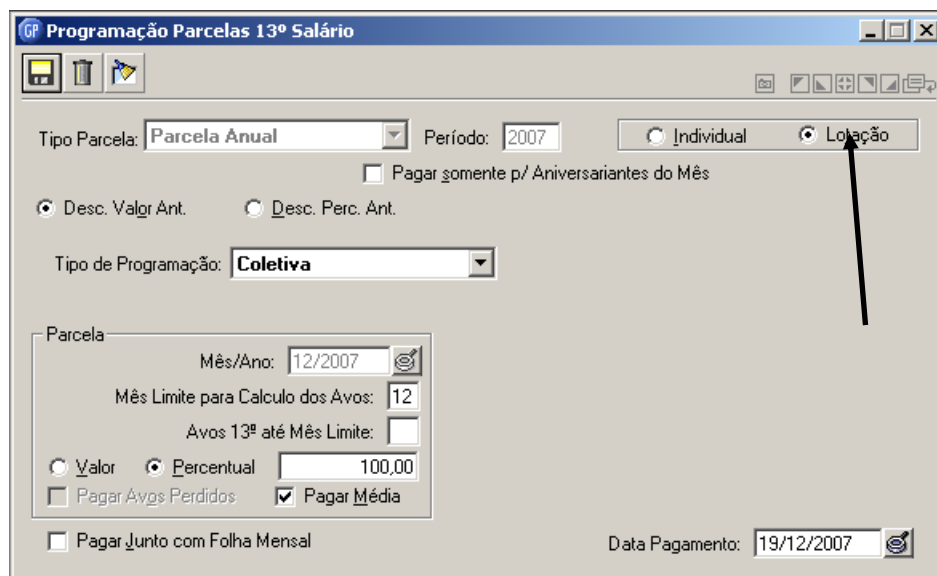
☒ Desc. Valgr Ant. ☐ Desc. Perc. Ant.

Pessoa: **Elenara Slaghenauli Marcon**
Matrícula/Contrato: **2378-7**

Parcela
Mês/Ano: **09/2007**
Mês Limite para Calculo dos Avos: **12**
Avos 13º até Mês Limite: **8**
☐ Valor ☒ Percentual **100,00**
☐ Pagar Avos Perdidos ☒ Pagar Média
☐ Pagar Junto com Folha Mensal

Parcela Anterior
Tipo: **Adto** Mês/Ano: **06/2007**
Vlr.13S: **143,51** % 13S: **33,33**
Vlr.Méd: **0,00** % Méd: **0,00**
Vlr. 13S+Méd. Calc. Ult.Parc.Ant: **143,51**

Parcela de Décimo
Data Pagamento: **24/09/2007**



GP Programação Parcelas 13º Salário

Tipo Parcela: **Parcela Anual** Período: **2007** ☐ Individual ☒ Lotação

☐ Pagar somente p/ Aniversariantes do Mês

☒ Desc. Valgr Ant. ☐ Desc. Perc. Ant.

Tipo de Programação: **Coletiva**

Parcela
Mês/Ano: **12/2007**
Mês Limite para Calculo dos Avos: **12**
Avos 13º até Mês Limite:
☐ Valor ☒ Percentual **100,00**
☐ Pagar Avos Perdidos ☒ Pagar Média
☐ Pagar Junto com Folha Mensal

Data Pagamento: **19/12/2007**

CENTROS DE RELACIONAMENTO COM OS CLIENTES

CRC REGIÃO METROPOLITANA

Av. Pernambuco, 1234
Porto Alegre - RS - Cep.: 90240-001
Fone: (51) 2118.2200

CRC REGIÃO PLANALTO

R. 15 de Novembro, 855 - S. 31 e 32
Passo Fundo - RS - Cep.: 99010-090
Fone: (54) 2103.2277

CRC REGIÃO NOROESTE

R. Comandai, 205
Santa Rosa - RS - Cep.: 98900-000
Fone: (55) 3513.2277

CRC REGIÃO SUL

R. General Neto, 193
Pelotas - RS - Cep.: 96015-280
Fone: (53) 2128.2277

CRC REGIÃO CENTRO

R. Alberto Pasqualini, 121 - S. 201
Santa Maria - RS - Cep.: 97015-010
Fone: (55) 2103.2277

Considerações sobre os campos:

- Tipo Parcela: Obrigatório selecionar uma opções disponíveis.
- **13º Salário Adiantamento;** Para programar adiantado de 13º salário durante o ano, podendo ser feito mais de um desde que a soma dos percentuais não ultrapasse ao "Percentual Limite".
- **13º Salário Anua;** Para programar o 13º salário Anual, normalmente pago dia 20/12. Será o cálculo definitivo do 13º salário caso não exista alteração de salário ou outro fato relevante ao 13º salário.
- **13º salário Final;** Identifica o 13º salário final, ou seja, após a apuração do 13º salário Anual, deduzindo os valores pagos a título de 13º salário Anual, calculado um ou vários funcionários que tiveram alterações relevantes ao 13º salário.
- Individual ou Lotação; Se a opção for individual, vai permanecer a opção de se informar a matrícula e fazer a programação para um único funcionário.
Se a opção for coletiva, vai abrir a tela 'Seleção' para determinado grupo de funcionários ou geral para todos os funcionários.
- Pagar somente para Aniversariantes do Mês: selecionando essa opção o 13º. Salário será programado para os aniversariantes no mês.
- Tipo Programação: selecione um dos tipos disponíveis,
- **Ambas:** esse tipo de programação só deve ser usado quando deseja excluir todas as programações efetuadas.
- **Individual:** indica que a programação que está sendo feita é individual.
- **Coletiva:** indica que a programação que está sendo feita é coletiva para os funcionários selecionados.
- Desconta Valor Anterior ou Desconta Percentual Anterior; Paga o 13º Salário Anual, descontando a somatória dos valores de adiantamentos concedidos ou o percentual pago nos adiantamentos concedidos.
- Parcela, Mês / Ano; Data que deseja programar o 13º salário.
- Mês limite para cálculo de avos; Mês que deverá ser considerado para cálculo da quantidade de avos, no cálculo do 13º salário.
- Avos 13ºaté Mês limite; Quantidade de avos, que será considerado no Cálculo, calculado pelo sistema.
- Pagamento de Valor ou Percentual; selecione uma opção.
- **Valor;** Identifica que o adiantamento do 13º salário, será pago com um valor específico, informado nesta tela.Essa opção só estará disponível quando a programação for "Individual".
- **Percentual;** Identifica que o adiantamento do 13º salário, será pago através de um percentual, que deverá ser informado.

CENTROS DE RELACIONAMENTO COM OS CLIENTES

CRC REGIÃO METROPOLITANA	CRC REGIÃO PLANALTO	CRC REGIÃO NOROESTE	CRC REGIÃO SUL	CRC REGIÃO CENTRO
Av. Pernambuco, 1234 Porto Alegre - RS - Cep.: 90240-001 Fone: (51) 2118.2200	R. 15 de Novembro, 855 - S. 31 e 32 Passo Fundo - RS - Cep.: 99010-090 Fone: (54) 2103.2277	R. Comandai, 205 Santa Rosa - RS - Cep.: 98900-000 Fone: (55) 3513.2277	R. General Neto, 193 Pelotas - RS - Cep.: 96015-280 Fone: (53) 2128.2277	R. Alberto Pasqualini, 121 - S. 201 Santa Maria - RS - Cep.: 97015-010 Fone: (55) 2103.2277

- Paga Avos Perdidos; Se esse campo estiver ativado, indica vai abonar os avos perdidos referentes aos afastamentos e faltas, ou seja, na programação do 13º salário.
- **ATENÇÃO:** Uma vez marcado para pagar os avos perdidos, esta informação fica no cadastro do funcionário como avos abonados. Para restaurar deve-se fazer manualmente na tela manutenção ou pelo programa específico GPES0006.
- Paga Média; Vem marcado conforme parametrização padrão do 13º salário, porem pode ser alterado nesta tela.
- Pagar junto com a folha Mensal; Vem marcado conforme parametrização padrão do 13º salário, porem pode ser alterado nesta tela.
- Parcela Anterior; Nesta função vem informado os dados do adiantamento do 13º salário se tiver sido feito pelo sistema, com informações de Data pagamento, valores de 13º salário e de Média.
- Data de Pagamento: Data que identifica o dia do pagamento do tipo de 13º salário que está programado.

O sistema fará a apuração dos avos, considerando ou não as ausências e afastamentos, de acordo com a instalação dos mesmos e a manutenção dos períodos conforme apresentado no item anterior.

Na programação individual o sistema mostra esta apuração dos avos de 13º salário nesta tela.

Na programação coletiva, é emitido um relatório com o resultado desta apuração para todos funcionários selecionados.

[illegible]

CENTROS DE RELACIONAMENTO COM OS CLIENTES

CRC REGIÃO METROPOLITANA	CRC REGIÃO PLANALTO	CRC REGIÃO NOROESTE	CRC REGIÃO SUL	CRC REGIÃO CENTRO
Av. Pernambuco, 1234 Porto Alegre - RS - Cep.: 90240-011 Fone: (51) 218.2200	R. 15 de Novembro, 855 - S. 31 e 32 Passo Fundo - RS - Cep.: 99010-090 Fone: (54) 2103.2277	R. Comandai, 205 Santa Rosa - RS - Cep.: 98900-000 Fone: (55) 3513.2277	R. General Neto, 193 Pelotas - RS - Cep.: 96015-280 Fone: (53) 2128.2277	R. Alberto Pasqualini, 121 - S. 201 Santa Maria - RS - Cep.: 97015-010 Fone: (55) 2103.2277

Relatório emitido ao se fazer a programação de 13º Salário coletivo.

Prefeitura Municipal Demonstração						Pag.
Críticas na Progr. 13º Salário						Data Ref. 06/200
Matr/Contr	Nome	Cargo	Data Admis	Saldo Avos	Avos	Avos ganho
005-Secretaria da Agricultura						
005.001-Secretario Agr						
005.001.001-Secretario						
83836/1	Alvaro Antonio Pasetto	Sec. Agricultura	02/02/2009	5		11
005-Secretaria da Agricultura						
005.002-Demais Servidores Agr						
005.002.001-Demais Servidores Agricultura						
20923/1	Gilmar Scapin	Operario	01/03/1991	6		12
21342/1	Marcos Cesar Casali	Escriturario	14/07/1992	6		12
22217/1	Luiz Carlos Pasetto	Tecnico Agricola	02/09/1996	6		12
25542/1	Francisco Beethoven W d	Engenheiro Agronom	21/06/2004	6		12
25690/1	Onelvio Panisson	Fiscal Ambiental	01/07/2004	6		12
82759/1	Leandro Maschio	Motorista Carro	07/05/2007	6		12
83313/1	Andreia Visentin Carra	Engenheiro Agronom	11/04/2008	6		12
84018/1	Gilson Prigol	Motorista Carro	22/04/2009	5		11
84050/1	Onelia Renosto	Ass. Sec. Educacao	12/05/2009	2		8
005-Secretaria da Agricultura						
005.003-Cargos Em Comissao Agr						
005.003.001-Cargos Em Comissao						
83500/1	Joselene Consalter Berg	Coordenador de Div	04/09/2008	6		12

VER:

- 1) Saldo de Avos; é quanto tem direito na data do processamento
- 2) No Registro de Contrato, pode-se alteração data inicio período para Avos 13 salário.
- 3) Manutenção de Avos. Abono e Complemento.

As alterações por complemento devem ser feitas no registro de contrato e não mais na Manutenção de 13º salário.

OBS: Reprogramar se houver alterações de avos.

CENTROS DE RELACIONAMENTO COM OS CLIENTES

CRC REGIÃO METROPOLITANA	CRC REGIÃO PLANALTO	CRC REGIÃO NOROESTE	CRC REGIÃO SUL	CRC REGIÃO CENTRO
Av. Pernambuco, 1234 Porto Alegre - RS - Cep.: 90240-001 Fone: (51) 2118.2200	R. 15 de Novembro, 855 - S. 31 e 32 Passo Fundo - RS - Cep.: 99010-090 Fone: (54) 2103.2277	R. Comandai, 205 Santa Rosa - RS - Cep.: 98900-000 Fone: (55) 3513.2277	R. General Neto, 193 Pelotas - RS - Cep.: 96015-280 Fone: (53) 2128.2277	R. Alberto Pasqualini, 121 - S. 201 Santa Maria - RS - Cep.: 97015-010 Fone: (55) 2103.2277

1.4.4. Cálculo.

Efetua o cálculo do 13º salário conforme o tipo de cálculo.

O sistema tem disponível os seguintes cálculos de 13º salário; Adiantamento, Anual e Final.

Para que seja efetuado um cálculo de 13º é necessário que seja feita uma programação deste cálculo previamente.

'Modulo, Calculo e Pagamento, 13º salário, Cálculo, 13º Salário'.

GP Cálculo 13º Salário

Seleção competência

Tipo de Cálculo: 13º Sal. Anual

Tipo 13º Salário

Data De: 01/09/2007

Data Até: 30/09/2007

1.4.5. Ficha Financeira.

Mostra em vídeo todos os dados referentes a folha de pagamento dos funcionários.

Essa consulta pode ser do mês de referência da folha de pagamento ou dos meses anteriores, quando poderá ser feita a manutenção da ficha ou inclusão de verbas. A ficha financeira estará dividida por tipo de cálculo, onde as verbas e seus respectivos valores poderão ser visualizados de acordo com o tipo de cálculo e sequência. O tipo de cálculo adiantamento será demonstrado conforme o número de vezes que foi concedido, através da sequência.

'Modulo, Calculo e Pagamento, 13º salário, Cálculo, Ficha financeira'.

[illegible]

1.4.6. Verbas calculadas no 13º salário.

As seguintes verbas usadas nos cálculos de 13º salário:

Verba	Tipo	Descrição	Processo
3132	F	Base Cálculo 13º Salário	Definido pelo usuário na incidência de calculo
3122	F	Base IRRF 13º Salário	Definido pelo usuário na incidência de calculo
3124	F	Base INSS 13º Salário	Definido pelo usuário na incidência de calculo
3181	F	Base FGTS 13º Salário	Definido pelo usuário na incidência de calculo
3126	F	Base FAPS 13º Salário	Definido pelo usuário na incidência de calculo
544	P	Parcela Adiantamento 13º salário	Percentual da base de calculo 3132
545	P	Parcela Adiantamento Média 13º salário.	Calculado conforma Instalação Médias
546	D	Parcela Anterior 13º salário.	Valor Pago como Adiantamento de 13 salário.
547	D	Parcela Anterior Média 13º Salário	Valor Pago como Adiantamento de Média de 13 salário.
548	P	Parcela Anual 13º Salário	Base de calculo multiplicado pelo valor dos avos
549	P	Parcela Anual Média 13º Salário	Calculado conforma Instalação Médias
550	P	Parcela Final 13º Salário	Base de calculo multiplicado pelo valor dos avos
551	P	Parcela Final Média 13º Salário	Calculado conforma Instalação Médias
526	D	INSS 13º Salário	Calculado conforme tabela INSS
529	D	IRRF 13º Salário	Calculado conforme tabela IRRF
552	D	FAPS 13º Salário	Calculado conforme regras FAPS
1400	F	Salário Maternidade 13º Salário	Valor proporcional ao afastamento Maternidade para abater na GPS
1118	F	FGTS 13º Salário	Valor dos 8% do FGTS da base 3181

A seguir considerações sobre o calculo de cada uma destas verbas.

CENTROS DE RELACIONAMENTO COM OS CLIENTES

CRC REGIÃO METROPOLITANA

Av. Pernambuco, 1234
Porto Alegre - RS - Cep.: 90240-001
Fone: (51) 2118.2200

CRC REGIÃO PLANALTO

R. 15 de Novembro, 855 - S. 31 e 32
Passo Fundo - RS - Cep.: 99010-090
Fone: (54) 2103.2277

CRC REGIÃO NOROESTE

R. Comandai, 205
Santa Rosa - RS - Cep.: 98900-000
Fone: (55) 3513.2277

CRC REGIÃO SUL

R. General Neto, 193
Pelotas - RS - Cep.: 96015-280
Fone: (53) 2128.2277

CRC REGIÃO CENTRO

R. Alberto Pasqualini, 121 - S. 201
Santa Maria - RS - Cep.: 97015-010
Fone: (55) 2103.2277

1.4.7. Base de calculo e/ou Médias 13º salário.

Deve-se examinar todas as verbas utilizadas na folha de pagamento para identificar quais delas serão usadas para calculo e pagamento do 13º.salário.

Segue abaixo um exemplo de verbas de uma folha de pagamento e como serão utilizadas no calculo 13 salário.

Verbas que formam base de calculo	Verbas que não entram para base nem média
001 Salário 012 Vencimentos 013 Proventos 014 Pensao 017 Subsidio 023 Avancos p/ Tempo de Se 024 Horario Integral 027 Funcao Gratif. Incorp. 028 Cargo em Comissao 029 Desdobramento Horar. 034 Incorporacao 038 Anuenio 039 Incorpora Insalubridad 043 Dif. p/ Sal. Minimo Na 106 Remuneracao Cons.Tutel 108 Classe Especial	006 Auxilio Doenca 041 Diarias 068 Diarias c/ Pernoite 069 Diarias s/ Pernoite 500 Abono Familia 501 Salário Família 515 Ferias 516 Ferias 1/3 502 Ferias Ab.Pecuniario 537 Ferias Média 568 Parcela Prop. (13oSlr) 505 Adiantamento Salario 030 Diferenca de Salario 058 Indenizacao Passagem
Verbas que formam base e/ou média (uma anula a outra)	Verbas que compões a Média
021 Adic. Insalubridade 025 Gratif. Adicional 026 Funcao Gratificada 033 Ajuda Quebra de Caixa 065 FD - 2 076 FD - 3 078 FVD - 2 079 FVD - 3 101 Dificil Acesso 102 Dificil Provimento	015 Horas Extras 50% 016 Horas Extras 100% 506 Adicional Noturno

CENTROS DE RELACIONAMENTO COM OS CLIENTES

CRC REGIÃO METROPOLITANA

Av. Pernambuco, 1234
 Porto Alegre - RS - Cep.: 90240-001
 Fone: (51) 2118.2200

CRC REGIÃO PLANALTO

R. 15 de Novembro, 855 - S. 31 e 32
 Passo Fundo - RS - Cep.: 99010-090
 Fone: (54) 2103.2277

CRC REGIÃO NOROESTE

R. Comandai, 205
 Santa Rosa - RS - Cep.: 98900-000
 Fone: (55) 3513.2277

CRC REGIÃO SUL

R. General Neto, 193
 Pelotas - RS - Cep.: 96015-280
 Fone: (53) 2128.2277

CRC REGIÃO CENTRO

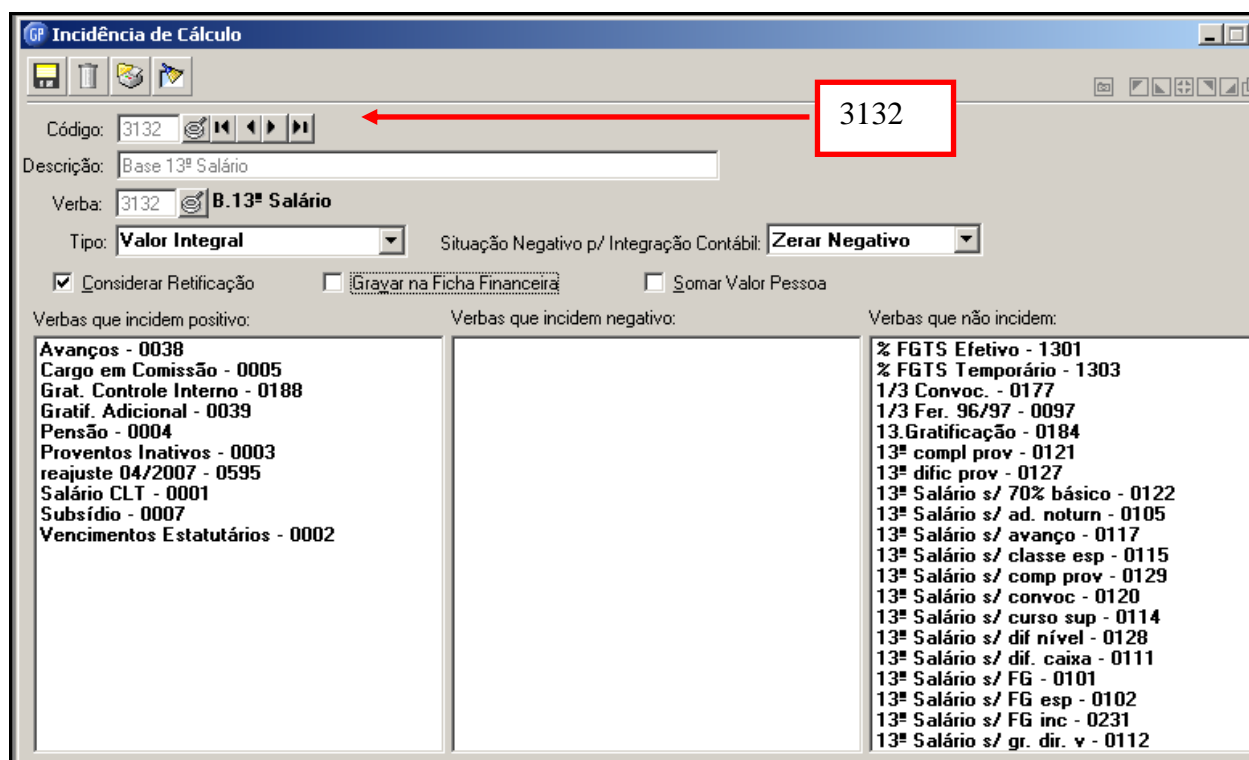
R. Alberto Pasqualini, 121 - S. 201
 Santa Maria - RS - Cep.: 97015-010
 Fone: (55) 2103.2277

1.4.8. Base de calculo 13º salário.

Base de Cálculo das 13º salário; Verba 3132, onde se identificam as verbas que serão usadas como 'Base de Calculo' de 13º salário.

Normalmente é composto pelas partes fixas do salário, tais como: Vencimentos, Complementações de salário, Adicionais Tempo de Serviço.

'Módulo, Parametrização, Verbas e Formulas, Incidência de Calculo'.



CENTROS DE RELACIONAMENTO COM OS CLIENTES

CRC REGIÃO METROPOLITANA

Av. Pernambuco, 1234
Porto Alegre - RS - Cep.: 90240-001
Fone: (51) 2118.2200

CRC REGIÃO PLANALTO

R. 15 de Novembro, 855 - S. 31 e 32
Passo Fundo - RS - Cep.: 99010-090
Fone: (54) 2103.2277

CRC REGIÃO NOROESTE

R. Comandai, 205
Santa Rosa - RS - Cep.: 98900-000
Fone: (55) 3513.2277

CRC REGIÃO SUL

R. General Neto, 193
Pelotas - RS - Cep.: 96015-280
Fone: (53) 2128.2277

CRC REGIÃO CENTRO

R. Alberto Pasqualini, 121 - S. 201
Santa Maria - RS - Cep.: 97015-010
Fone: (55) 2103.2277

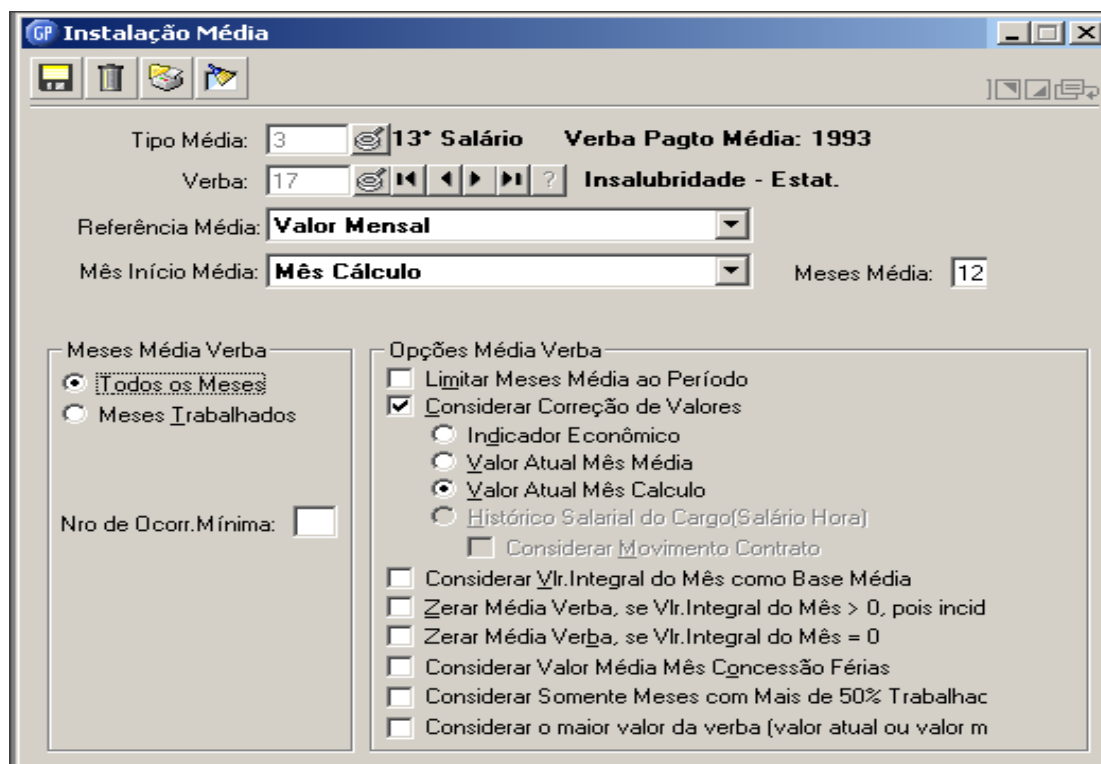
1.4.9. Médias no 13º salário.

1.4.9.1. Parametrização de Médias.

Médias de 13º salário. Normalmente os valores variáveis pagos durante o ano, são incluídos para pagamento como médias, por exemplo: Horas Extras, Adicional Noturno, Difícil Acesso, e outras.

Na tela de instalação das Médias é permitido que sejam informadas as verbas que devem participar deste cálculo e definir uma forma específica para cada verba.

‘Módulo, Parametrização, Verbas e Fórmulas, Verbas Média’.



Considerações sobre os campos de Verbas Médias.

Tipo Média: Os Tipos de Medis disponíveis para uso no GP são:

- 1 – Férias período aberto
- 2 – Férias período fechado
- 3 – 13º salário
- 4 – Aviso Prévio
- 5 – Salário Maternidade
- 6 – Licença Prêmio.

CENTROS DE RELACIONAMENTO COM OS CLIENTES

CRC REGIÃO METROPOLITANA

Av. Pernambuco, 1234
Porto Alegre - RS - Cep.: 90240-001
Fone: (51) 2118.2200

CRC REGIÃO PLANALTO

R. 15 de Novembro, 855 - S. 31 e 32
Passo Fundo - RS - Cep.: 99010-090
Fone: (54) 2103.2277

CRC REGIÃO NOROESTE

R. Comandai, 205
Santa Rosa - RS - Cep.: 98900-000
Fone: (55) 3513.2277

CRC REGIÃO SUL

R. General Neto, 193
Pelotas - RS - Cep.: 96015-280
Fone: (53) 2128.2277

CRC REGIÃO CENTRO

R. Alberto Pasqualini, 121 - S. 201
Santa Maria - RS - Cep.: 97015-010
Fone: (55) 2103.2277

Verba: Código que identifica a verba que fará base para a média variável.

Referência Média: Selecione a referência da base de cálculo que será considerada para o cálculo da média.

- Valor Integral: Será considerado o valor integral da verba que será base para média.
- Valor Mensal: Será considerado o valor mensal da verba que será base para média.
- Hora Integral Cfe Sal. Hora: Será considerada quantidade de horas do tipo integral que será base para média.
- Horas Mensais conforme salário hora; será considerada a quantidade o de horas mensais da verba para calculo de média.
- Código do Indicador econômico para Média; Neste caso abre uma janela para informar o indicador econômico que será considerado para calculo de média.
- Histórico Salarial do Cargo. Essa opção será utilizada quando a verba de vínculo estiver cadastrada como média, neste caso o sistema irá considerar o histórico salarial do cargo, ou seja, o valor salarial que estiver na época do período de apuração da média.

Mês Início Média: Selecione o início do período que será considerado para o cálculo da média.

- Mês Cálculo: Será considerado para o número de meses de média, inclusive o mês de referência do cálculo.
- Mês Último Cálculo Fechado: Será considerado o número de meses para média, anteriores a referência do cálculo. Ex.: Cálculo de Férias para o mês: 10/2006
- Mês Início Afastamento Maternidade. Será considerado o número de meses para média, anteriores ao início do afastamento.
- Mês Fim Período Férias. Será considerado o número de meses para média, anteriores a data final do período aquisitivo.

Ex.: Período Aquisitivo: 25/12/2005 a 24/12/2006

Nro. Meses para Média: 12

Serão contados os 12 meses anteriores a 12/2006.

CENTROS DE RELACIONAMENTO COM OS CLIENTES

CRC REGIÃO METROPOLITANA

Av. Pernambuco, 1234
Porto Alegre - RS - Cep.: 90240-001
Fone: (51) 2118.2200

CRC REGIÃO PLANALTO

R. 15 de Novembro, 855 - S. 31 e 32
Passo Fundo - RS - Cep.: 99010-090
Fone: (54) 2103.2277

CRC REGIÃO NOROESTE

R. Comandai, 205
Santa Rosa - RS - Cep.: 98900-000
Fone: (55) 3513.2277

CRC REGIÃO SUL

R. General Neto, 193
Pelotas - RS - Cep.: 96015-280
Fone: (53) 2128.2277

CRC REGIÃO CENTRO

R. Alberto Pasqualini, 121 - S. 201
Santa Maria - RS - Cep.: 97015-010
Fone: (55) 2103.2277

Meses Média: Número de meses que deverá ser considerado para a média. Usar 12.

- Esta informação corresponde a quantidade de meses que serão considerados para cálculo de médias. Poderá ser alterado se marcar a opção 'Limitar Meses Médios ao Período'.

Meses Média Verba: Selecione os meses que o sistema usará para efetuar o cálculo da média.

- Todos os Meses. Será considerado todo o mês informado no campo Meses Férias para o cálculo da Média.
- Meses Trabalhados. Será considerado somente o mês em que ocorrer lançamento de valor para o cálculo da média. Esta opção é válida para média 13º salário.

Opções Média Verba:

- Limitar Meses Médios ao Período

Se esse campo estiver ativado serão considerados somente os meses do período corrente, para a apuração da média. (ano corrente). Usado para média 13º salário.

Ex: Décimo terceiro, calculado a pago em novembro.

Nro. Meses Média: 12

. Se esta opção estiver marcada considera de janeiro a novembro.

. Se esta opção não estiver marcada, considera de dez/ano anterior a/nov/ano atual.

Considerar Correção de Valores das Médias.

Se esse campo estiver ativado, uma das opções abaixo deve ser selecionada.

- **Indicador Econômico:** a correção será feita pelo Indicador Econômico, que deverá ser indicado no Registro de Filial. Essa correção consiste em aplicar o valor do indicador econômico sobre o valor da verba recebida mês a mês.
- **Valor atual Mês media:** será considerado o último valor pago da verba no período de meses considerado para cálculo da média.
- **Valor atual Mês Calculo:** será considerado o valor calculado no mês atual do calculo. Mesmo não havendo mais pagamento da verba para este funcionário será calculado se houve pagamento da mesma em pelo menos um mês dentro do período considerado para cálculo de média.
- **Histórico salarial do Cargo;** para correção de verbas com referência em Média em Horas. Vai buscar o salário hora atual do cargo. Usado quando há troca de cargo no período.

CENTROS DE RELACIONAMENTO COM OS CLIENTES

CRC REGIÃO METROPOLITANA	CRC REGIÃO PLANALTO	CRC REGIÃO NOROESTE	CRC REGIÃO SUL	CRC REGIÃO CENTRO
Av. Pernambuco, 1234 Porto Alegre - RS - Cep.: 90240-001 Fone: (51) 2118.2200	R. 15 de Novembro, 855 - S. 31 e 32 Passo Fundo - RS - Cep.: 99010-090 Fone: (54) 2103.2277	R. Comandai, 205 Santa Rosa - RS - Cep.: 98900-000 Fone: (55) 3513.2277	R. General Neto, 193 Pelotas - RS - Cep.: 96015-280 Fone: (53) 2128.2277	R. Alberto Pasqualini, 121 - S. 201 Santa Maria - RS - Cep.: 97015-010 Fone: (55) 2103.2277

Outras considerações sobre valores de Médias.

- **Considerar Valor Integral do Mês como Média:** Se esse campo estiver ativado será considerado o valor da verba calculada no mês como valor da média. Se não houver mais pagamento desta verba ao funcionário, mesmo tendo ocorrido nos meses de apuração da média, o valor será zerado.

- **Zerar Média se Valor Integral do Mês > 0>:** Se esse campo estiver ativado, o sistema não há cálculo de média para esta verba se a mesmo também estiver informada na incidência 'Base Férias' – incidência 3019.

Exemplo: Quando o funcionário deixa de receber uma determinada verba atualmente, e esta verba tiver sido marcada como média e para base, será calculada a média.

Se o funcionário continuar a receber esta verba atualmente,, não será calculado a média, pois a verba esta sendo paga na base.

- **Zerar Média Verba, se Vlr.Integral do Mês = 0:** Se esse campo estiver ativado, não será paga a média para o funcionário que deixar de receber a verba no mês. Se esse campo não estiver ativado, será feita a média da verba indicada até último mês recebido.

Exemplo: O funcionário deixa de receber uma determinada verba atualmente, não será pago também média. Esta verba não deverá ser integrante da base de calculo (incidência 3019).

- **Considerar Valor Média Mês Concessão Férias:** Para considerar o valor integral da verba no mês de calculo da média, para somar na Base da Média quando no mês que o empregado estiver de férias e pela proporcionalidade da verba quando não tiver valor a receber.
- **Considerar somente meses com mais de 50% trabalhado:** Esta opção vai considerar para o cálculo da média a verba somente os meses em que o valor mensal da verba for maior que 50% do valor integral da verba.
- **Considerar o maior Valor da verba (Valor atual ou valor média):** Esta opção vai comparar o valor calculado na média com o valor atual da verba, a maior valor será o considerado como média.

CENTROS DE RELACIONAMENTO COM OS CLIENTES

CRC REGIÃO METROPOLITANA	CRC REGIÃO PLANALTO	CRC REGIÃO NOROESTE	CRC REGIÃO SUL	CRC REGIÃO CENTRO
Av. Pernambuco, 1234 Porto Alegre - RS - Cep.: 90240-001 Fone: (51) 2118.2200	R. 15 de Novembro, 855 - S. 31 e 32 Passo Fundo - RS - Cep.: 99010-090 Fone: (54) 2103.2277	R. Comandai, 205 Santa Rosa - RS - Cep.: 98900-000 Fone: (55) 3513.2277	R. General Neto, 193 Pelotas - RS - Cep.: 96015-280 Fone: (53) 2128.2277	R. Alberto Pasqualini, 121 - S. 201 Santa Maria - RS - Cep.: 97015-010 Fone: (55) 2103.2277

1.4.9.2. Manutenção de Médias.

Após ser feito o cálculo de Férias ou 13º salário onde há cálculo de médias conforme as regras onde o resultado vai aparecer acumulado na 'Parcela Anual Média' ou 'Férias Média'. Eventualmente pode-se querer fazer a manutenção deste valor apenas de uma das parcelas da média por motivos de incidências para encargos por exemplo.

No exemplo abaixo temos um valor onde o cálculo da média de férias resultou num determinado valor. Em seguida há a manutenção de uma das parcelas da verba e após recalcular a férias há a alteração no valor total da média.

- Verificar também a emissão do relatório 'Extrato de Média'.

'Módulo, Cálculo e Pagamento, Férias, Cálculo, ficha financeira'.

GP Ficha Financeira

Pessoa: Ivaldino Bortolini

Matrícula/Contrato: 657-2

Data: 08/2010

Tipo Cálculo: Férias

Sq.: 9

Formadoras: Nenhuma

Informações do Empregado

Verba	Descrição	Cat	Ret.	Complem.	Base Cálculo	Vlr Integral	Vlr Mensal	Qt Integra
102	Mensalidade Sindical	D		1,00	1596,61	15,96	15,96	200,0
515	Férias	P		30 Dias		1102,95	1102,95	30,0
516	Férias 1/3	P		33,33 %		367,65	367,65	33,3
537	Férias Média	P		30 Dias		94,51	94,51	30,0
538	Férias Média 1/3	P		33,33 %		31,50	31,50	30,0
555	Retenção INSS(Férias)	D		9,00	1596,61	143,69	143,69	200,0

Prov.: 1.596,61 Vant.: 0,00 Desc.: 159,65 Líq.: 1.436,96 Data Pgto.: 20/08/2010

CENTROS DE RELACIONAMENTO COM OS CLIENTES

CRC REGIÃO METROPOLITANA

Av. Pernambuco, 1234
Porto Alegre - RS - Cep.: 90240-001
Fone: (51) 2118.2200

CRC REGIÃO PLANALTO

R. 15 de Novembro, 855 - S. 31 e 32
Passo Fundo - RS - Cep.: 99010-090
Fone: (54) 2103.2277

CRC REGIÃO NOROESTE

R. Comandai, 205
Santa Rosa - RS - Cep.: 98900-000
Fone: (55) 3513.2277

CRC REGIÃO SUL

R. General Neto, 193
Pelotas - RS - Cep.: 96015-280
Fone: (53) 2128.2277

CRC REGIÃO CENTRO

R. Alberto Pasqualini, 121 - S. 201
Santa Maria - RS - Cep.: 97015-010
Fone: (55) 2103.2277

O GP permite alteração de médias, através da tela “Manutenção de Médias” onde se aparecem as seguintes opções:

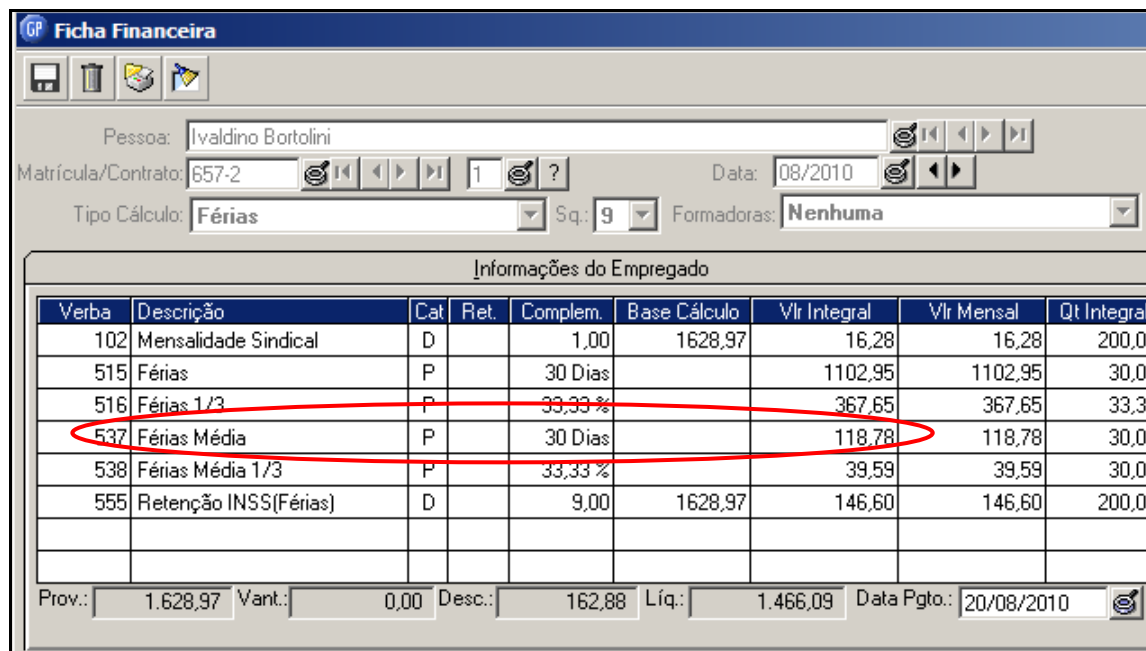
- Valor calculado
- Campo para inserir o valor informado.
- Ícone par imprimir o cálculo da média (para conferência).

‘Módulo, Calculo e Pagamento, **Folha de Pagamento**, Calculo, Manutenção de Média’.



Verba	Descrição	Valor Média Calculado	Valor Média Informado	Inf.
6	Horas Extras 50%	52,28	0,00	
29	Adicional Noturno	42,23	66,50	

‘Módulo, Calculo e Pagamento, Férias, Cálculo, ficha financeira’.



Verba	Descrição	Cat	Ret	Complem	Base Cálculo	Vlr Integral	Vlr Mensal	Qt Integral
102	Mensalidade Sindical	D		1,00	1628,97	16,28	16,28	200,00
515	Férias	P		30 Dias		1102,95	1102,95	30,00
516	Férias 1/3	P		33,33 %		367,65	367,65	33,33
537	Férias Média	P		30 Dias		118,78	118,78	30,00
538	Férias Média 1/3	P		33,33 %		39,59	39,59	30,00
555	Retenção INSS(Férias)	D		9,00	1628,97	146,60	146,60	200,00

Prov.: 1.628,97 Vant.: 0,00 Desc.: 162,88 LÍq.: 1.466,09 Data Pgto.: 20/08/2010

CENTROS DE RELACIONAMENTO COM OS CLIENTES

CRC REGIÃO METROPOLITANA

Av. Pernambuco, 1234
Porto Alegre - RS - Cep.: 90240-001
Fone: (51) 2118.2200

CRC REGIÃO PLANALTO

R. 15 de Novembro, 855 - S. 31 e 32
Passo Fundo - RS - Cep.: 99010-090
Fone: (54) 2103.2277

CRC REGIÃO NOROESTE

R. Comandai, 205
Santa Rosa - RS - Cep.: 98900-000
Fone: (55) 3513.2277

CRC REGIÃO SUL

R. General Neto, 193
Pelotas - RS - Cep.: 96015-280
Fone: (53) 2128.2277

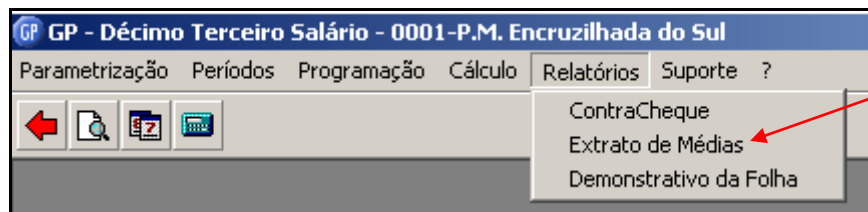
CRC REGIÃO CENTRO

R. Alberto Pasqualini, 121 - S. 201
Santa Maria - RS - Cep.: 97015-010
Fone: (55) 2103.2277

1.4.9.3. Conferencia da Média.

A emissão do Extrato de Médias poderá ser impresso para fazer a conferência das seguintes formas:

'Modulo, Calculo e Pagamento, 13º salário, Relatórios'.



Também pode-se imprimir o Extrato de Médias através da tela de Manutenção de Médias.

Modelo de Extrato de Média.

Extrato de Medias			Data Ref.: 08/2010		
NOME	MATR/CONTR	ADMISSAO	HORAS MES		
Ivaldino Bortolini	6572/1	27/01/1994	200,00		

Tipo de Media: 2 - Ferias Periodo Aquis.(fechado)					
6 - Horas Extras 50% Refer.Media: Qtd.Mensal Mes Inicio Media:					
Data	Compl.	Valor	% Ind.Econ.	Valor Reajus.	Retificacao(C)
09/2009	12,59	44,79			
10/2009	25,19	89,62			
11/2009	37,79	134,45			
01/2010	50,39	179,28			
02/2010	37,79	134,45			
04/2010	12,59	44,79			
TOTAL	176,34	627,38			
Base Media: 627,38			Meses Media: 12	Vlr. Media: 52,28	

29 - Adicional Noturno			Refer.Media: Vlr.Integral Mes Inicio Media:		
Data	Compl.	Valor	% Ind.Econ.	Valor Reajus.	Retificacao(C)
09/2009	124,06	85,70			
10/2009	57,27	39,56			
11/2009	51,79	35,77			
12/2009	112,15	77,47			
01/2010	109,12	75,38			
02/2010	56,4	38,96			
03/2010	43,8	31,16			
04/2010	46,68	33,21			
05/2010	41,42	29,47			
06/2010	47,43	33,75			
07/2010	37,14	26,42			
TOTAL	727,26	506,85			
Base Media: 506,85			Meses Media: 12	Vlr. Media: 42,23	
				Vlr. Informado: 66,50	

CENTROS DE RELACIONAMENTO COM OS CLIENTES

CRC REGIÃO METROPOLITANA

Av. Pernambuco, 1234
Porto Alegre - RS - Cep.: 90240-001
Fone: (51) 2118.2200

CRC REGIÃO PLANALTO

R. 15 de Novembro, 855 - S. 31 e 32
Passo Fundo - RS - Cep.: 99010-090
Fone: (54) 2103.2277

CRC REGIÃO NOROESTE

R. Comandai, 205
Santa Rosa - RS - Cep.: 98900-000
Fone: (55) 3513.2277

CRC REGIÃO SUL

R. General Neto, 193
Pelotas - RS - Cep.: 96015-280
Fone: (53) 2128.2277

CRC REGIÃO CENTRO

R. Alberto Pasqualini, 121 - S. 201
Santa Maria - RS - Cep.: 97015-010
Fone: (55) 2103.2277

1.4.10. Encargos 13º. Salário:

1.4.10.1. IRRF 13º salário – Incidência 3122.

O calculo do IRRF 13º salário é incidente somente para parcela final ou quando houver pagamento de 13º. Indenizado na rescisão.

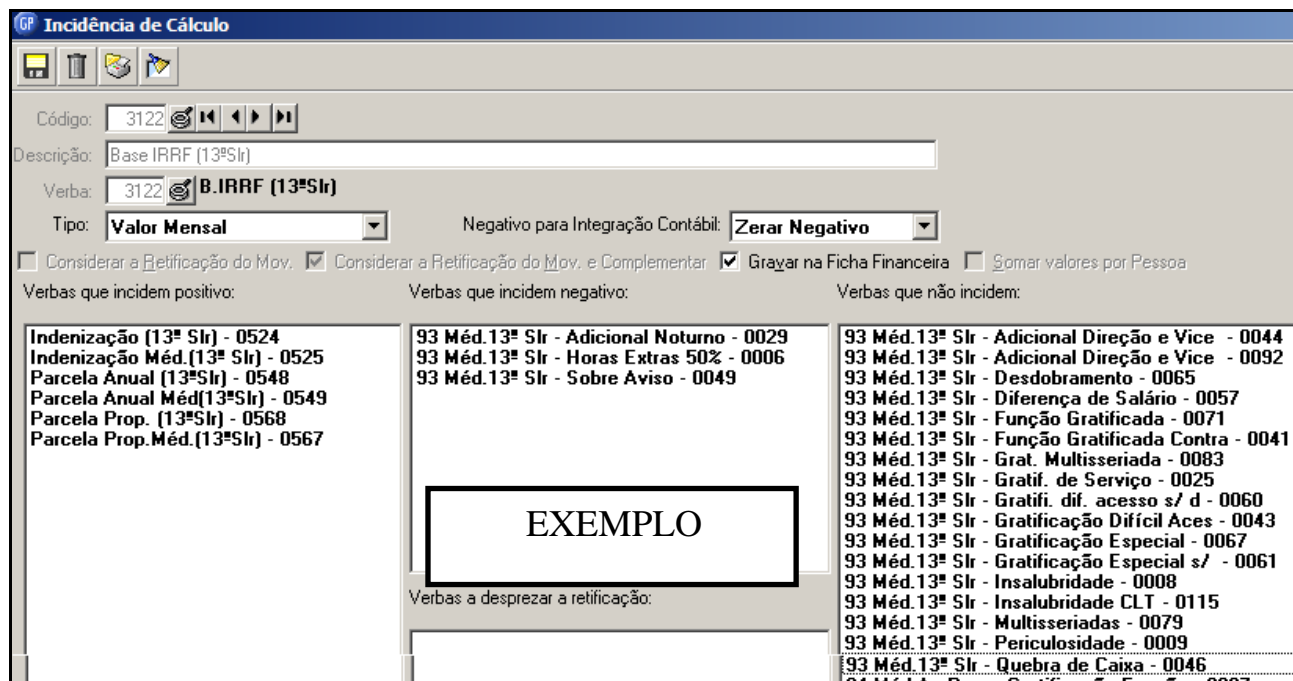
ATENÇÃO: O IRRF 13º salário do tipo tributação exclusiva na folha, não tem restituição nem soma com o IRRF descontado dos salários.

Informar as verbas nas respectivas colunas de incidência positivo para acumular e negativo para deduzir, resultando o valor que será base de calculo para tributação.

Se for uma verba que é paga como média, o valor vai estar contido nas verbas auxiliares que iniciam por '93 – Méd.13ºSlr'.

Se for uma verba que não é média, a própria verba vai entrar incidindo negativo.

'Módulo, Verbas e Formulas, Incidência de Calculo.



CENTROS DE RELACIONAMENTO COM OS CLIENTES

CRC REGIÃO METROPOLITANA

Av. Pernambuco, 1234
Porto Alegre - RS - Cep.: 90240-001
Fone: (51) 2118.2200

CRC REGIÃO PLANALTO

R. 15 de Novembro, 855 - S. 31 e 32
Passo Fundo - RS - Cep.: 99010-090
Fone: (54) 2103.2277

CRC REGIÃO NOROESTE

R. Comandai, 205
Santa Rosa - RS - Cep.: 98900-000
Fone: (55) 3513.2277

CRC REGIÃO SUL

R. General Neto, 193
Pelotas - RS - Cep.: 96015-280
Fone: (53) 2128.2277

CRC REGIÃO CENTRO

R. Alberto Pasqualini, 121 - S. 201
Santa Maria - RS - Cep.: 97015-010
Fone: (55) 2103.2277

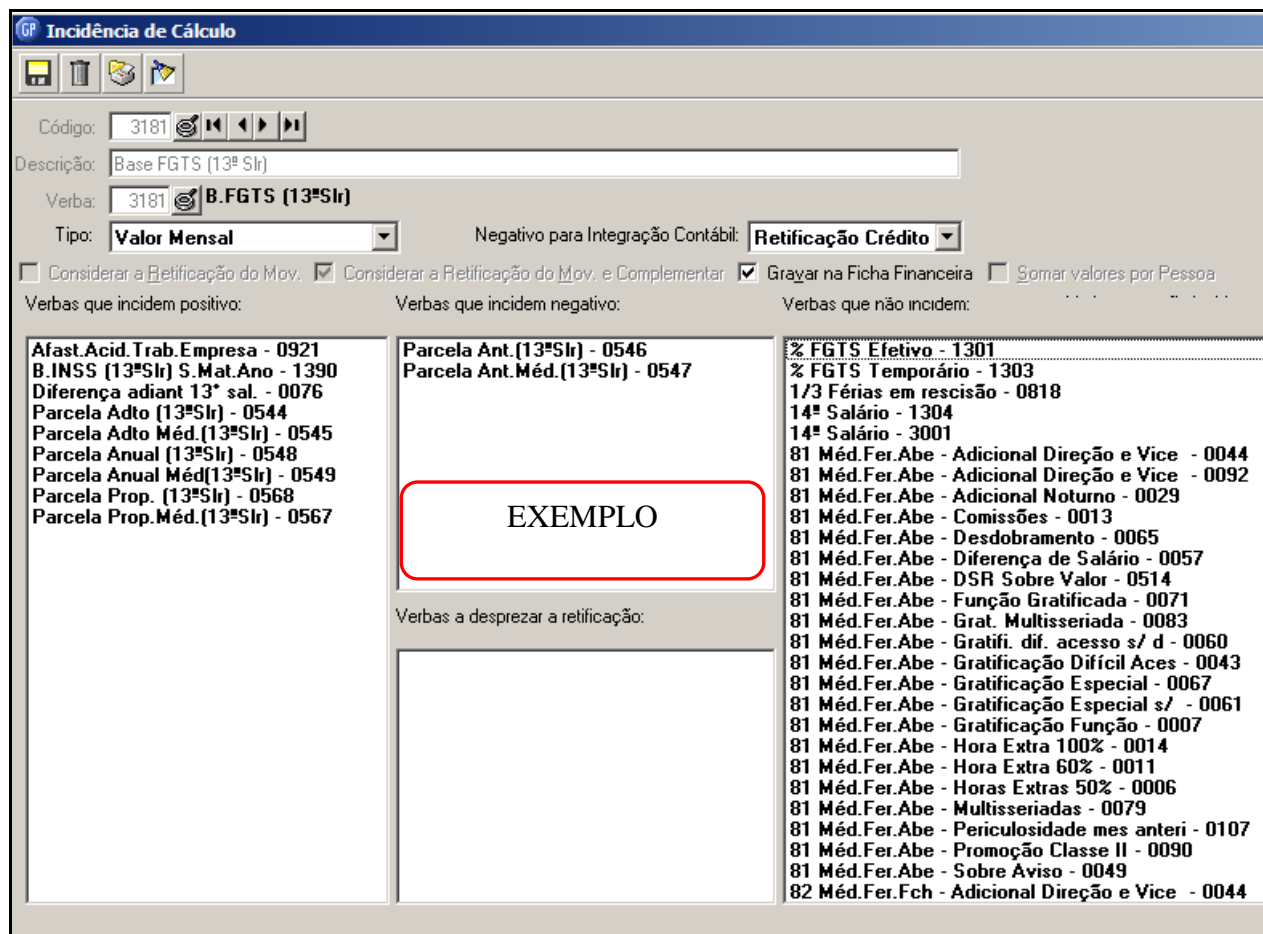
1.4.10.3. FGTS 13º salário – Incidência 3181.

A orientação do MPAS é que seja feito recolhimento de FGTS sobre o adiantamento de 13 salário, porem algumas empresas deixam para fazer este recolhimento somente na parcela final.

Considerando esta situação, se já houve recolhimento de FGTS no pagamento do adiantamento de 13º Salário, deve-se informar na coluna de incidência negativa as verbas do adiantamento, caso contrário não informar a dedução na base FGTS.

Informar as verbas nas respectivas colunas de incidência positivo para acumular e negativo para deduzir, resultando o valor que será base de calculo para tributação.

‘Módulo, Verbas e Formulas, Incidência de Calculo’.



Incidência de Cálculo

Código: 3181

Descrição: Base FGTS (13º Slr)

Verba: 3181 B.FGTS (13ºSlr)

Tipo: Valor Mensal

Negativo para Integração Contábil: Retificação Crédito

☐ Considerar a Retificação do Mov. ☒ Considerar a Retificação do Mov. e Complementar ☒ Gravar na Ficha Financeira ☐ Somar valores por Pessoa

Verbas que incidem positivo:

- Afast.Acid.Trab.Empresa - 0921
- B.INSS (13ºSlr) S.Mat.Ano - 1390
- Diferença adiant 13º sal. - 0076
- Parcela Adto (13ºSlr) - 0544
- Parcela Adto Méd.(13ºSlr) - 0545
- Parcela Anual (13ºSlr) - 0548
- Parcela Anual Méd(13ºSlr) - 0549
- Parcela Prop. (13ºSlr) - 0568
- Parcela Prop.Méd.(13ºSlr) - 0567

Verbas que incidem negativo:

Parcela Ant.(13ºSlr) - 0546

Parcela Ant.Méd.(13ºSlr) - 0547

EXEMPLO

Verbas a desprezar a retificação:

Verbas que não incidem:

- % FGTS Efetivo - 1301
- % FGTS Temporário - 1303
- 1/3 Férias em rescisão - 0818
- 14º Salário - 1304
- 14º Salário - 3001
- 81 Méd.Fer.Abe - Adicional Direção e Vice - 0044
- 81 Méd.Fer.Abe - Adicional Direção e Vice - 0092
- 81 Méd.Fer.Abe - Adicional Noturno - 0029
- 81 Méd.Fer.Abe - Comissões - 0013
- 81 Méd.Fer.Abe - Desdobramento - 0065
- 81 Méd.Fer.Abe - Diferença de Salário - 0057
- 81 Méd.Fer.Abe - DSR Sobre Valor - 0514
- 81 Méd.Fer.Abe - Função Gratificada - 0071
- 81 Méd.Fer.Abe - Grat. Multisseriada - 0083
- 81 Méd.Fer.Abe - Gratifi. dif. acesso s/ d - 0060
- 81 Méd.Fer.Abe - Gratificação Difícil Aces - 0043
- 81 Méd.Fer.Abe - Gratificação Especial - 0067
- 81 Méd.Fer.Abe - Gratificação Especial s/ - 0061
- 81 Méd.Fer.Abe - Gratificação Função - 0007
- 81 Méd.Fer.Abe - Hora Extra 100% - 0014
- 81 Méd.Fer.Abe - Hora Extra 60% - 0011
- 81 Méd.Fer.Abe - Horas Extras 50% - 0006
- 81 Méd.Fer.Abe - Multisseriadas - 0079
- 81 Méd.Fer.Abe - Periculosidade mes anteri - 0107
- 81 Méd.Fer.Abe - Promoção Classe II - 0090
- 81 Méd.Fer.Abe - Sobre Aviso - 0049
- 82 Méd.Fer.Fch - Adicional Direção e Vice - 0044

CENTROS DE RELACIONAMENTO COM OS CLIENTES

CRC REGIÃO METROPOLITANA

Av. Pernambuco, 1234
Porto Alegre - RS - Cep.: 90240-001
Fone: (51) 2118.2200

CRC REGIÃO PLANALTO

R. 15 de Novembro, 855 - S. 31 e 32
Passo Fundo - RS - Cep.: 99010-090
Fone: (54) 2103.2277

CRC REGIÃO NOROESTE

R. Comandai, 205
Santa Rosa - RS - Cep.: 98900-000
Fone: (55) 3513.2277

CRC REGIÃO SUL

R. General Neto, 193
Pelotas - RS - Cep.: 96015-280
Fone: (53) 2128.2277

CRC REGIÃO CENTRO

R. Alberto Pasqualini, 121 - S. 201
Santa Maria - RS - Cep.: 97015-010
Fone: (55) 2103.2277

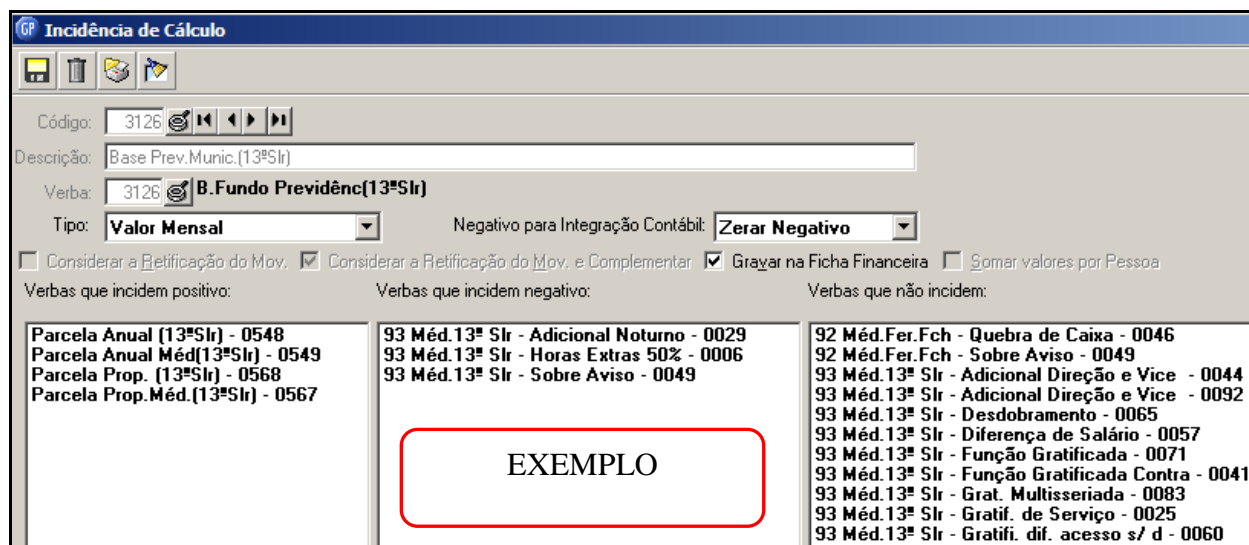
1.4.10.4. Fundo de Previdência Próprio – RPPS: Incidência 3126.

O desconto de encargos para o Fundo de Previdência Próprio é regido por lei específica e pode variar de uma prefeitura para outra.

Esta lei vai determinar as verbas que devem incidir e as que não devem incidir para este encargo, assim como o percentual a ser descontado dos funcionários e a participação da prefeitura.

Informar as verbas nas respectivas colunas de incidência positivo para acumular e negativo para deduzir, resultando o valor que será base de cálculo para RPPS.

‘Módulo, Verbas e Formulas, Incidência de Cálculo’.



Incidência de Cálculo

Código: 3126

Descrição: Base Prev. Munic. (13ºSlr)

Verba: 3126 B.Fundo Previdênc(13ºSlr)

Tipo: Valor Mensal

Negativo para Integração Contábil: Zerar Negativo

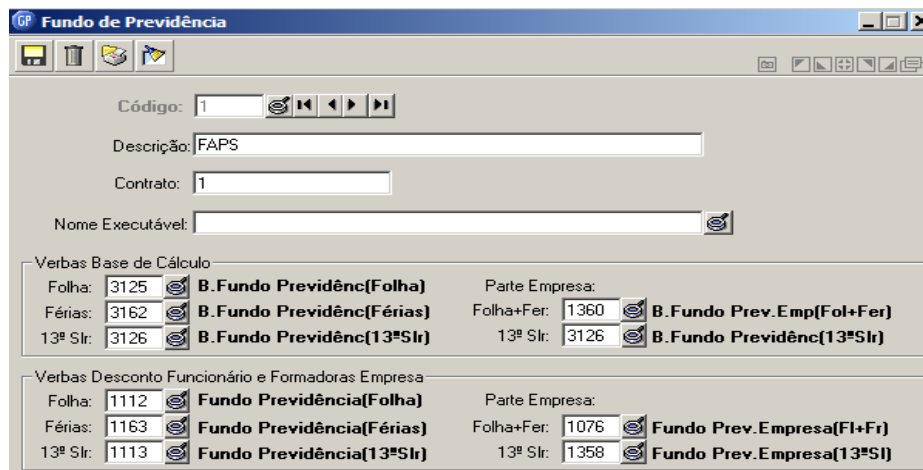
☐ Considerar a Retificação do Mov. ☒ Considerar a Retificação do Mov. e Complementar ☒ Gravar na Ficha Financeira ☐ Somar valores por Pessoa

Verbas que incidem positivo: Verbas que incidem negativo: Verbas que não incidem:

Parcela Anual (13ºSlr) - 0548	93 Méd.13º Slr - Adicional Noturno - 0029	92 Méd.Fer.Fch - Quebra de Caixa - 0046
Parcela Anual Méd(13ºSlr) - 0549	93 Méd.13º Slr - Horas Extras 50% - 0006	92 Méd.Fer.Fch - Sobre Aviso - 0049
Parcela Prop. (13ºSlr) - 0568	93 Méd.13º Slr - Sobre Aviso - 0049	93 Méd.13º Slr - Adicional Direção e Vice - 0044
Parcela Prop.Méd.(13ºSlr) - 0567		93 Méd.13º Slr - Adicional Direção e Vice - 0092
		93 Méd.13º Slr - Desdobramento - 0065
		93 Méd.13º Slr - Diferença de Salário - 0057
		93 Méd.13º Slr - Função Gratificada - 0071
		93 Méd.13º Slr - Função Gratificada Contra - 0041
		93 Méd.13º Slr - Grat. Multisseriada - 0083
		93 Méd.13º Slr - Gratif. de Serviço - 0025
		93 Méd.13º Slr - Gratifi. dif. acesso s/ d - 0060

EXEMPLO

A definição das verbas a serem calculadas para fins de RPPS, é feita na tela de INSTALAÇÃO de verbas para Fundo de Previdência, conforme abaixo:



Fundo de Previdência

Código: 1

Descrição: FAPS

Contrato: 1

Nome Executável:

Verbas Base de Cálculo

Folha: 3125	B.Fundo Previdênc(Folha)	Parte Empresa:
Férias: 3162	B.Fundo Previdênc(Férias)	Folha+Fer: 1360
13º Slr: 3126	B.Fundo Previdênc(13ºSlr)	13º Slr: 3126

Verbas Desconto Funcionário e Formadoras Empresa

Folha: 1112	Fundo Previdênc(Folha)	Parte Empresa:
Férias: 1163	Fundo Previdênc(Férias)	Folha+Fer: 1076
13º Slr: 1113	Fundo Previdênc(13ºSlr)	13º Slr: 1358

CENTROS DE RELACIONAMENTO COM OS CLIENTES

CRC REGIÃO METROPOLITANA

Av. Pernambuco, 1234
Porto Alegre - RS - Cep.: 90240-001
Fone: (51) 2118.2200

CRC REGIÃO PLANALTO

R. 15 de Novembro, 855 - S. 31 e 32
Passo Fundo - RS - Cep.: 99010-090
Fone: (54) 2103.2277

CRC REGIÃO NOROESTE

R. Comandai, 205
Santa Rosa - RS - Cep.: 98900-000
Fone: (55) 3513.2277

CRC REGIÃO SUL

R. General Neto, 193
Pelotas - RS - Cep.: 96015-280
Fone: (53) 2128.2277

CRC REGIÃO CENTRO

R. Alberto Pasqualini, 121 - S. 201
Santa Maria - RS - Cep.: 97015-010
Fone: (55) 2103.2277

1.4.11. Salário Maternidade no 13º salário – verba 1400 - INSS.

Os meses em que o houve pagamentos de salário maternidade pelo INSS, serão considerados para deduzir no calculo de encargos INSS. Estas verbas são calculadas automaticamente para funcionários regidos pelo regime geral, e as verbas disponíveis são:

Verba 1399 – dias de afastamento maternidade no ano de competência.

Verba 1400 – Valor do 13º salário correspondente aos dias de afastamento maternidade no ano.

OBS: O valor da verba 1400 será também automaticamente informado na SEFIP do 13º salário, para dedução do valor a ser recolhido.

GP - Décimo Terceiro Salário - 0001-P.M. Demonstracao

Parametrização Períodos Programação Cálculo Relatórios Suporte ?

Ficha Financeira

Pessoa: Marcia Stella V Lopes

Matrícula/Contrato: 1712-4 Data: 10/2006

Tipo Cálculo: 13º Salário Anual Sq.: 1 Formadoras: Todas

Situação: Trabalhando

Informações do Empregado				Verbas - 13º Salário Anual						
Verba	Descrição	Cat	Ret.	Complem.	Base Cálculo	Vlr Integral	Vlr Mensal	Qt Integral	Qt Mensal	Hrs. Integral
1354	INSS Empresa (13º)	F		20 %	670,13	670,13	134,02	100,00	20,00	109,1600
1355	INSS Empresa S.A.T. (13º)	F		1 %	670,13	670,13	6,70	100,00	1,00	109,1600
1383	FGTS Efetivo 13ºSlr (8%)	F		8,00	346,56	27,72	27,72	100,00	100,00	4,5100
1398	Anos de Idade	F				35,00	35,00	35,00	35,00	5,7000
1399	Dias Maternidade no Ano	F				120,00	120,00	120,00	120,00	19,5400
1400	Salário Maternidade 13ºS	F		120,00	670,13	223,37	223,37	100,00	100,00	36,3800
1993	Tipo Méd. Decimo Terceiro	F				25,57	25,57	100,00	100,00	4,1600
2100	Hrs.Jornada Mensal	F		100,00	100,00	613,87	613,87	100,00	100,00	100,0000
2200	Hrs.Trabalhadas	F		100,00	100,00	613,87	613,87	100,00	100,00	100,0000
3019	B.Férias	F			644,56	644,56	644,56	100,00	100,00	104,9900
3029	B.Adic.Noturno	F			613,87	613,87	613,87	100,00	100,00	100,0000
3051	B.Vlr.Falta e Afast.	F			705,94	705,94	705,94	100,00	100,00	114,9900
3056	B.Aviso Prévio	F			644,56	644,56	644,56	100,00	100,00	104,9900

Prov.: 670,13 Vant.: 0,00 Desc.: 383,88 Liq.: 286,25 Data Pcto.: 20/10/2006

10/2006

CETIL Enter+Tab SQL Server

CENTROS DE RELACIONAMENTO COM OS CLIENTES

CRC REGIÃO METROPOLITANA

Av. Pernambuco, 1234
Porto Alegre - RS - Cep.: 90240-001
Fone: (51) 2118.2200

CRC REGIÃO PLANALTO

R. 15 de Novembro, 855 - S. 31 e 32
Passo Fundo - RS - Cep.: 99010-090
Fone: (54) 2103.2277

CRC REGIÃO NOROESTE

R. Comandai, 205
Santa Rosa - RS - Cep.: 98900-000
Fone: (55) 3513.2277

CRC REGIÃO SUL

R. General Neto, 193
Pelotas - RS - Cep.: 96015-280
Fone: (53) 2128.2277

CRC REGIÃO CENTRO

R. Alberto Pasqualini, 121 - S. 201
Santa Maria - RS - Cep.: 97015-010
Fone: (55) 2103.2277

1.4.12. Salário Maternidade no 13º salário – RPPS.

O calculo do valor do 13º salário correspondente aos dias de afastamento para salário maternidade no caso de Fundo Próprio, não é automático. Deve ser parametrizado pelos usuários conforme roteiro abaixo. Este calculo deve ser feito caso seja necessário repassar para o Fundo Próprio o valor correspondente a estes dias. Pode-se incluir também afastamento doença.

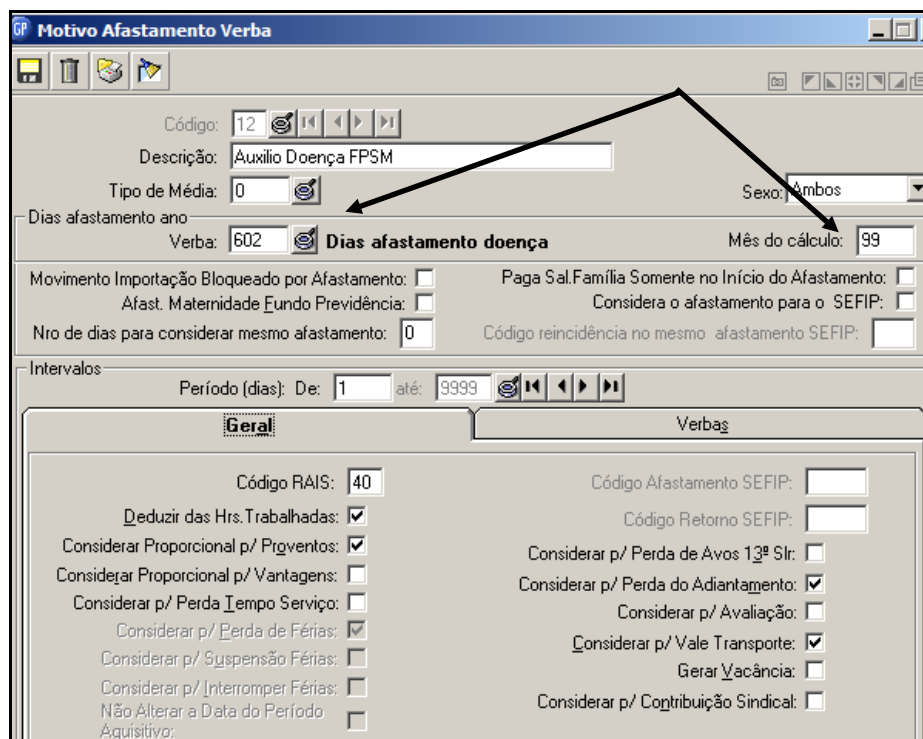
1.4.12.1. Definir o número de dias de afastamento no ano.

Para os afastamentos diferentes de Afastamento Maternidade INSS, o calculo do numero de dias de afastamento durante o ano e o correspondente valor, Valor 13 salário proporcional aos dias de afastamento no ano devemos executar os seguintes procedimentos no GP.

1.4.12.2. Identificar os afastamentos.

Para cada afastamento (verbas calendário) que vai participar do calculo, informar uma verba para que o GP calcule os dias de afastamento no ano. Esta verba deverá ser formadora e sem fórmula de calculo.

‘Módulo, Parametrização, Verbas e Fórmulas, Verbas Calendário’.



CENTROS DE RELACIONAMENTO COM OS CLIENTES

CRC REGIÃO METROPOLITANA

Av. Pernambuco, 1234
Porto Alegre - RS - Cep.: 90240-001
Fone: (51) 2118.2200

CRC REGIÃO PLANALTO

R. 15 de Novembro, 855 - S. 31 e 32
Passo Fundo - RS - Cep.: 99010-090
Fone: (54) 2103.2277

CRC REGIÃO NOROESTE

R. Comandai, 205
Santa Rosa - RS - Cep.: 98900-000
Fone: (55) 3513.2277

CRC REGIÃO SUL

R. General Neto, 193
Pelotas - RS - Cep.: 96015-280
Fone: (53) 2128.2277

CRC REGIÃO CENTRO

R. Alberto Pasqualini, 121 - S. 201
Santa Maria - RS - Cep.: 97015-010
Fone: (55) 2103.2277

Esta verba deverá ser do tipo 'Formadora', e sem fórmula de calculo. O GP vai gerar o numero de dias afastado no mês ou no ano conforme indicado no mês calculo.

Mês do Calculo:

- De 01 a 12 corresponde ao mês que será feito este calculo.
- Igual a 99 o calculo ocorrerá todos os meses.

1.4.12.3. Calculo do Valor do 13º proporcional.

Para calcular o valor do 13º salário proporcional aos dias afastamentos no ano temos que gerar uma fórmula de calculo.

Se houver mais de um tipo de afastamento a ser considerado, temos que acumular o total de dias, criando uma verba (formadora) cuja fórmula é o somatório das verbas cujos afastamentos serão considerados e outra para receber o valor proporcional.

Exemplo: Os afastamentos identificados são:

- Afastamento Doença, verba 785.
- Afastamento Maternidade, verba 787.
- Verba formadora com a soma de dias, 784.
- Formula da verba acumuladora em dias: + VM 0785 + VM 0787

Criar uma verba formadora para receber o resultado do valor correspondente aos dias destes afastamentos no ano, e fazer uma fórmula de calculo:

Exemplo:

- Verba formadora para calculo do valor: 788.
- Criar uma constante com dias no ano (360).
- Fórmula da verba de Valor: + VI 0548 + VI0549 * VM 0784 / CT 0360

Ou seja:

$\text{Valor proporcional} = \frac{\text{Numero dias afastado no ano} \times \text{Valor 13 Salário}}{360}$

CENTROS DE RELACIONAMENTO COM OS CLIENTES

CRC REGIÃO METROPOLITANA

Av. Pernambuco, 1234
Porto Alegre - RS - Cep.: 90240-001
Fone: (51) 2118.2200

CRC REGIÃO PLANALTO

R. 15 de Novembro, 855 - S. 31 e 32
Passo Fundo - RS - Cep.: 99010-090
Fone: (54) 2103.2277

CRC REGIÃO NOROESTE

R. Comandai, 205
Santa Rosa - RS - Cep.: 98900-000
Fone: (55) 3513.2277

CRC REGIÃO SUL

R. General Neto, 193
Pelotas - RS - Cep.: 96015-280
Fone: (53) 2128.2277

CRC REGIÃO CENTRO

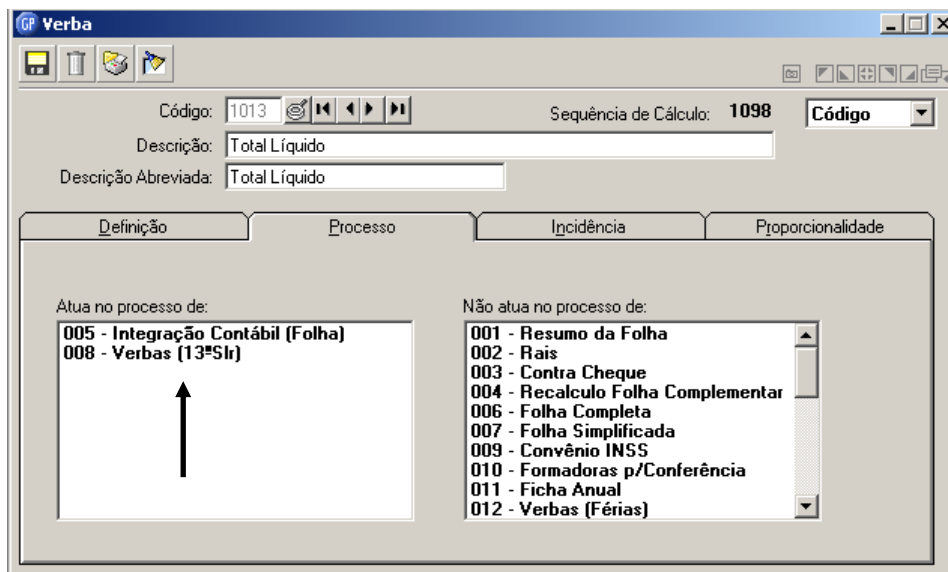
R. Alberto Pasqualini, 121 - S. 201
Santa Maria - RS - Cep.: 97015-010
Fone: (55) 2103.2277

1.4.13. Integração contábil no 13º salário.

O 13º Salário é uma Despesa Orçamentária, e a integração contábil pode ser:

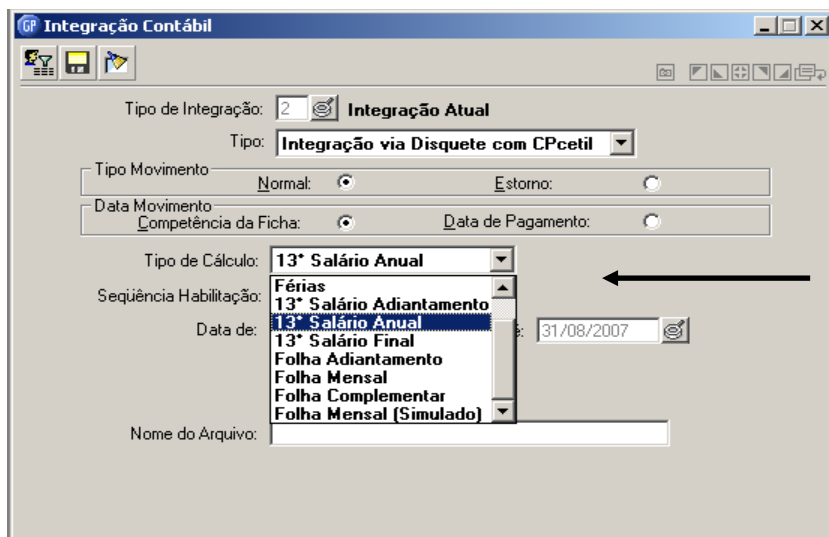
Em processamento separado com o da folha mensal, neste caso selecionar tipo de calculo 13º salário e as verbas que vão participar desta integração devem ter tipo de processo igual a 8.

‘Módulo, Parametrização, verbas e Fórmulas, Verba’.



Em processo junto a folha mensal, neste caso as verbas de 13º Salário devem transitar na folha mensal, e a integração será uma única, selecionando tipo de calculo igual a Folha Mensal

‘Módulo, Rotinas Mensais e Anuais, Integração Contábil, Movimento. Integração Contábil’.



CENTROS DE RELACIONAMENTO COM OS CLIENTES

CRC REGIÃO METROPOLITANA

Av. Pernambuco, 1234
Porto Alegre - RS - Cep.: 90240-001
Fone: (51) 2118.2200

CRC REGIÃO PLANALTO

R. 15 de Novembro, 855 - S. 31 e 32
Passo Fundo - RS - Cep.: 99010-090
Fone: (54) 2103.2277

CRC REGIÃO NOROESTE

R. Comandai, 205
Santa Rosa - RS - Cep.: 98900-000
Fone: (55) 3513.2277

CRC REGIÃO SUL

R. General Neto, 193
Pelotas - RS - Cep.: 96015-280
Fone: (53) 2128.2277

CRC REGIÃO CENTRO

R. Alberto Pasqualini, 121 - S. 201
Santa Maria - RS - Cep.: 97015-010
Fone: (55) 2103.2277

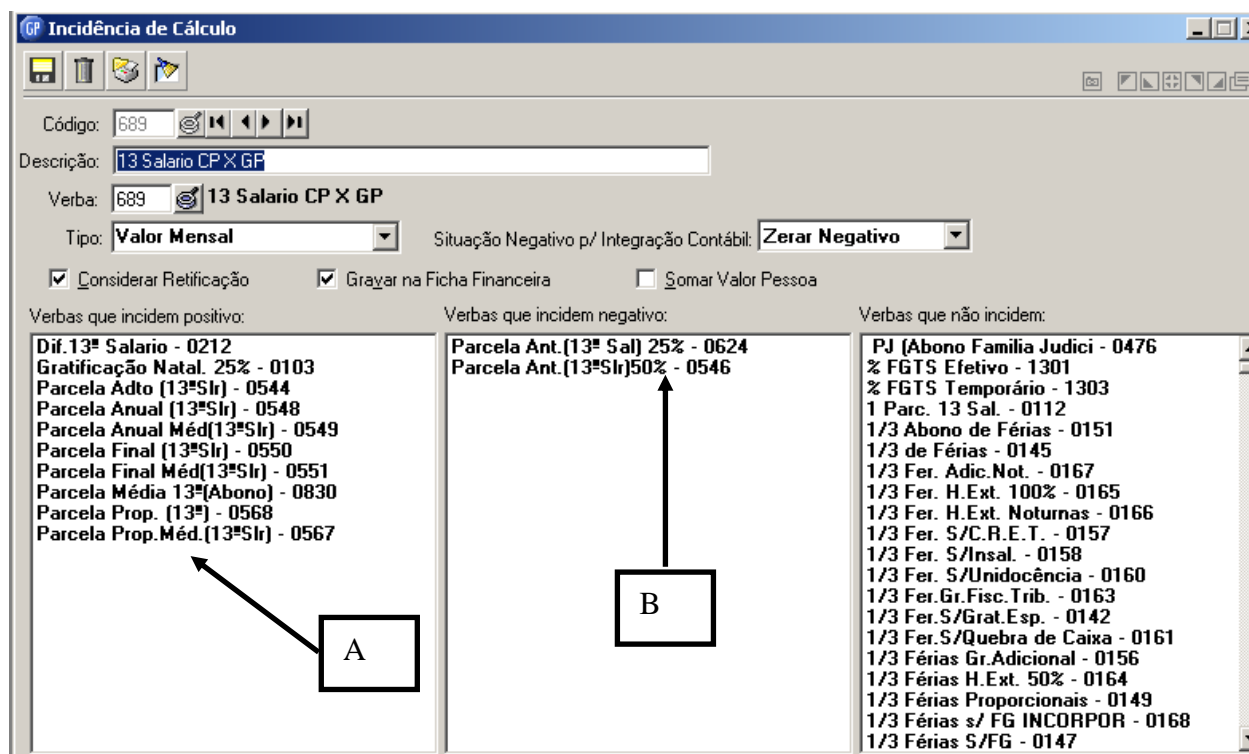
Quanto ao valor a ser integrado, deve-se observar:

- Houve adiantamento de 13º Salário e foi feito uma integração como Despesa Orçamentária, neste caso o valor a ser integrado deve ser o valor líquido (pagamento menos adiantamento).
- Houve adiantamento de 13º salário, porem a integração foi como Despesa Extra Orçamentária, neste caso o valor a ser integrado deverá ser o total dos proventos de 13º Salário e o adiantamento deverá ser integrado como Receita Extra Orçamentária.
- Não houve adiantamento de 13º salário. Neste caso a integração será como Despesa Orçamentária, pelo valor total dos proventos.

Em todos estes casos sugere-se montar uma verba auxiliar como incidência de calculo para se obter o valor a ser integrado.

Na coluna de verbas que incidem positivo colocar as verbas de proventos (A) e na coluna das verbas que incidem negativo colocar as verbas de desconto (B), obtendo como resultado o valor líquido.

‘Módulo, Parametrização, verbas e Fórmulas, Incidência de Calculo’..



GP Incidência de Cálculo

Código: 689

Descrição: 13 Salario CP X GP

Verba: 689 13 Salario CP X GP

Tipo: Valor Mensal Situação Negativo p/ Integração Contábil: Zerar Negativo

☒ Considerar Retificação ☒ Gravar na Ficha Financeira ☐ Somar Valor Pessoa

Verbas que incidem positivo:

- Dif. 13º Salario - 0212
- Gratificação Natal. 25% - 0103
- Parcela Adto (13º Slr) - 0544
- Parcela Anual (13º Slr) - 0548
- Parcela Anual Méd (13º Slr) - 0549
- Parcela Final (13º Slr) - 0550
- Parcela Final Méd (13º Slr) - 0551
- Parcela Média 13º (Abono) - 0830
- Parcela Prop. (13º) - 0568
- Parcela Prop. Méd. (13º Slr) - 0567

Verbas que incidem negativo:

- Parcela Ant. (13º Sal) 25% - 0624
- Parcela Ant. (13º Slr) 50% - 0546

Verbas que não incidem:

- PJ (Abono Familia Judici - 0476
- % FGTS Efetivo - 1301
- % FGTS Temporário - 1303
- 1 Parc. 13 Sal. - 0112
- 1/3 Abono de Férias - 0151
- 1/3 de Férias - 0145
- 1/3 Fer. Adic. Not. - 0167
- 1/3 Fer. H. Ext. 100% - 0165
- 1/3 Fer. H. Ext. Noturnas - 0166
- 1/3 Fer. S/ C. R. E. T. - 0157
- 1/3 Fer. S/ Insal. - 0158
- 1/3 Fer. S/ Unidocência - 0160
- 1/3 Fer. Gr. Fisc. Trib. - 0163
- 1/3 Fer. S/ Grat. Esp. - 0142
- 1/3 Fer. S/ Quebra de Caixa - 0161
- 1/3 Férias Gr. Adicional - 0156
- 1/3 Férias H. Ext. 50% - 0164
- 1/3 Férias Proporcionais - 0149
- 1/3 Férias s/ FG INCORPOR - 0168
- 1/3 Férias S/ FG - 0147

CENTROS DE RELACIONAMENTO COM OS CLIENTES

CRC REGIÃO METROPOLITANA

Av. Pernambuco, 1234
Porto Alegre - RS - Cep.: 90240-001
Fone: (51) 2118.2200

CRC REGIÃO PLANALTO

R. 15 de Novembro, 855 - S. 31 e 32
Passo Fundo - RS - Cep.: 99010-090
Fone: (54) 2103.2277

CRC REGIÃO NOROESTE

R. Comandai, 205
Santa Rosa - RS - Cep.: 98900-000
Fone: (55) 3513.2277

CRC REGIÃO SUL

R. General Neto, 193
Pelotas - RS - Cep.: 96015-280
Fone: (53) 2128.2277

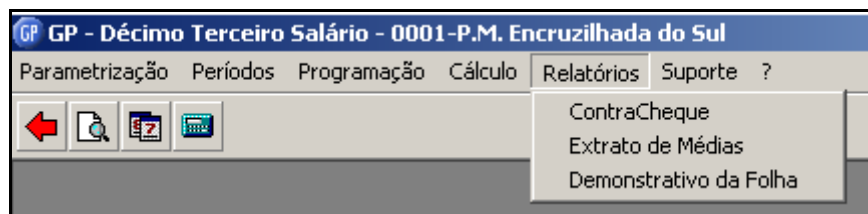
CRC REGIÃO CENTRO

R. Alberto Pasqualini, 121 - S. 201
Santa Maria - RS - Cep.: 97015-010
Fone: (55) 2103.2277

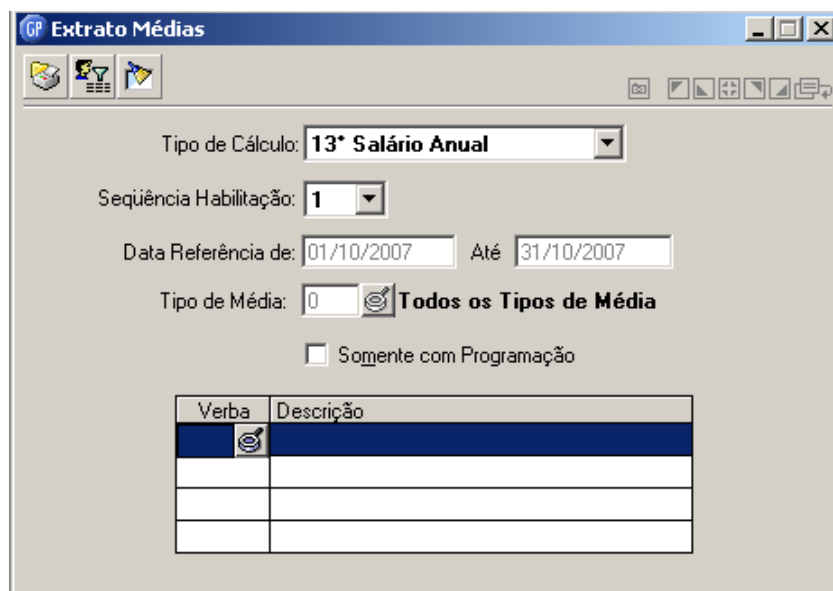
1.4.14. Relatórios.

Depois de executado o cálculo do 13º salário desejado, todos os relatórios necessários estão disponíveis e são semelhantes aos emitidos em uma folha de pagamento, selecionando-se em Tipo de Cálculo desejado.

'Modulo, Calculo e Pagamento, 13º salário, Relatórios'.



- ContraCheque, o mesmo modelo da folha mensal, porem selecionando o cálculo de 13º Salário que se esta processando.
- Demonstrativo da Folha; é o relatório que lista o financeiro resultante do calculo de 13º salário, e pode ser extraído da mesma forma que é feito para Folha Mensal.
- Extrato de Médias; Relatório disponível neste módulo para auxiliar a conferência e demonstrar as parcelas que compões a verba 549 – Parcela Anual Média 13º salário.



Verba	Descrição

CENTROS DE RELACIONAMENTO COM OS CLIENTES

CRC REGIÃO METROPOLITANA

Av. Pernambuco, 1234
Porto Alegre - RS - Cep.: 90240-001
Fone: (51) 2118.2200

CRC REGIÃO PLANALTO

R. 15 de Novembro, 855 - S. 31 e 32
Passo Fundo - RS - Cep.: 99010-090
Fone: (54) 2103.2277

CRC REGIÃO NOROESTE

R. Comandai, 205
Santa Rosa - RS - Cep.: 98900-000
Fone: (55) 3513.2277

CRC REGIÃO SUL

R. General Neto, 193
Pelotas - RS - Cep.: 96015-280
Fone: (53) 2128.2277

CRC REGIÃO CENTRO

R. Alberto Pasqualini, 121 - S. 201
Santa Maria - RS - Cep.: 97015-010
Fone: (55) 2103.2277

Modelo de Extrato de Média.

Extrato de Medias						
NOME			MATR/CONTR		ADMISSAO	HORAS MES
Luiz Rogerio Stobbe			2771/1		04/06/1987	220,00
Tipo de Media: 3 - 13° Salario						
19 - Penosidade			Refer.Media: Vlr.Mensal		Mes Inicio Media: Mes Calculo	
Data	Compl.	Valor	% Ind.Econ.	Valor Reajus.	Retificacao(C)	Valor Reajus.
01/2007	89,32	89,32				
02/2007	89,32	89,32				
03/2007	89,32	89,32				
04/2007	89,32	89,32				
05/2007	93,79	93,79				
06/2007	93,79	93,79				
07/2007	93,79	93,79				
08/2007	20	93,78				
09/2007	20	93,78				
10/2007	20	93,78				
TOTAL	698,65	919,99				
Base Media: 919,99			Meses Media: 10		Vlr. Media: 91,99	
21 - Hra Extra F.sem/fer.			Refer.Media: Vlr.Integral		Mes Inicio Media: Mes Calculo	
Data	Compl.	Valor	% Ind.Econ.	Valor Reajus.	Retificacao(C)	Valor Reajus.
01/2007		58,64				
04/2007		437,22				
TOTAL		495,86				
Base Media: 495,86			Meses Media: 10		Vlr. Media: 49,58	

Os demais relatórios e arquivos necessários para processamento dos cálculos de 13º salários, podem ser gerados nos outros módulos do GP, apenas alterando a seleção do tipo de folha de pagamento.

Exemplo de outras saídas e relatórios.

- Relação de líquidos
- Arquivos de crédito bancário
- Demonstrativo da integração contábil.
- Relatórios e arquivos do Gerador de Relatórios.
- GPS e SEFIP (Ver capítulo específico).

CENTROS DE RELACIONAMENTO COM OS CLIENTES

CRC REGIÃO METROPOLITANA	CRC REGIÃO PLANALTO	CRC REGIÃO NOROESTE	CRC REGIÃO SUL	CRC REGIÃO CENTRO
Av. Pernambuco, 1234 Porto Alegre - RS - Cep.: 90240-001 Fone: (51) 2118.2200	R. 15 de Novembro, 855 - S. 31 e 32 Passo Fundo - RS - Cep.: 99010-090 Fone: (54) 2103.2277	R. Comandai, 205 Santa Rosa - RS - Cep.: 98900-000 Fone: (55) 3513.2277	R. General Neto, 193 Pelotas - RS - Cep.: 96015-280 Fone: (53) 2128.2277	R. Alberto Pasqualini, 121 - S. 201 Santa Maria - RS - Cep.: 97015-010 Fone: (55) 2103.2277

2. Férias.

As Férias são um direito que o trabalhador tem após ter trabalhado por um ano. Embora a CLT tenha regras definidas para que sejam concedidas férias, existem vários outros acordos e entendimentos e estatutos municipais que fazem com que estes cálculos sejam bastante flexível e parametrizável no GP, para que desta forma atenda uma gama muito grande de alternativas.

Alguns dos termos usados no módulo Férias:

- **Período aquisitivo;** Período de tempo com data início e data término, usado para contar os dias de direito a férias. Normalmente da data de admissão mais um ano e assim por diante.
- **Dias de direito a férias;** número de dias que o funcionário adquiriu durante o período aquisitivo
- **Período de concessão;** Período de tempo em que deverá haver a concessão dos dias de férias adquiridos. Normalmente 30 dias a cada período aquisitivo.
- **Período de gozo ou fruição;** data início e data de término de concessão das férias, que podem ser em um único período ou parcelado.
- **Férias Parceladas;** São aquelas férias concedidas em mais de um período de gozo, por lei sendo que pelo menos uma das parcelas sejam iguais ou superiores a 10 dias.
- **Abono Pecuniário;** estabelecido na constituição que o funcionário poderá reverter até 1/3 dos dias de direito a férias em vencimentos “Vender 10 dias de férias”.
- **Abono Constitucional;** Estabelecido por lei que o valor das férias deverá ser acrescido de 1/3 do valor do salário atual.
- **Médias de Férias;** De acordo com a lei e vários acordos, os adicionais ocorridos durante o período aquisitivo deverão compor as férias como ‘Média de Férias’.
- **Perda de férias;** Regras fazem punem funcionários percam dias de férias no período aquisitivo devido às faltas ou afastamentos pré-definidos.
- **Férias indenizadas;** correspondem aos dias de férias já adquiridos pelo funcionário no momento da rescisão, e são separados em Férias Vencidas e Férias proporcionais.
- **Férias Vencidas;** Aquelas cujo período aquisitivo já se encerrou e resultou em um número de dias de direito a férias.
- **Férias proporcionais;** Aquelas cujo período aquisitivo está em andamento, e cujos dias são acrescidos de 2,5 dias (ou um avo) a cada mês.
- **Saldo de férias;** Dias que não foram quitados durante a concessão de umas férias parceladas.
- **Encargos Previdenciários de Férias;** Imposto calculado sobre valores de férias conforme regras definidas em lei, variando conforme o regime previdenciário do funcionário.
- **Encargos IRRF;** Imposto calculado sobre valores pagos de férias conforme a lei.

CENTROS DE RELACIONAMENTO COM OS CLIENTES

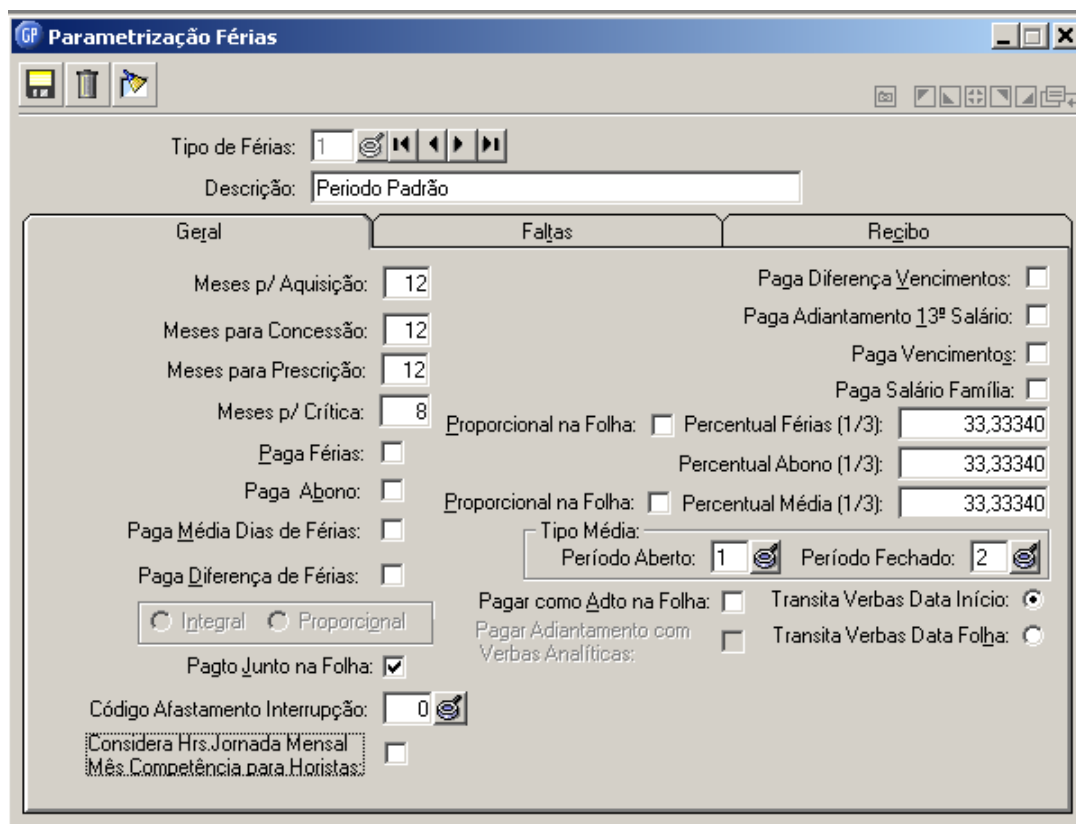
CRC REGIÃO METROPOLITANA	CRC REGIÃO PLANALTO	CRC REGIÃO NOROESTE	CRC REGIÃO SUL	CRC REGIÃO CENTRO
Av. Pernambuco, 1234 Porto Alegre - RS - Cep.: 90240-001 Fone: (51) 2118.2200	R. 15 de Novembro, 855 - S. 31 e 32 Passo Fundo - RS - Cep.: 99010-090 Fone: (54) 2103.2277	R. Comandai, 205 Santa Rosa - RS - Cep.: 98900-000 Fone: (55) 3513.2277	R. General Neto, 193 Pelotas - RS - Cep.: 96015-280 Fone: (53) 2128.2277	R. Alberto Pasqualini, 121 - S. 201 Santa Maria - RS - Cep.: 97015-010 Fone: (55) 2103.2277

2.1. Cálculo de Férias.

O cálculo de férias é um dos processos que não precisam de habilitação para que sejam executados. Basta que se faça a programação das férias de um funcionário ou grupo de funcionários, com data de pagamento igual ou superior ao mês de competência do sistema.

2.2. Parametrização Férias.

Na tela de parametrização das férias, deixamos previamente selecionadas as opções mais usuais praticadas na empresa.



CENTROS DE RELACIONAMENTO COM OS CLIENTES

CRC REGIÃO METROPOLITANA

Av. Pernambuco, 1234
Porto Alegre - RS - Cep.: 90240-001
Fone: (51) 2118.2200

CRC REGIÃO PLANALTO

R. 15 de Novembro, 855 - S. 31 e 32
Passo Fundo - RS - Cep.: 99010-090
Fone: (54) 2103.2277

CRC REGIÃO NOROESTE

R. Comandai, 205
Santa Rosa - RS - Cep.: 98900-000
Fone: (55) 3513.2277

CRC REGIÃO SUL

R. General Neto, 193
Pelotas - RS - Cep.: 96015-280
Fone: (53) 2128.2277

CRC REGIÃO CENTRO

R. Alberto Pasqualini, 121 - S. 201
Santa Maria - RS - Cep.: 97015-010
Fone: (55) 2103.2277

Parametrizações na alça Geral.

Considerações sobre os campos de Programação de Férias.

- **Meses p/ Aquisição:** Número de meses que após a vigência do contrato de trabalho, ou seja, após a data de admissão, o funcionário terá direito a férias.
- **Meses para Concessão:** Número de meses que, após o funcionário ter adquirido o direito ao período aquisitivo, as férias deverão ser concedidas. Esta verificação é feita na virada Mensal e interrompe o mesmo se ocorrer.
- **Meses para Crítica:** Número de meses que deverá ser considerado para que o período aquisitivo seja criticado, antes do vencimento em dobro. Esta verificação é feita na virada Mensal. É somente aviso, não interrompe o processo.
- **Paga Férias:** Quando este campo estiver selecionado, acontecerá pagamento da verba de férias para o tipo de férias informado.
- **Paga Férias proporcional na folha:** Quando este campo estiver selecionado, acontecerá pagamento da verba de Férias proporcionais aos dias de feris no mês.
- **Paga Abono:** Paga abono pecuniário para o tipo de férias informado. Se esse campo não estiver ativado, não será pago abono pecuniário.
- **Paga Média Férias:** Se este campo estiver ativado, paga-se a média das verbas variáveis no tipo de férias informado.
- **Paga Média Férias proporcional na folha:** Quando este campo estiver selecionado, acontecerá pagamento da verba de Média de Férias proporcionais aos dias de férias no mês
- **Paga Diferença de Férias:** Se este campo estiver ativado, paga-se a diferença dos valores de férias, caso tenha ocorrido alteração nos valores que formaram a base de férias.
- **Integral e Proporcional:** Especifique a opção de pagamento das diferenças de férias.
 - ✓ Integral: As diferenças de férias, referentes a aumentos salariais, serão pagas integralmente.
 - ✓ Proporcional: As diferenças de férias serão pagas proporcionalmente, de acordo com a data o período de concessão das férias. Ex.: Período de férias 22/6/2005 a 21/7/2005, ocorreu aumento salarial com data retroativa de 1º/7/2005. As diferenças das férias serão pagas da seguinte forma: Na folha de pagamento do mês 7/2005 será paga a diferença dos dias de férias que ocorreram no mês 7/2005(21 dias).
- **Paga Junto na Folha:** Se esse campo estiver ativado significa que os valores de férias, serão pagos junto com a folha de pagamento, ou seja, não haverá desconto do Líquido Anterior de Férias na folha de pagamento. Se esse campo não estiver ativado significa que, os valores de férias não serão pagos junto com a folha de pagamento, ou seja, será pago através do Recibo de Férias e haverá o desconto do Líquido Anterior de Férias na folha de pagamento.

CENTROS DE RELACIONAMENTO COM OS CLIENTES

CRC REGIÃO METROPOLITANA	CRC REGIÃO PLANALTO	CRC REGIÃO NOROESTE	CRC REGIÃO SUL	CRC REGIÃO CENTRO
Av. Pernambuco, 1234 Porto Alegre - RS - Cep.: 90240-001 Fone: (51) 2118.2200	R. 15 de Novembro, 855 - S. 31 e 32 Passo Fundo - RS - Cep.: 99010-090 Fone: (54) 2103.2277	R. Comandai, 205 Santa Rosa - RS - Cep.: 98900-000 Fone: (55) 3513.2277	R. General Neto, 193 Pelotas - RS - Cep.: 96015-280 Fone: (53) 2128.2277	R. Alberto Pasqualini, 121 - S. 201 Santa Maria - RS - Cep.: 97015-010 Fone: (55) 2103.2277

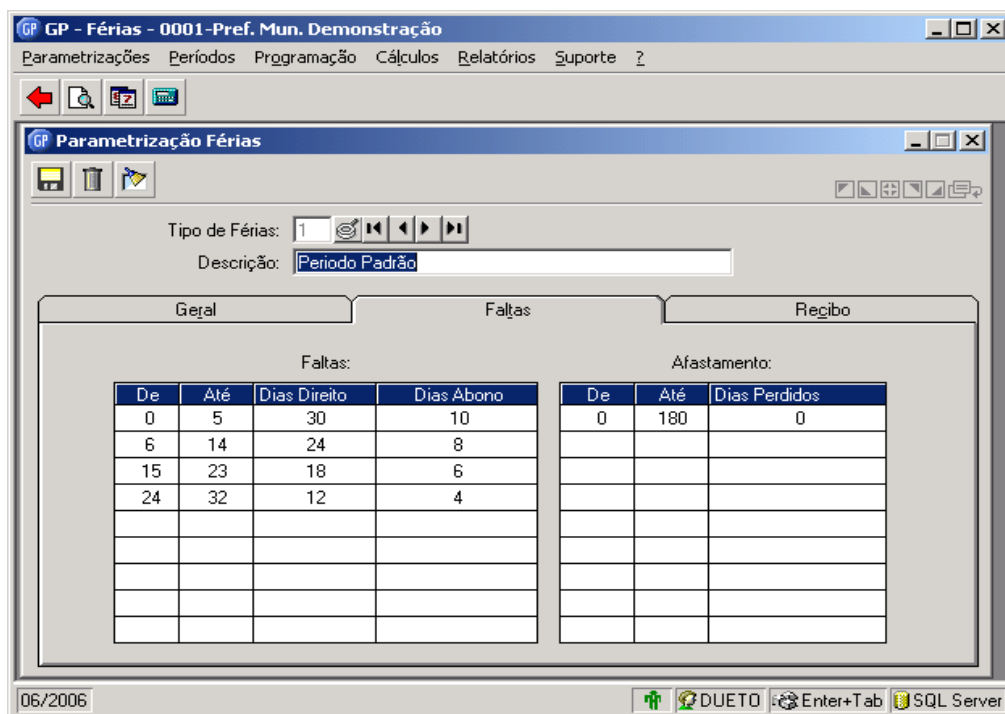
- **Paga diferença Vencimento:** Paga a diferença de salário, quando houver alteração, nos meses em que o funcionário está de férias. Se esse campo não estiver ativado, não será pago diferença salário (mês de férias).
- **Paga Adiantamento 13º salário:** Paga adiantamento do 13ºo. salário para o tipo de férias informado. Se esse campo não estiver ativado, não será pago adiantamento de 13º salário.
- **Paga Vencimentos:** Paga os vencimentos e os descontos previstos para o mês, ou seja, os dias trabalhados e seus adicionais e os descontos previstos serão pagos no Recibo de Férias, para o tipo de férias informado. Se esse campo não estiver ativado, não serão pagos vencimentos do mês nas férias.
- **Percentual de Férias 1/3:** Percentual para pagamento do adicional sobre férias. Conforme o art. 7º da CF assegura o gozo de férias remuneradas com pagamento de 1/3 do valor normal.
- **Percentual Abono 1/3:** Percentual para pagamento do adicional sobre o abono pecuniário. Conforme o art. 143 da CLT o abono deve ser calculado sobre a remuneração das férias, já acrescida de um terço.
- **Percentual Média 1/3:** Percentual para pagamento do adicional sobre a média dos proventos variáveis.
- **Tipo de Média:** Indica códigos das verbas, referente ao período aquisitivo, aberto ou fechado.
- **Transita Verba data Folha:** Indica que as verbas de férias transitarão na data de referência da folha, que deverá ser informada. Ex.: Mês de referência da Folha 6/2005 é feito um cálculo de férias com data de início para o mês 7/2005, porém se deseja que as verbas de férias transitem no mês de referência da folha, as verbas de férias transitarão no mês 6/2005.
- **Transita Verba data início:** Indica que as verbas de férias transitarão no mês de início das férias. Ex.: Mês de referência da Folha: 6/2005 é feito um cálculo de férias com data de início para o mês 7/2005, as verbas de férias transitarão na folha de pagamento do mês 7/2005.

CENTROS DE RELACIONAMENTO COM OS CLIENTES

CRC REGIÃO METROPOLITANA	CRC REGIÃO PLANALTO	CRC REGIÃO NOROESTE	CRC REGIÃO SUL	CRC REGIÃO CENTRO
Av. Pernambuco, 1234 Porto Alegre - RS - Cep.: 90240-001 Fone: (51) 2118.2200	R. 15 de Novembro, 855 - S. 31 e 32 Passo Fundo - RS - Cep.: 99010-090 Fone: (54) 2103.2277	R. Comandai, 205 Santa Rosa - RS - Cep.: 98900-000 Fone: (55) 3513.2277	R. General Neto, 193 Pelotas - RS - Cep.: 96015-280 Fone: (53) 2128.2277	R. Alberto Pasqualini, 121 - S. 201 Santa Maria - RS - Cep.: 97015-010 Fone: (55) 2103.2277

Parametrizações na alça Faltas.

Contém a instalação da perda de dias de férias por faltas e afastamentos.



GP - Férias - 0001-Pref. Mun. Demonstração

Parametrizações Períodos Programação Cálculos Relatórios Suporte ?

Parametrização Férias

Tipo de Férias: 1

Descrição: Período Padrão

Gerar Faltas Recibo

Faltas:				Afastamento:		
De	Até	Dias Direito	Dias Abono	De	Até	Dias Perdidos
0	5	30	10	0	180	0
6	14	24	8			
15	23	18	6			
24	32	12	4			

06/2006 DUETTO Enter+Tab SQL Server

Considerações sobre os campos Faltas e Afastamentos.

- Esta parametrização inicial vem definida conforme CLT.
- Esta parametrização poderá ser alterada conforme regras definidas pelo estatuto.

CENTROS DE RELACIONAMENTO COM OS CLIENTES

CRC REGIÃO METROPOLITANA

Av. Pernambuco, 1234
Porto Alegre - RS - Cep.: 90240-001
Fone: (51) 2118.2200

CRC REGIÃO PLANALTO

R. 15 de Novembro, 855 - S. 31 e 32
Passo Fundo - RS - Cep.: 99010-090
Fone: (54) 2103.2277

CRC REGIÃO NOROESTE

R. Comandai, 205
Santa Rosa - RS - Cep.: 98900-000
Fone: (55) 3513.2277

CRC REGIÃO SUL

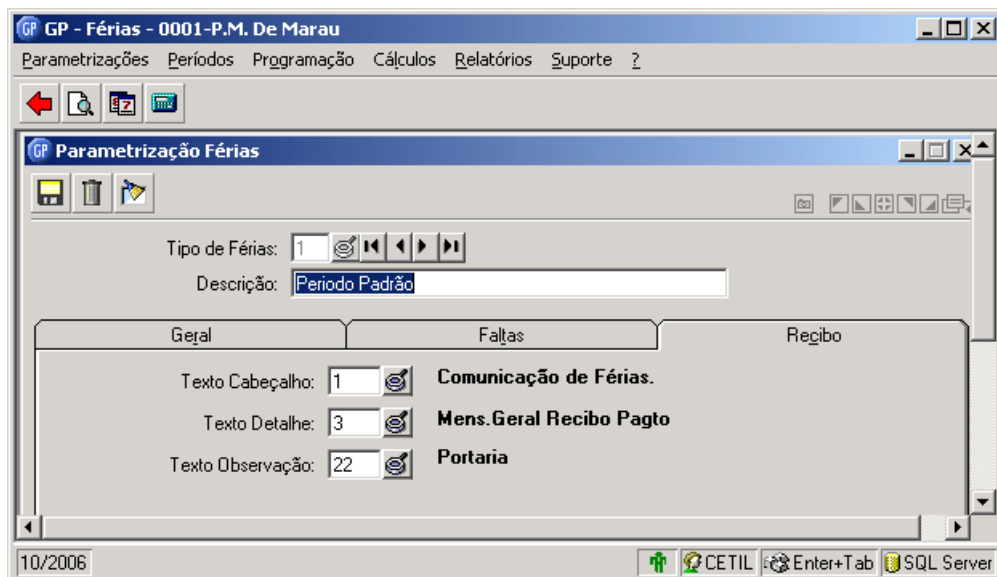
R. General Neto, 193
Pelotas - RS - Cep.: 96015-280
Fone: (53) 2128.2277

CRC REGIÃO CENTRO

R. Alberto Pasqualini, 121 - S. 201
Santa Maria - RS - Cep.: 97015-010
Fone: (55) 2103.2277

Parametrizações na alça Recibo.

Contem os códigos dos textos usados no recibo de férias.



GP - Férias - 0001-P.M. De Marau

Parametrizações Períodos Programação Cálculos Relatórios Suporte ?

GP Parametrização Férias

Tipo de Férias: 1

Descrição: Período Padrão

Recibo

Texto Cabeçalho: 1 Comunicação de Férias.

Texto Detalhe: 3 Mens. Geral Recibo Pagto

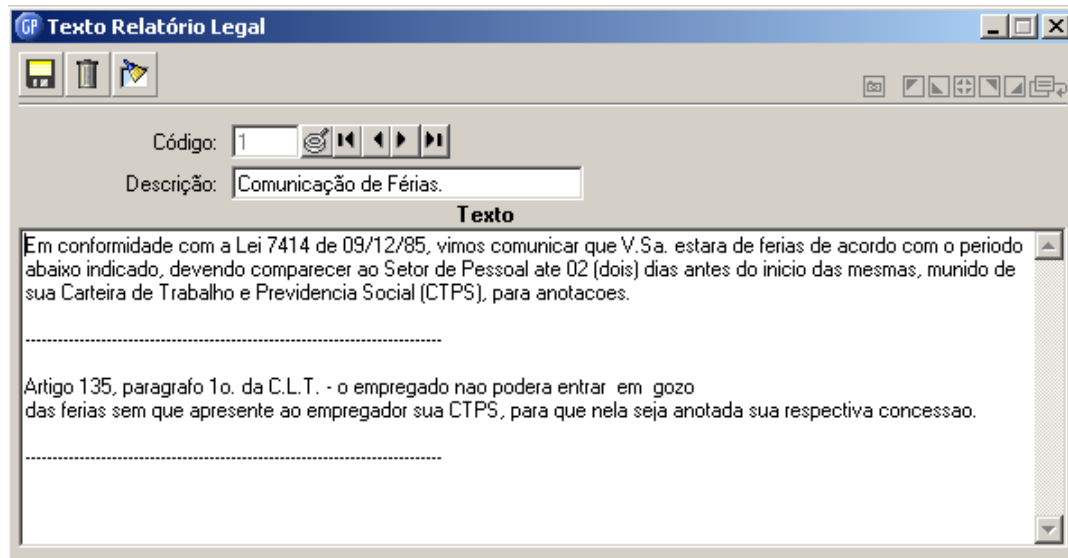
Texto Observação: 22 Portaria

10/2006

CETIL Enter+Tab SQL Server

Modelo de texto:

Todos os textos a serem utilizados em relatórios, contracheques, recibos de pagamentos estão disponíveis no Módulo Principal, Tabelas, Texto/Relatório/Legal, podendo ser alterado conforme a necessidade específica da cada um.



GP Texto Relatório Legal

Código: 1

Descrição: Comunicação de Férias.

Texto

Em conformidade com a Lei 7414 de 09/12/85, vimos comunicar que V.Sa. estará de férias de acordo com o período abaixo indicado, devendo comparecer ao Setor de Pessoal até 02 (dois) dias antes do início das mesmas, munido de sua Carteira de Trabalho e Previdência Social (CTPS), para anotações.

.....

Artigo 135, parágrafo 1º. da C.L.T. - o empregado não poderá entrar em gozo das férias sem que apresente ao empregador sua CTPS, para que nela seja anotada sua respectiva concessão.

.....

CENTROS DE RELACIONAMENTO COM OS CLIENTES

CRC REGIÃO METROPOLITANA

Av. Pernambuco, 1234
Porto Alegre - RS - Cep.: 90240-001
Fone: (51) 2118.2200

CRC REGIÃO PLANALTO

R. 15 de Novembro, 855 - S. 31 e 32
Passo Fundo - RS - Cep.: 99010-090
Fone: (54) 2103.2277

CRC REGIÃO NOROESTE

R. Comandai, 205
Santa Rosa - RS - Cep.: 98900-000
Fone: (55) 3513.2277

CRC REGIÃO SUL

R. General Neto, 193
Pelotas - RS - Cep.: 96015-280
Fone: (53) 2128.2277

CRC REGIÃO CENTRO

R. Alberto Pasqualini, 121 - S. 201
Santa Maria - RS - Cep.: 97015-010
Fone: (55) 2103.2277

Exemplo de Recibo de Férias.

Visualização de relatórios - D:\BASEVB6\0001\recib001.rel

RECIBO DE FERIAS Pag. 1

Em conformidade com a Lei 7414 de 09/12/85, vimos comunicar que V.Sa. estara de ferias de acordo com o periodo abaixo indicado, devendo comparecer ao Setor de Pessoal ate 02 (dois) dias antes do inicio das mesmas, munido de sua Carteira de Trabalho e Previdencia Social (CTPS), para anotacoes.

Artigo 135, paragrafo 1o. da C.L.T. - o empregado nao podera entrar em gozo das ferias sem que apresente ao empregador sua CTPS, para que nela seja anotada sua respectiva concessao.

2872-0/1 NOME: Eder Luis Garcia Dias
CTPS/SERIE: 999999 9999 GRUPO FUNCIONAL: 0 -
VINCULO: 2 - Regime Juridico Unico
LOTACAO: 004.404.002 - Estatutarios

PERIODO AQUISITIVO DE: 17 Marco de 2005 a 16 Marco de 2006
PERIODO CONCESSAO DE: 01 Setembro de 2006 a 30 Setembro de 2006

FALTAS: Afastamentos: REMUNERACAO BASE PARA FERIAS: 525,00

-----DISCRIMINACAO DAS VERBAS PAGAS-----

COD	RET	DESCRICAO	PROVENTOS	VALOR
0002		Vencimentos		350,00
0033		Insalubridade 40% Estat.		140,00
0038		Progressao		17,50
0055		Adicional Tempo Servico		17,50
0516		Ferias 1/3		175,00

Arquivo aberto: D:\BASEVB6\0001\recib001.rel

CENTROS DE RELACIONAMENTO COM OS CLIENTES

CRC REGIÃO METROPOLITANA

Av. Pernambuco, 1234
Porto Alegre - RS - Cep.: 90240-001
Fone: (51) 2118.2200

CRC REGIÃO PLANALTO

R. 15 de Novembro, 855 - S. 31 e 32
Passo Fundo - RS - Cep.: 99010-090
Fone: (54) 2103.2277

CRC REGIÃO NOROESTE

R. Comandai, 205
Santa Rosa - RS - Cep.: 98900-000
Fone: (55) 3513.2277

CRC REGIÃO SUL

R. General Neto, 193
Pelotas - RS - Cep.: 96015-280
Fone: (53) 2128.2277

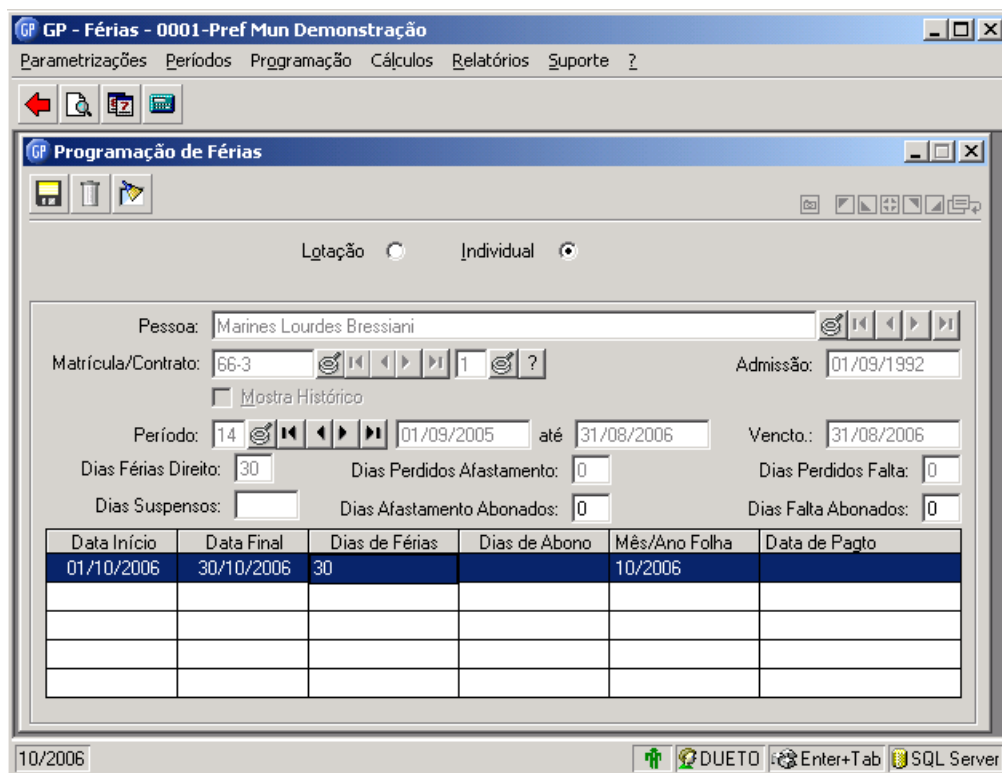
CRC REGIÃO CENTRO

R. Alberto Pasqualini, 121 - S. 201
Santa Maria - RS - Cep.: 97015-010
Fone: (55) 2103.2277

2.3. Programação de Férias individual.

Nessa função será feita a programação de férias individual ou geral para um determinado grupo de funcionários. Essa programação servirá como base para o cálculo das férias, de acordo com o tipo de férias informado no Registro de Contrato.

O sistema fará um controle dos dias de direito adquiridos e do saldo de férias para cada período aquisitivo, conforme as regras definidas com o número de faltas no período e a concessão que possa ser feita de forma parcelada.



Data Início	Data Final	Dias de Férias	Dias de Abono	Mês/Ano Folha	Data de Pagto
01/10/2006	30/10/2006	30		10/2006	

Considerações sobre os campos de Programação de férias.

- **Lotação:** programação das férias será feita para determinado grupo de funcionários ou geral para todos os funcionários, através do botão 'Selecione'.
- **Individual:** A programação das férias será feita por funcionário, através da matrícula.
- **Mostra Histórico:** selecionando essa opção na consulta dos períodos serão mostrados todos os períodos, inclusive os períodos fechados.
- **Período:** Sequência do período de férias que deseja programar. Ao clicar sobre esse campo o sistema trará as opções de pagamento conforme informado no tipo de Férias do funcionário, que poderá ser alterado.

CENTROS DE RELACIONAMENTO COM OS CLIENTES

CRC REGIÃO METROPOLITANA

Av. Pernambuco, 1234
Porto Alegre - RS - Cep.: 90240-001
Fone: (51) 2118.2200

CRC REGIÃO PLANALTO

R. 15 de Novembro, 855 - S. 31 e 32
Passo Fundo - RS - Cep.: 99010-090
Fone: (54) 2103.2277

CRC REGIÃO NOROESTE

R. Comandai, 205
Santa Rosa - RS - Cep.: 98900-000
Fone: (55) 3513.2277

CRC REGIÃO SUL

R. General Neto, 193
Pelotas - RS - Cep.: 96015-280
Fone: (53) 2128.2277

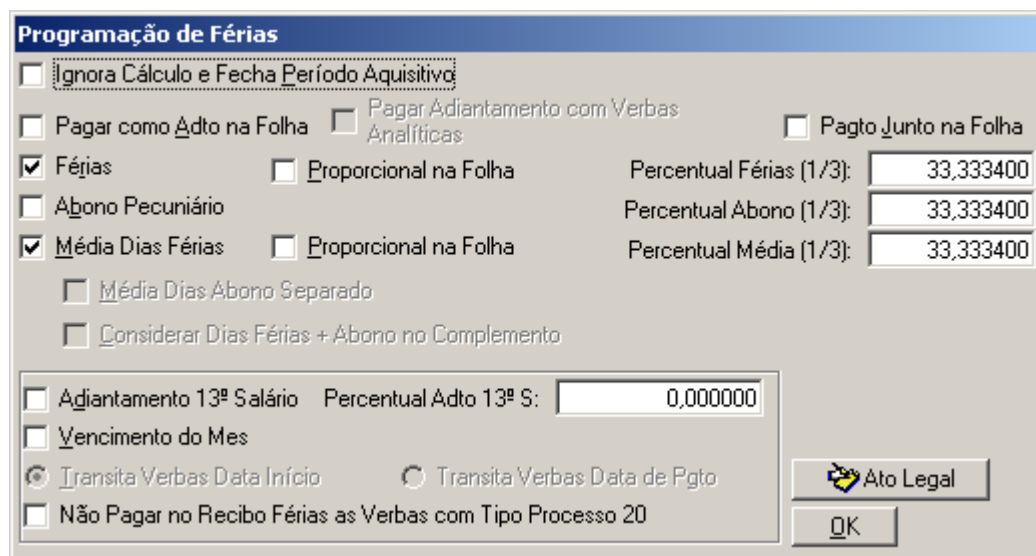
CRC REGIÃO CENTRO

R. Alberto Pasqualini, 121 - S. 201
Santa Maria - RS - Cep.: 97015-010
Fone: (55) 2103.2277

- **Dias Afastamento Abonados:** Os dias ‘Perdidos Afastamento’ registrados pelo sistema poderão ser abonados, ou seja, não serão descontados do saldo de férias. VER EXEMPLO.
- **Dias Falta Abonados:** Os dias ‘Perdidos Faltas’ registrados pelo sistema poderão ser abonados, ou seja, não serão descontados do saldo de férias. VER EXEMPLO
- **Data Início:** Data que inicia o período concessivo das férias para programação. Caso o período concessivo tenha se dividido em mais de um período de férias, a data início do segundo período não poderá ser menor que data fim do período anterior informado.
- **Dias de Férias:** quantidade dias de férias que o funcionário terá direito de adquirir, conforme o número de faltas.
- **Dias de Abono:** Quando for informado que haverá pagamento de abono pecuniário, automaticamente este campo vem informado com os correspondentes dias de abono pecuniário. CALCULADO PELO SISTEMA.
- **Mês ano folha:** Quando houver a opção de ‘Paga Junto na Folha’, este campo vem preenchido com mês/ano de competência da correspondente folha que haverá o pagamento das férias. ATENÇÃO, ALTERAR SE NECESSÁRIO.
- **Data de Pagamento:** Se o pagamento não for feito junto à folha mensal, esta data vem preenchida com dia/mês/ano igual à data início de fruição das férias. ATENÇÃO, ALTERAR SE NECESSÁRIO.

Após o preenchimento das opções da programação das férias, vai aparecer uma tela com as definições iniciais, conforme a característica definida pela Empresa.

Se for alterada alguma destas opções, vão valer apenas para o funcionário em questão.



Programação de Férias

☐ Ignora Cálculo e Fecha Período Aquisitivo

☐ Pagar como Adto na Folha ☐ Pagar Adiantamento com Verbas Analíticas ☐ Pagto Junto na Folha

☒ Férias ☐ Proporcional na Folha Percentual Férias (1/3): 33,333400

☐ Abono Pecuniário Percentual Abono (1/3): 33,333400

☒ Média Dias Férias ☐ Proporcional na Folha Percentual Média (1/3): 33,333400

☐ Média Dias Abono Separado

☐ Considerar Dias Férias + Abono no Complemento

☐ Adiantamento 13º Salário Percentual Adto 13º S: 0,000000

☐ Vencimento do Mes

☒ Transita Verbas Data Início ☐ Transita Verbas Data de Pgto

☐ Não Pagar no Recibo Férias as Verbas com Tipo Processo 20

Ato Legal

OK

CENTROS DE RELACIONAMENTO COM OS CLIENTES

CRC REGIÃO METROPOLITANA

Av. Pernambuco, 1234
Porto Alegre - RS - Cep.: 90240-001
Fone: (51) 2118.2200

CRC REGIÃO PLANALTO

R. 15 de Novembro, 855 - S. 31 e 32
Passo Fundo - RS - Cep.: 99010-090
Fone: (54) 2103.2277

CRC REGIÃO NOROESTE

R. Comandai, 205
Santa Rosa - RS - Cep.: 98900-000
Fone: (55) 3513.2277

CRC REGIÃO SUL

R. General Neto, 193
Pelotas - RS - Cep.: 96015-280
Fone: (53) 2128.2277

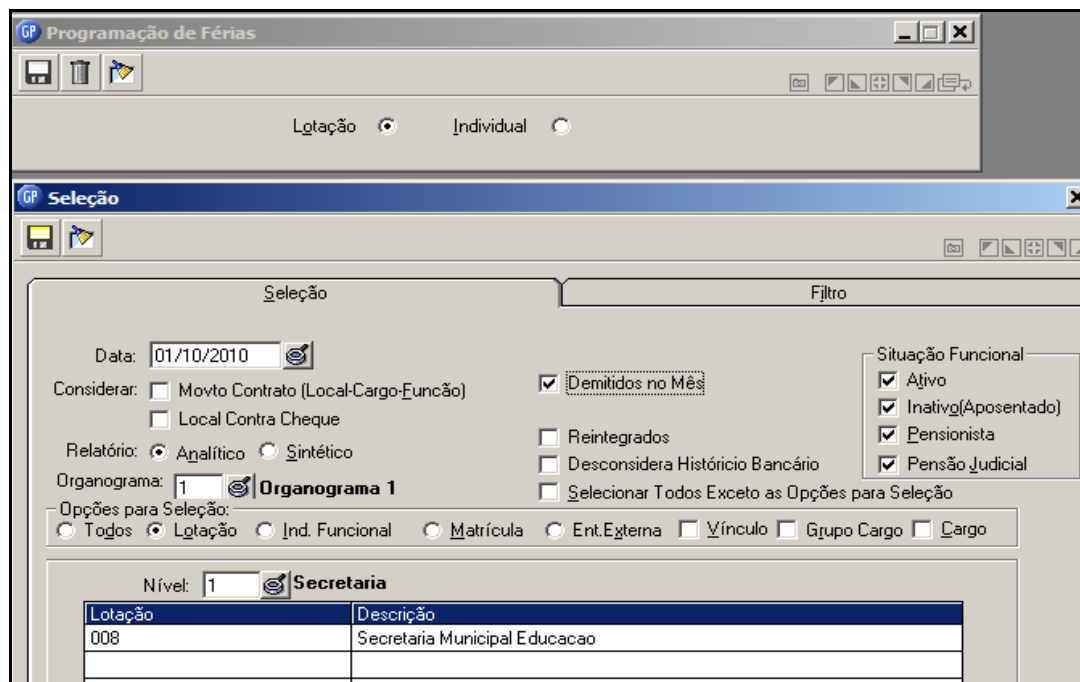
CRC REGIÃO CENTRO

R. Alberto Pasqualini, 121 - S. 201
Santa Maria - RS - Cep.: 97015-010
Fone: (55) 2103.2277

2.4. Programação de Férias Coletivas.

Nessa função será feita a programação de férias para um determinado grupo de funcionários de uma só vez. Essa programação servirá como base para o cálculo das férias, de acordo com o tipo de férias informado no Registro de Contrato.

No caso das férias coletivas vai abrir uma tela para selecionar os funcionários que vão participar do calculo.



GP Programação de Férias

Lotação ☒ Individual ☐

GP Seleção

Seleção Filtro

Data: 01/10/2010

Considerar: ☐ Movto Contrato (Local-Cargo-Função) ☒ Demitidos no Mês
☐ Local Contra Cheque ☐ Reintegrados

Relatório: ☒ Analítico ☐ Sintético ☐ Desconsidera Histórico Bancário

Organograma: 1 **Organograma 1** ☐ Selecionar Todos Exceto as Opções para Seleção

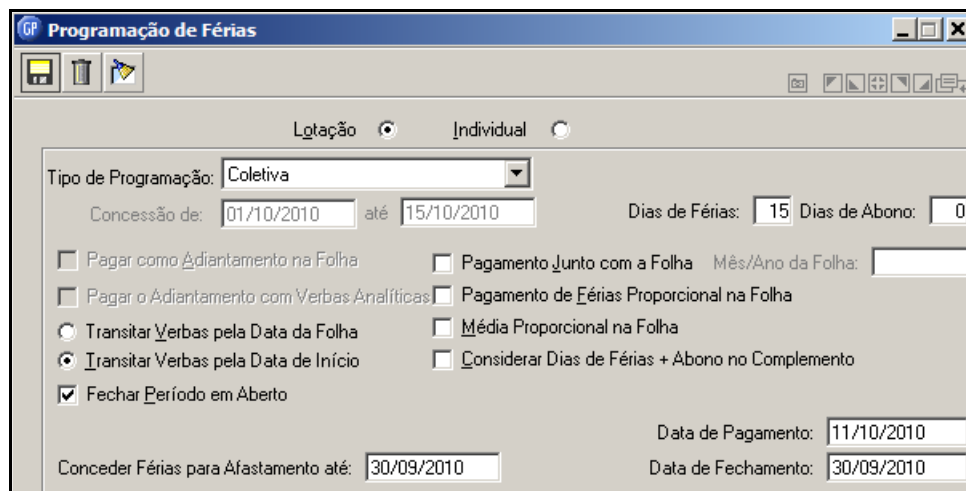
Opções para Seleção:
☐ Todos ☒ Lotação ☐ Ind. Funcional ☐ Matrícula ☐ Ent. Externa ☐ Vínculo ☐ Grupo Cargo ☐ Cargo

Situação Funcional:
☒ Ativo
☒ Inativg(Aposentado)
☒ Pensionista
☒ Pensão Judicial

Nível: 1 **Secretaria**

Lotação	Descrição
008	Secretaria Municipal Educacao

Após deverá haver uma série de informações que vão ser comuns a todos os funcionários selecionados.



GP Programação de Férias

Lotação ☒ Individual ☐

Tipo de Programação: Coletiva

Concessão de: 01/10/2010 até 15/10/2010 Dias de Férias: 15 Dias de Abono: 0

☐ Pagar como Adiantamento na Folha ☐ Pagamento Junto com a Folha Mês/Ano da Folha:
☐ Pagar o Adiantamento com Verbas Analíticas ☐ Pagamento de Férias Proporcional na Folha
☐ Transitar Verbas pela Data da Folha ☐ Média Proporcional na Folha
☒ Transitar Verbas pela Data de Início ☐ Considerar Dias de Férias + Abono no Complemento
☒ Fechar Período em Aberto

Conceder Férias para Afastamento até: 30/09/2010 Data de Pagamento: 11/10/2010
Data de Fechamento: 30/09/2010

CENTROS DE RELACIONAMENTO COM OS CLIENTES

CRC REGIÃO METROPOLITANA

Av. Pernambuco, 1234
Porto Alegre - RS - Cep.: 90240-001
Fone: (51) 2118.2200

CRC REGIÃO PLANALTO

R. 15 de Novembro, 855 - S. 31 e 32
Passo Fundo - RS - Cep.: 99010-090
Fone: (54) 2103.2277

CRC REGIÃO NOROESTE

R. Comandai, 205
Santa Rosa - RS - Cep.: 98900-000
Fone: (55) 3513.2277

CRC REGIÃO SUL

R. General Neto, 193
Pelotas - RS - Cep.: 96015-280
Fone: (53) 2128.2277

CRC REGIÃO CENTRO

R. Alberto Pasqualini, 121 - S. 201
Santa Maria - RS - Cep.: 97015-010
Fone: (55) 2103.2277

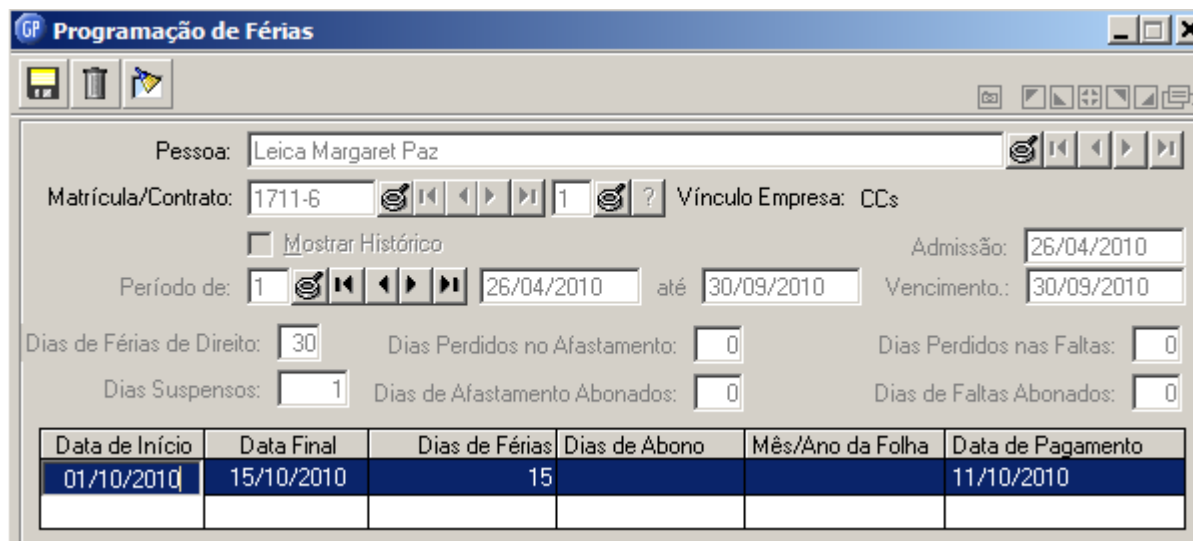
O preenchimento dos campos é semelhante ao descrito para programação individual, sendo porem que as informações são replicadas para todos os funcionários selecionados observando:

- O período aquisitivo para concessão de férias destes funcionários selecionados será sempre o que tiver dias de saldo suficientes para os dias programados.
- Nas férias coletivas há a opção de 'Fechar Período em Aberto', alterando a data fim do período aquisitivo cujo correspondente pagamento seja um período aquisitivo aberto, pela data informada para fechamento do período.
- Não haverá programação de férias quando já houver programação individual para o mesmo período.

Exemplo de relatório de críticas ocorridas durante a programação coletiva de férias.

Matr/Contr	Nome	Cargo	Data Admis	Periodo(de)	Periodo(ate)	Data Venc.	Observacao
1724-8/1	Gabriela Loose Soares	AUXILIAR TECNICO A	09/08/2010	09/08/2010	08/08/2011	08/08/2011	
351-4/1	Jose Luiz Gomes Ramos	INSPECTOR TRIBUTARI	01/04/1984	18/03/2010	17/03/2011	17/03/2011	
614-9/1	Gladir Cleusa Bortolazz	AUXILIAR ADMINISTR	01/07/1989	01/07/2009	30/06/2010	30/06/2010	Ja Possui Conces. (Parcial)
692-0/1	Anemarie Glaci Stahl	AUXILIAR ADMINISTR	13/12/1990	13/12/2008	12/12/2009	12/12/2009	
1441-9/1	Elton Vilmar Ehle	OFICIAL ADMINISTR	19/05/2004	19/05/2005	18/05/2006	18/05/2006	Ja Possui Conces. (Parcial)
1445-1/1	Miriana Pozzer	TESOUREIRO	25/05/2004	25/05/2007	24/05/2008	24/05/2008	Programacao acima do Limite
1485-0/1	Neida Denise Roos	AUXILIAR ADMINISTR	10/01/2005	10/01/2005	09/01/2006	09/01/2006	Ja Possui Conces. (Parcial)
754-4/1	Marizete dos Santos	MERENDEIRA	24/06/1991	24/06/2009	23/06/2010	23/06/2010	
856-7/1	Rosangela Marilene Rohd	OFICIAL ADMINISTR	10/09/1986	10/09/2009	09/09/2010	09/09/2010	
1045-6/1	Carla Andrea dos Santos	SERVENTE	02/03/1998	02/03/2009	01/03/2010	01/03/2010	
1504-0/1	Maria R. Ribeiro Roubus	ASSISTENTE SOCIAL	01/07/2005	01/07/2009	30/06/2010	30/06/2010	
1504-0/1	Maria R. Ribeiro Roubus	ASSISTENTE SOCIAL	01/07/2005	01/07/2009	30/06/2010	30/06/2010	
1578-4/1	Nilva Iva Niemeier Fran	AUXILIAR ADMINISTR	12/11/2007	12/11/2009	11/11/2010	11/11/2010	
1579-2/1	Eder Luiz Assmann	FISCAL	12/11/2007	12/11/2008	11/11/2009	11/11/2009	
1711-6/1	Leica Margaret Paz	CHEFE SECAO	26/04/2010	26/04/2010	25/04/2011	25/04/2011	

Exemplo de alteração de data final de período aquisitivo.



Data de Início	Data Final	Dias de Férias	Dias de Abono	Mês/Ano da Folha	Data de Pagamento
01/10/2010	15/10/2010	15			11/10/2010

CENTROS DE RELACIONAMENTO COM OS CLIENTES

CRC REGIÃO METROPOLITANA

Av. Pernambuco, 1234
Porto Alegre - RS - Cep.: 90240-001
Fone: (51) 2118.2200

CRC REGIÃO PLANALTO

R. 15 de Novembro, 855 - S. 31 e 32
Passo Fundo - RS - Cep.: 99010-090
Fone: (54) 2103.2277

CRC REGIÃO NOROESTE

R. Comandai, 205
Santa Rosa - RS - Cep.: 98900-000
Fone: (55) 3513.2277

CRC REGIÃO SUL

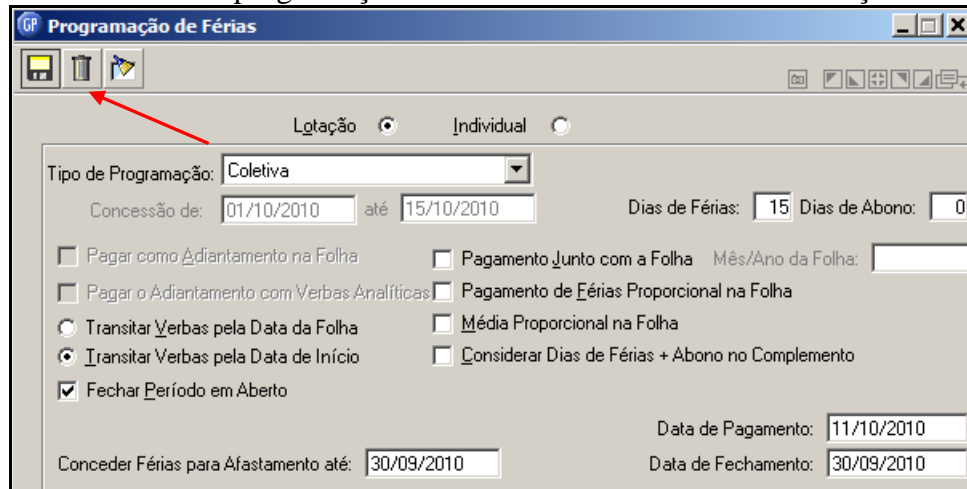
R. General Neto, 193
Pelotas - RS - Cep.: 96015-280
Fone: (53) 2128.2277

CRC REGIÃO CENTRO

R. Alberto Pasqualini, 121 - S. 201
Santa Maria - RS - Cep.: 97015-010
Fone: (55) 2103.2277

2.4.1. Exclusão de Férias Coletivas.

Para excluir uma programação coletiva informas as mesmas condições usadas na programação.



Matr/Contr	Nome	Cargo	Data Admis	Periodo(de)	Periodo(ate)	Data Venc.	Observacao
206-2/1	Valdir Darci Kohls	MOTORISTA	04/04/1977	21/02/2010	30/09/2010	30/09/2010	Programacao Excluida
378-6/1	Sueli Aparecida de Mell	SERVENTE	05/05/1986	05/05/2009	04/05/2010	04/05/2010	Programacao Excluida
403-0/1	Vanildo Machado de Souza	OPERARIO ESPECIALI	01/02/1990	01/05/2010	30/09/2010	30/09/2010	Programacao Excluida
481-2/1	Sinilda Lopes Fuchs	SERVENTE	01/07/1986	01/03/2009	28/02/2010	28/02/2010	Programacao Excluida
583-5/1	Elisabete Marta Schloss	SERVENTE	01/02/1989	01/03/2009	28/02/2010	28/02/2010	Programacao Excluida
648-3/1	Carla Cristina Kich Buh	ENFERMEIRO	01/06/1987	01/06/2009	31/05/2010	31/05/2010	Programacao Excluida
679-3/1	Leomar Carlos Reetz	MEDICO	01/09/1990	01/09/2009	31/08/2010	31/08/2010	Programacao Excluida
680-7/1	Liliane Leal Pontelli	CIRURGIAO DENTISTA	01/09/1990	01/09/2009	31/08/2010	31/08/2010	Programacao Excluida
681-5/1	Solange Losekann	CIRURGIAO DENTISTA	01/09/1990	01/09/2008	31/08/2009	31/08/2009	Programacao Excluida

2.5. Calculo de Férias.

O calculo de férias é feito através da tela abaixo, semelhante para todos os tipos de calculo.

ATENÇÃO: Deve-se ter cuidado apenas com a data de competência e na seleção dos funcionários. Exemplo: Se já houve calculo de férias no mês corrente, e já foram pagas, deve-se ter cuidado ao calcular novas férias para não recalculas as anteriores, principalmente se houver algum tipo de alteração salarial ou das tabelas de INSS ou IRRF, pois poderá alterar o valor originalmente calculado e pago ao funcionário.



CENTROS DE RELACIONAMENTO COM OS CLIENTES

CRC REGIÃO METROPOLITANA

Av. Pernambuco, 1234
Porto Alegre - RS - Cep.: 90240-001
Fone: (51) 2118.2200

CRC REGIÃO PLANALTO

R. 15 de Novembro, 855 - S. 31 e 32
Passo Fundo - RS - Cep.: 99010-090
Fone: (54) 2103.2277

CRC REGIÃO NOROESTE

R. Comandai, 205
Santa Rosa - RS - Cep.: 98900-000
Fone: (55) 3513.2277

CRC REGIÃO SUL

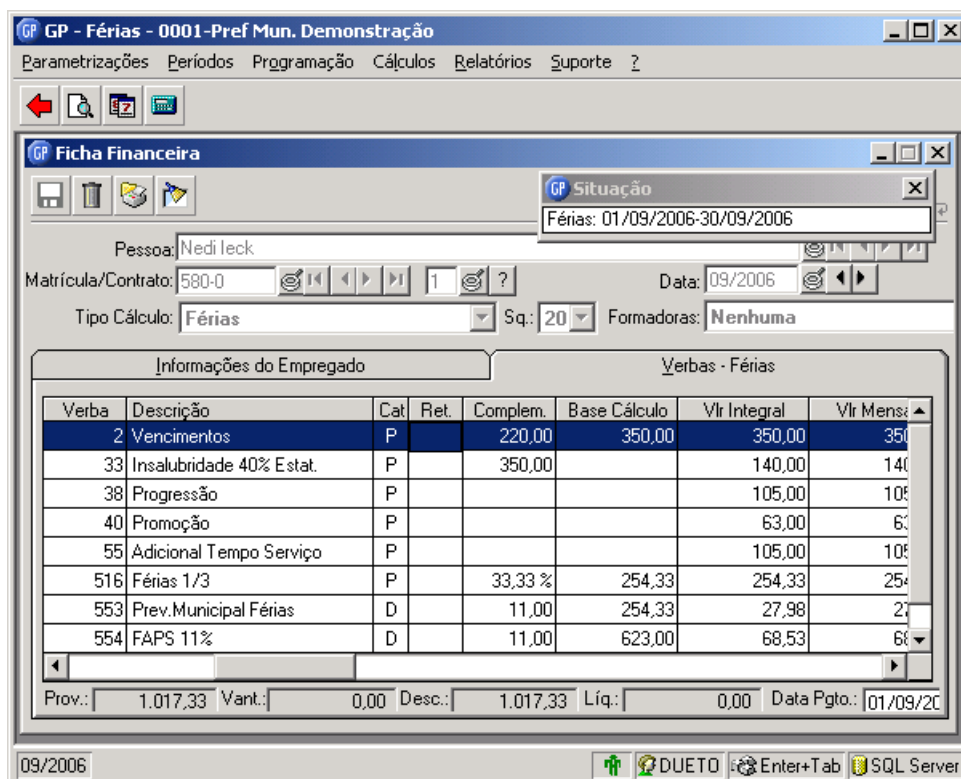
R. General Neto, 193
Pelotas - RS - Cep.: 96015-280
Fone: (53) 2128.2277

CRC REGIÃO CENTRO

R. Alberto Pasqualini, 121 - S. 201
Santa Maria - RS - Cep.: 97015-010
Fone: (55) 2103.2277

2.6. Ficha financeira.

O resultado do calculo das férias poderá ser conferido através da tela de ficha financeira.



GP - Férias - 0001-Pref Mun. Demonstração

Parametrizações Períodos Programação Cálculos Relatórios Suporte ?

Ficha Financeira

Situação
Férias: 01/09/2006-30/09/2006

Pessoa: Nedi leck

Matrícula/Contrato: 580-0 Data: 09/2006

Tipo Cálculo: Férias Sq.: 20 Formadoras: Nenhuma

Verba	Descrição	Cat	Ret.	Complem.	Base Cálculo	Vlr Integral	Vlr Mens.
2	Vencimentos	P		220,00	350,00	350,00	350,00
33	Insalubridade 40% Estat.	P		350,00		140,00	140,00
38	Progressão	P				105,00	105,00
40	Promoção	P				63,00	63,00
55	Adicional Tempo Serviço	P				105,00	105,00
516	Férias 1/3	P		33,33 %	254,33	254,33	254,33
553	Prev. Municipal Férias	D		11,00	254,33	27,98	27,98
554	FAPS 11%	D		11,00	623,00	68,53	68,53

Prov.: 1.017,33 Vant.: 0,00 Desc.: 1.017,33 Líq.: 0,00 Data Pgto.: 01/09/2006

09/2006 DUETO Enter+Tab SQL Server

No final deste capítulo vão ser apresentados vários exemplos de opções de calculo de férias diferentes, e seus correspondentes resultados na ficha financeira do mês corrente e no próximo.

CENTROS DE RELACIONAMENTO COM OS CLIENTES

CRC REGIÃO METROPOLITANA

Av. Pernambuco, 1234
Porto Alegre - RS - Cep.: 90240-001
Fone: (51) 2118.2200

CRC REGIÃO PLANALTO

R. 15 de Novembro, 855 - S. 31 e 32
Passo Fundo - RS - Cep.: 99010-090
Fone: (54) 2103.2277

CRC REGIÃO NOROESTE

R. Comandai, 205
Santa Rosa - RS - Cep.: 98900-000
Fone: (55) 3513.2277

CRC REGIÃO SUL

R. General Neto, 193
Pelotas - RS - Cep.: 96015-280
Fone: (53) 2128.2277

CRC REGIÃO CENTRO

R. Alberto Pasqualini, 121 - S. 201
Santa Maria - RS - Cep.: 97015-010
Fone: (55) 2103.2277

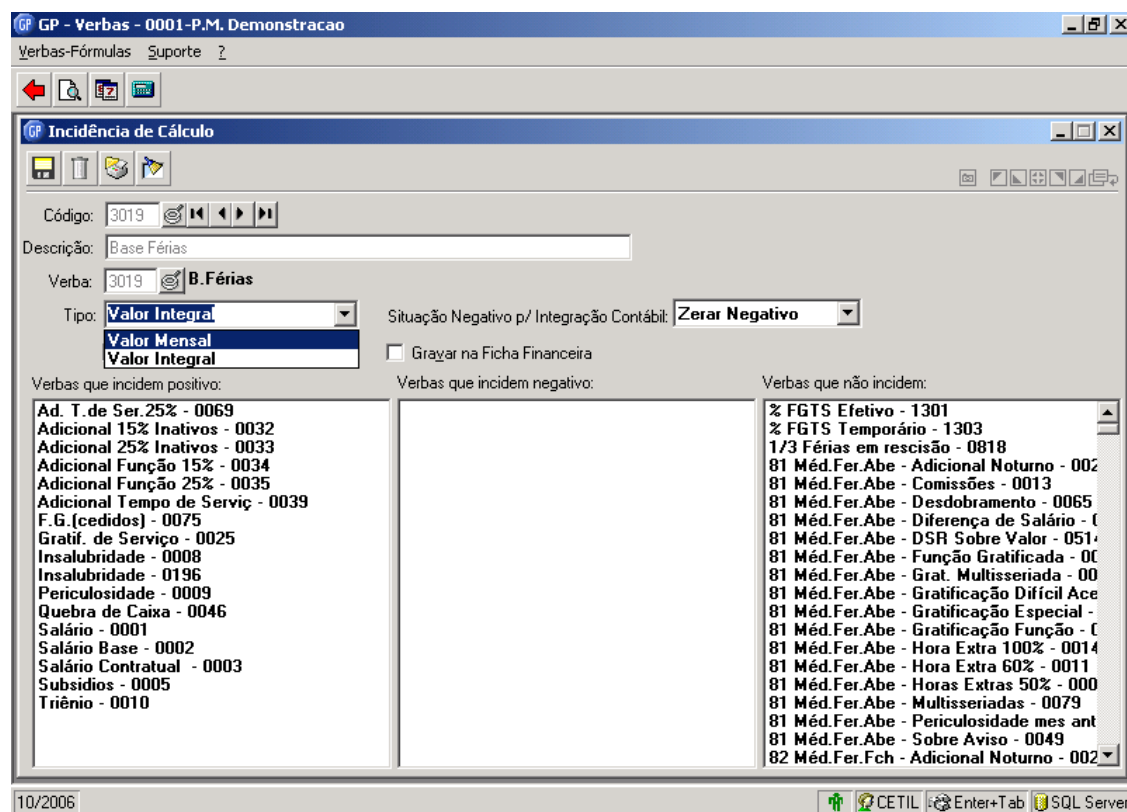
2.7. Base de cálculo das férias.

A Base de Cálculo das Férias define o salário base usada para os cálculos das verbas de férias.

Normalmente é composto pelas partes fixas do salário, tais como: Vencimentos, Complementações de salário, Adicionais Tempo de Serviço.

As demais verbas que são pagas nas férias e não são parte da base de calculo são definidas no processo de médias.

No módulo “Verbas e Formulas”, “Incidência de calculo”, incidência 3019 – Base férias, são parametrizadas as verbas da base de calculo férias.



Normalmente as verbas que fazem parte da base de calculo das férias são as verbas que fazem parte do salário fixo dos funcionários, exemplo: vencimentos, triênios, avanços, complemento salarial, etc.

A parte variável normalmente faz parte das médias de férias. Exemplo: Horas extras, insalubridade, adicional noturno, etc.

Consultar o estatuto para fazer a definição destas verbas corretamente.

CENTROS DE RELACIONAMENTO COM OS CLIENTES

CRC REGIÃO METROPOLITANA

Av. Pernambuco, 1234
Porto Alegre - RS - Cep.: 90240-001
Fone: (51) 2118.2200

CRC REGIÃO PLANALTO

R. 15 de Novembro, 855 - S. 31 e 32
Passo Fundo - RS - Cep.: 99010-090
Fone: (54) 2103.2277

CRC REGIÃO NOROESTE

R. Comandai, 205
Santa Rosa - RS - Cep.: 98900-000
Fone: (55) 3513.2277

CRC REGIÃO SUL

R. General Neto, 193
Pelotas - RS - Cep.: 96015-280
Fone: (53) 2128.2277

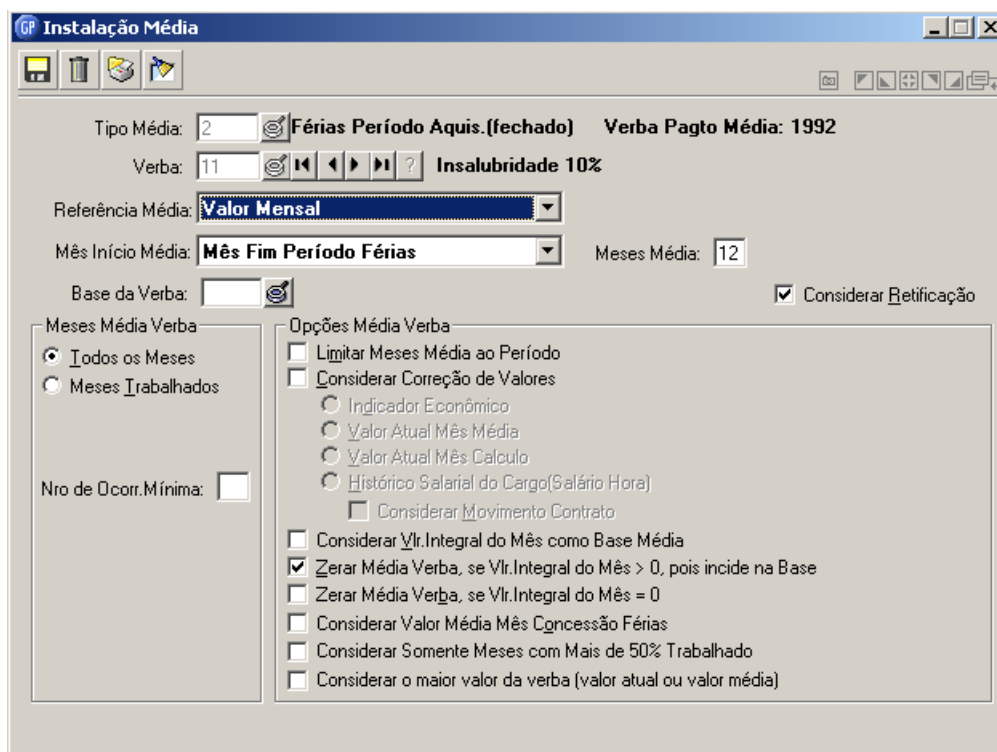
CRC REGIÃO CENTRO

R. Alberto Pasqualini, 121 - S. 201
Santa Maria - RS - Cep.: 97015-010
Fone: (55) 2103.2277

2.8. Média de férias.

Os valores variáveis pagos aos funcionários que compõem os pagamentos das Férias, 13º salário e Aviso Prévio Indenizado, salário Maternidade ou Licença Prêmio, são identificados como Médias.

Na tela de instalação das Médias é permitido que sejam informadas as verbas que devem participar deste cálculo e definir uma forma específica para cada verba.



GP Instalação Média

Tipo Média: 2 **Férias Período Aquis.[fechado]** Verba Pagto Média: 1992

Verba: 11 **Insalubridade 10%**

Referência Média: **Valor Mensal**

Mês Início Média: **Mês Fim Período Férias** Meses Média: 12

Base da Verba:

☒ Considerar Retificação

Meses Média Verba:

- ☒ Todos os Meses
- ☐ Meses Trabalhados

Nro de Ocorr. Mínima:

Opções Média Verba

- ☐ Limitar Meses Média ao Período
- ☐ Considerar Correção de Valores
 - ☐ Indicador Econômico
 - ☐ Valor Atual Mês Média
 - ☐ Valor Atual Mês Cálculo
 - ☐ Histórico Salarial do Cargo(Salário Hora)
- ☐ Considerar Movimento Contrato
- ☐ Considerar Vlr. Integral do Mês como Base Média
- ☒ Zerar Média Verba, se Vlr. Integral do Mês > 0, pois incide na Base
- ☐ Zerar Média Verba, se Vlr. Integral do Mês = 0
- ☐ Considerar Valor Média Mês Concessão Férias
- ☐ Considerar Somente Meses com Mais de 50% Trabalhado
- ☐ Considerar o maior valor da verba (valor atual ou valor média)

Considerações sobre os campos de Verbas Médias.

Tipo Média: Código que identifica o tipo de média para o qual, deseja instalar as verbas variáveis que farão base para a média. Os Tipos de Medis disponíveis para uso no GP são:

- 1 - Férias Período aquisitivo aberto. (Férias Proporcionais).
- 2 - Férias Período aquisitivo fechado (Férias Vencidas).

OBS: As opções de tipos de média para férias são as mesmas descritas no calculo de médias para 13º salário, observando que o período considerado deverá ser:

- Mês Fim Período Férias, para férias Vencidas.
- Mês Último Cálculo Fechado, para férias proporcionais.

CENTROS DE RELACIONAMENTO COM OS CLIENTES

CRC REGIÃO METROPOLITANA

Av. Pernambuco, 1234
Porto Alegre - RS - Cep.: 90240-001
Fone: (51) 2118.2200

CRC REGIÃO PLANALTO

R. 15 de Novembro, 855 - S. 31 e 32
Passo Fundo - RS - Cep.: 99010-090
Fone: (54) 2103.2277

CRC REGIÃO NOROESTE

R. Comandai, 205
Santa Rosa - RS - Cep.: 98900-000
Fone: (55) 3513.2277

CRC REGIÃO SUL

R. General Neto, 193
Pelotas - RS - Cep.: 96015-280
Fone: (53) 2128.2277

CRC REGIÃO CENTRO

R. Alberto Pasqualini, 121 - S. 201
Santa Maria - RS - Cep.: 97015-010
Fone: (55) 2103.2277

2.9. Considerações sobre encargos INSS, IRRF;

No calculo das férias.

- No calculo do INSS férias, Verba 555- Retenção INSS, cujo valor corresponde ao tributável INSS férias aplicando-se a tabela.
- O calculo IRRF férias, verba 530 – IRRF férias, também vai considerar o tributável IRRF férias e utilizar as deduções calculadas do INSS férias e dependentes férias.
- Regime próprio de previdência normalmente incide sobre o total das férias e não tem variação ao fazer o calculo mensal.

No calculo da folha mensal.

- Na folha mensal, será calculado a verba 527 – INSS férias, que vai corresponder aos dias de férias no mês, cuja alíquota deverá ser definida com a soma da base INSS férias MÊS mais base INSS salário MÊS.
- O calculo dos dias de férias no mês é sempre 30 menos os dias efetivamente gozados de férias. Não importa o mês.
- No recolhimento do INSS e declaração SEFIP, serão considerados os valores proporcionais aos dias de férias no mês, isto é, os dias de férias que ultrapassarem o mês corrente serão tributados somente no mês seguinte junto aos demais vencimentos do próximo mês.
- Caso exista FGTS, a incidência será sobre o Tributável FGTS do salário mensal mais o Tributável FGTS férias no MÊS.
- O IRRF será recalculado pelo valor total das férias, considerando as possíveis alterações como diferença de férias, e variação da alíquota INSS.
- A Contabilização deverá ser conforme os valores calculados na folha mensal, obedecendo as regras da receita federal, regime geral de previdência e Regime próprio de previdência.
- A partir de 2009, o abono pecuniário deixou de ser tributado para IRRF, por isto no GP foi desmembrado o abono constitucional, a média e média abono constitucional, quando há pagamento do mesmo.

2.9.1. Verbas de Dedução INSS Férias:

As verbas que não incidem para INSS devem ser informadas nestas verbas de dedução INSS, disponíveis exclusivamente para esta finalidade.

- Verba 3141 – Dedução Base INSS Férias (Período aberto).
- Verba 3142 – Dedução Base INSS Férias 1/3 (Período aberto).
- Verba 3143 – Dedução Base INSS Férias (Período fechado).
- Verba 3144 – Dedução Base INSS Férias 1/3 (Período fechado).

CENTROS DE RELACIONAMENTO COM OS CLIENTES

CRC REGIÃO METROPOLITANA	CRC REGIÃO PLANALTO	CRC REGIÃO NOROESTE	CRC REGIÃO SUL	CRC REGIÃO CENTRO
Av. Pernambuco, 1234 Porto Alegre - RS - Cep.: 90240-001 Fone: (51) 2118.2200	R. 15 de Novembro, 855 - S. 31 e 32 Passo Fundo - RS - Cep.: 99010-090 Fone: (54) 2103.2277	R. Comandai, 205 Santa Rosa - RS - Cep.: 98900-000 Fone: (55) 3513.2277	R. General Neto, 193 Pelotas - RS - Cep.: 96015-280 Fone: (53) 2128.2277	R. Alberto Pasqualini, 121 - S. 201 Santa Maria - RS - Cep.: 97015-010 Fone: (55) 2103.2277

2.10. Considerações sobre os dias proporcionais de férias no MÊS.

Regra geral.

- ✓ Contar os dias efetivos de férias no mês. Dias corridos, inclusive 31 se for o caso. O resultado será considerado “dias de férias no mês”.
- ✓ Subtrair de 30 (mês comercial) os dias de férias no mês. O resultado será considerado “Dias de trabalho normal no mes”.

Exemplos:

- Data início férias 04/01/2007, 30 dias data término: 02//02/2007.
Em janeiro paga 28 dias férias e 2 dias salário.
Em fevereiro paga 2 dias de férias 28 dias de salário.
- Data início férias 29/01/2007, 30 dias data término: 27/02/2007.
Em janeiro paga 3 dias de férias e 27 dias salário.
Em fevereiro paga 27 dias de férias 3 dias salário.
- Data início férias 01/02/2007 30 dias, data termino 02/03/2007.
Em fevereiro são 28 dias de férias, e 2 dias de salário.
Em Março são 2 dias de férias e 28 dias de salário.

ANOTAÇÕES: _____

CENTROS DE RELACIONAMENTO COM OS CLIENTES

CRC REGIÃO METROPOLITANA

Av. Pernambuco, 1234
Porto Alegre - RS - Cep.: 90240-001
Fone: (51) 2118.2200

CRC REGIÃO PLANALTO

R. 15 de Novembro, 855 - S. 31 e 32
Passo Fundo - RS - Cep.: 99010-090
Fone: (54) 2103.2277

CRC REGIÃO NOROESTE

R. Comandai, 205
Santa Rosa - RS - Cep.: 98900-000
Fone: (55) 3513.2277

CRC REGIÃO SUL

R. General Neto, 193
Pelotas - RS - Cep.: 96015-280
Fone: (53) 2128.2277

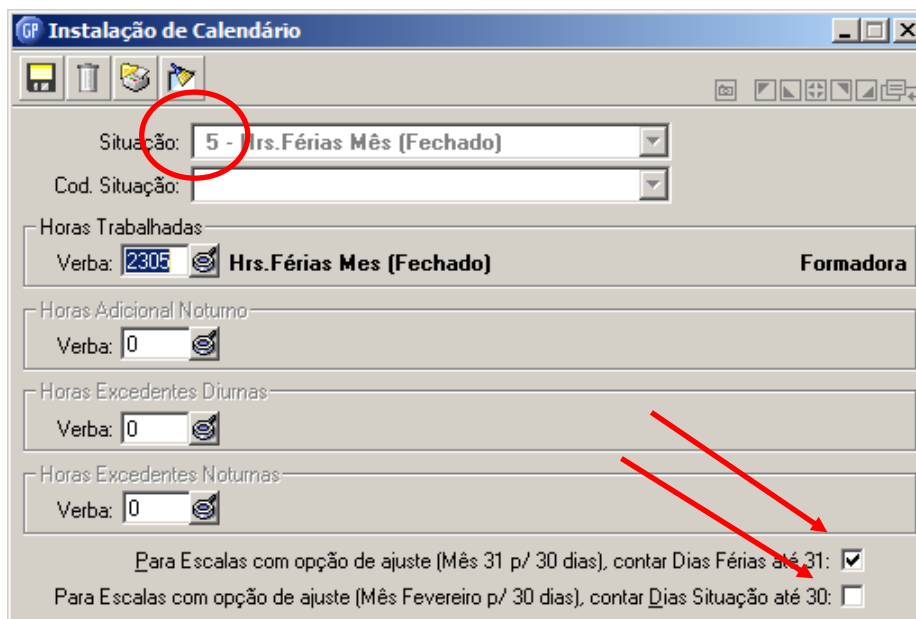
CRC REGIÃO CENTRO

R. Alberto Pasqualini, 121 - S. 201
Santa Maria - RS - Cep.: 97015-010
Fone: (55) 2103.2277

Parametrização correta no GP.

Para que sejam calculados corretamente os dias de férias no Mês, deve-se verificar a parametrização das Verbas Calendário, conforme segue:

‘Modulo, Parametrização, Verbas e Fórmulas, verba Calendário’.



Observar esta parametrização tanto para:

- “Horas Férias Mês – 4 (Aberto)”
- ‘Horas Férias Mês – 5 (Fechado)’.

ANOTAÇÕES: _____

CENTROS DE RELACIONAMENTO COM OS CLIENTES

CRC REGIÃO METROPOLITANA

Av. Pernambuco, 1234
Porto Alegre - RS - Cep.: 90240-001
Fone: (51) 2118.2200

CRC REGIÃO PLANALTO

R. 15 de Novembro, 855 - S. 31 e 32
Passo Fundo - RS - Cep.: 99010-090
Fone: (54) 2103.2277

CRC REGIÃO NOROESTE

R. Comandai, 205
Santa Rosa - RS - Cep.: 98900-000
Fone: (55) 3513.2277

CRC REGIÃO SUL

R. General Neto, 193
Pelotas - RS - Cep.: 96015-280
Fone: (53) 2128.2277

CRC REGIÃO CENTRO

R. Alberto Pasqualini, 121 - S. 201
Santa Maria - RS - Cep.: 97015-010
Fone: (55) 2103.2277

2.11. Cálculo de Férias – Alternativas e Verbas.

A seguir são exemplificados alguns tipos mais comuns de cálculos de férias, com as respectivas verbas calculadas e como proceder para se obter os resultados desejados.

TIPOS DE FÉRIAS:

- 1) Pagamento de Férias, Médias e Abono e correspondentes 1/3 constitucional.
- 2) Pagamento somente de 1/3 de férias e demais verbas.
- 3) Pagamento proporcional aos dias de férias no mês.
- 4) Pagamento de adiantamento em verbas analíticas (integração).
- 5) Férias períodos consecutivos.
- 6) Somente Abono de Férias.

VERBAS CALCULADAS PARA CADA TIPO.

Tipo	Férias	Férias 1/3	Média	Média 1/3	Abono	Abono 1/3	Méd Abon	Med Ab 1/3
1	515	516	537	538	502	503	602	430
2		516	537	538	502	503	602	430
3	507/564	516/580	508/565	538/579				
4	415/615	416/616	419/619	420/620	417/617	418/618		
5	515/476	516/	537	538	502	503		
6					502	503	602	430

ANOTAÇÕES: _____

CENTROS DE RELACIONAMENTO COM OS CLIENTES

CRC REGIÃO METROPOLITANA

Av. Pernambuco, 1234
Porto Alegre - RS - Cep.: 90240-001
Fone: (51) 2118.2200

CRC REGIÃO PLANALTO

R. 15 de Novembro, 855 - S. 31 e 32
Passo Fundo - RS - Cep.: 99010-090
Fone: (54) 2103.2277

CRC REGIÃO NOROESTE

R. Comandai, 205
Santa Rosa - RS - Cep.: 98900-000
Fone: (55) 3513.2277

CRC REGIÃO SUL

R. General Neto, 193
Pelotas - RS - Cep.: 96015-280
Fone: (53) 2128.2277

CRC REGIÃO CENTRO

R. Alberto Pasqualini, 121 - S. 201
Santa Maria - RS - Cep.: 97015-010
Fone: (55) 2103.2277

2.11.1. Exemplo 1 – Férias, Média, Abono e 1/3.

Pagamento de Férias, Médias e Abono Pecuniário e Abono de 1/3 constitucional.

Calculo e pagamento dentro do mês.

Programação das férias:

Programação de Férias

☐ Ignora Cálculo e Fecha Período Aquisitivo

☐ Pagar como Adto na Folha ☐ Pagar Adiantamento com Verbas Analíticas ☐ Pagto Junto na Folha

☒ Férias ☐ Proporcional na Folha Percentual Férias (1/3): 33,333400

☒ Abono Pecuniário Percentual Abono (1/3): 33,333400

☒ Média Dias Férias ☐ Proporcional na Folha Percentual Média (1/3): 33,333400

☐ Média Dias Abono Separado

☐ Considerar Dias Férias + Abono no Complemento

☐ Adiantamento 13º Salário Percentual Adto 13º S: 0,000000

☐ Vencimento do Mes

☒ Transita Verbas Data Início ☐ Transita Verbas Data de Pgto

☐ Não Pagar no Recibo Férias as Verbas com Tipo Processo 20

Ato Legal

OK

Calculo das férias:

Ficha Financeira

Pessoa: Ademar Reinoldo Prade

Matrícula/Contrato: 868-0 Data: 01/2011

Tipo Cálculo: Férias Sq.: 16 Formadoras: Nenhuma

Informações do Empregado

Verba	Descrição	Cat	Ret.	Complem.	Base Cálculo	Vlr Integral	Vlr Mensal	Qt Integral
352	Ipe Férias	D		13,20	1179,00	155,62	155,62	220,00
430	Média Férias AbonoPec.1/3	P		33,33 %	13,34	13,34	13,34	10,00
502	Férias Ab.Pecuniário	P		10 Dias		402,13	402,13	10,00
503	Férias Ab.Pecuniário 1/3	P		33,33 %		134,04	134,04	10,00
515	Férias	P		20 Dias		804,26	804,26	20,00
516	Férias 1/3	P		33,33 %		268,08	268,08	33,33
537	Férias Média	P		20 Dias		120,00	80,00	30,00
538	Férias Média 1/3	P		33,33 %		40,00	26,66	30,00
553	Previagudo Férias	D		11,00	1179,00	129,69	129,69	220,00
602	Média Abono Pecuniário	P		10 Dias		120,00	40,00	30,00

Prov.: 1.768,51 Vant.: 0,00 Desc.: 285,31 Líq.: 1.483,20 Data Pgto.: 17/01/2011

CENTROS DE RELACIONAMENTO COM OS CLIENTES

CRC REGIÃO METROPOLITANA

Av. Pernambuco, 1234
Porto Alegre - RS - Cep.: 90240-001
Fone: (51) 2118.2200

CRC REGIÃO PLANALTO

R. 15 de Novembro, 855 - S. 31 e 32
Passo Fundo - RS - Cep.: 99010-090
Fone: (54) 2103.2277

CRC REGIÃO NOROESTE

R. Comandai, 205
Santa Rosa - RS - Cep.: 98900-000
Fone: (55) 3513.2277

CRC REGIÃO SUL

R. General Neto, 193
Pelotas - RS - Cep.: 96015-280
Fone: (53) 2128.2277

CRC REGIÃO CENTRO

R. Alberto Pasqualini, 121 - S. 201
Santa Maria - RS - Cep.: 97015-010
Fone: (55) 2103.2277

Calculo da folha mensal:

Verificar que houve alteração na alíquota do INSS, devido ao fato que a determinação da alíquota deve ser feito com a soma dos vencimentos do mês (Folha, Férias e Rescisão se houver) considerando também outras matrículas do mesmo funcionário.

Ficha Financeira

Pessoa: Ademar Reinoldo Prade

Matrícula/Contrato: 868-0

Data: 01/2011

Tipo Cálculo: Folha Mensal

Sq.: 1

Formadoras: Nenhuma

Informações do Empregado

Verba	Descrição	Cat	Ret.	Complem.	Base Cálculo	Vlr Integral	Vlr Mensal	Qt Integral	
2	Vencimentos	P		110,00	1040,00	1040,00	520,00	220,00	
8	Insalubridade	P		20,00	400,00	120,00	60,00	220,00	
12	Anuênio	P		16,00	1040,00	166,40	83,20	220,00	
134	SINDISERMA(ASERMA)	D		1,00	800,00	8,00	4,00	220,00	
350	Ipe	D		13,20	663,20	87,54	87,54	220,00	
352	Ipe Férias	D		13,20	1179,00	155,62	155,62	220,00	
430	Média Férias AbonoPec.1/3	P		33,33 %	13,34	13,34	13,34	10,00	
502	Férias Ab.Pecuniário	P		10 Dias		402,13	402,13	10,00	
503	Férias Ab.Pecuniário 1/3	P		33,33 %		134,04	134,04	10,00	
515	Férias	P		20 Dias		804,26	804,26	20,00	
516	Férias 1/3	P		33,33 %		268,08	268,08	33,33	
533	Líquido Pago (Férias)	D			1768,51	1483,20	1483,20	220,00	
537	Férias Média	P		20 Dias		120,00	80,00	30,00	
538	Férias Média 1/3	P		33,33 %		40,00	26,66	30,00	
553	Previagudo Férias	D		11,00	1179,00	129,69	129,69	220,00	
554	Previagudo	D		11,00	663,20	72,95	72,95	220,00	
552	Média Abono Pecuniário	P		10 Dias		120,00	40,00	30,00	
Prov.:	2.431,71	Vant.:	0,00	Desc.:	1.933,00	Líq.:	498,71	Data Pgto.:	31/01/2011

CENTROS DE RELACIONAMENTO COM OS CLIENTES

CRC REGIÃO METROPOLITANA

Av. Pernambuco, 1234
Porto Alegre - RS - Cep.: 90240-001
Fone: (51) 2118.2200

CRC REGIÃO PLANALTO

R. 15 de Novembro, 855 - S. 31 e 32
Passo Fundo - RS - Cep.: 99010-090
Fone: (54) 2103.2277

CRC REGIÃO NOROESTE

R. Comandai, 205
Santa Rosa - RS - Cep.: 98900-000
Fone: (55) 3513.2277

CRC REGIÃO SUL

R. General Neto, 193
Pelotas - RS - Cep.: 96015-280
Fone: (53) 2128.2277

CRC REGIÃO CENTRO

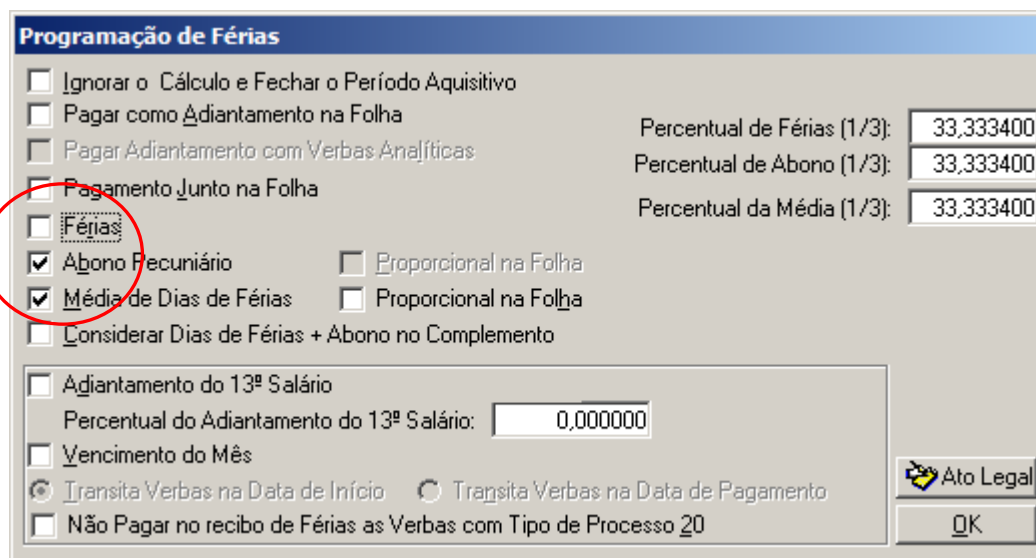
R. Alberto Pasqualini, 121 - S. 201
Santa Maria - RS - Cep.: 97015-010
Fone: (55) 2103.2277

2.11.2. Exemplo 2 – Somente Média e 1/3.

Pagamento somente de 1/3 de férias e demais verbas.

Calculo e Pagamento dentro do mês.

Na programação de férias:



Programação de Férias

☐ Ignorar o Cálculo e Fechar o Período Aquisitivo

☐ Pagar como Adiantamento na Folha

☐ Pagar Adiantamento com Verbas Analíticas

☐ Pagamento Junto na Folha

☒ **Férias**

☒ Abono Pecuniário ☐ Proporcional na Folha

☒ Média de Dias de Férias ☐ Proporcional na Folha

☐ Considerar Dias de Férias + Abono no Complemento

☐ Adiantamento do 13º Salário

Percentual do Adiantamento do 13º Salário: 0,000000

☐ Vencimento do Mês


☒ Transita Verbas na Data de Início ☐ Transita Verbas na Data de Pagamento

☐ Não Pagar no recibo de Férias as Verbas com Tipo de Processo 20

Percentual de Férias (1/3): 33,333400

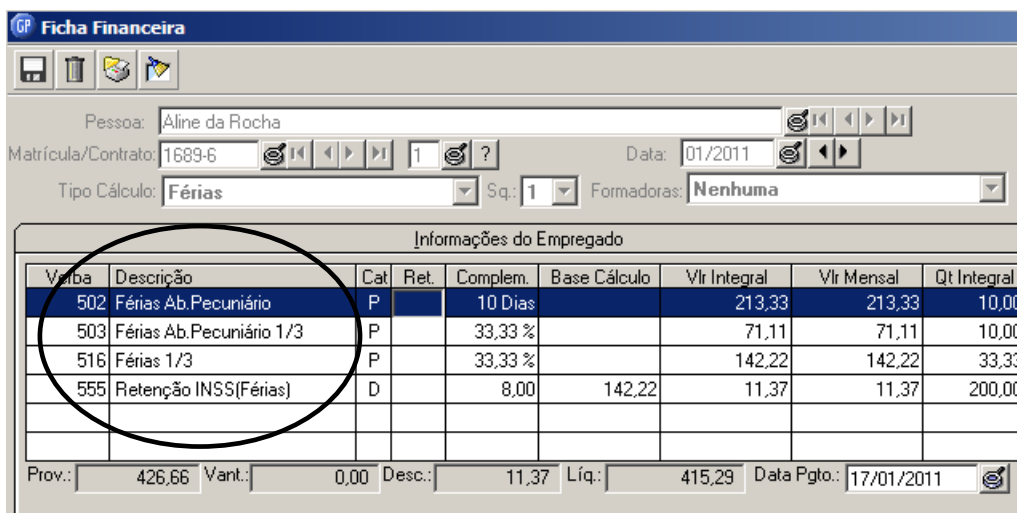
Percentual de Abono (1/3): 33,333400

Percentual da Média (1/3): 33,333400

 Ato Legal

OK

No calculo das férias:



Ficha Financeira

Pessoa: Aline da Rocha

Matrícula/Contrato: 1689-6

Data: 01/2011

Tipo Cálculo: Férias

Sq.: 1

Formadoras: Nenhuma

Informações do Empregado

Verba	Descrição	Cat	Ret	Complem	Base Cálculo	Vlr Integral	Vlr Mensal	Qt Integral
502	Férias Ab.Pecuniário	P		10 Dias		213,33	213,33	10,00
503	Férias Ab.Pecuniário 1/3	P		33,33 %		71,11	71,11	10,00
516	Férias 1/3	P		33,33 %		142,22	142,22	33,33
555	Retenção INSS(Férias)	D		8,00	142,22	11,37	11,37	200,00

Prov.: 426,66 Vant.: 0,00 Desc.: 11,37 Líq.: 415,29 Data Pgto.: 17/01/2011

Observar a verba 555 – retenção INSS.

CENTROS DE RELACIONAMENTO COM OS CLIENTES

CRC REGIÃO METROPOLITANA

Av. Pernambuco, 1234
Porto Alegre - RS - Cep.: 90240-001
Fone: (51) 2118.2200

CRC REGIÃO PLANALTO

R. 15 de Novembro, 855 - S. 31 e 32
Passo Fundo - RS - Cep.: 99010-090
Fone: (54) 2103.2277

CRC REGIÃO NOROESTE

R. Comandai, 205
Santa Rosa - RS - Cep.: 98900-000
Fone: (55) 3513.2277

CRC REGIÃO SUL

R. General Neto, 193
Pelotas - RS - Cep.: 96015-280
Fone: (53) 2128.2277

CRC REGIÃO CENTRO

R. Alberto Pasqualini, 121 - S. 201
Santa Maria - RS - Cep.: 97015-010
Fone: (55) 2103.2277

No calculo da folha mensal:

Observar que no calculo das férias, não há pagamento da verba 515 – Férias, e no calculo da folha mensal vai haver pagamento das verbas normais de salário, anuênio, etc.

No exemplo houve retenção de liquido pois o pagamento foi feito junto da folha mensal, porem mesmo havendo pagamento em separado a regra será a mesma para salário.

GP

Ficha Financeira

GP

Situação

X

18

GP

GP

GP

GP

Situação

X

Pessoa:

Aline da Rocha

Matrícula/Contrato:

1689-6

GP

GP

GP

GP

1

GP

?

Data:

01/2011

GP

GP

GP

Tipo Cálculo:

Folha Mensal

GP

Sq.:

1

GP

Formadoras:

Nenhuma

GP

Informações do Empregado

Verba	Descrição	Cat	Ret.	Complem.	Base Cálculo	Vlr Integral	Vlr Mensal	Qt Integral
1	Salário	P		200,00	640,00	640,00	640,00	200,00
84	Difícil Acesso (Servidor)	P		35,00	400,00	140,00	140,00	200,00
502	Férias Ab.Pecuniário	P		10 Dias		213,33	213,33	10,00
503	Férias Ab.Pecuniário 1/3	P		33,33 %		71,11	71,11	10,00
516	Férias 1/3	P		33,33 %		142,22	142,22	33,33
527	INSS (Fer.Mes)	D		8,00	106,66	8,53	8,53	15,00
528	INSS	D		8,00	780,00	62,40	62,40	200,00
533	Líquido Pago (Férias)	D			426,66	415,29	415,29	200,00

Prov.:

1.206,66

Vant.:

0,00

Desc.:

486,22

Liq.:

720,44

Data Pgto.:

31/01/2011

GP

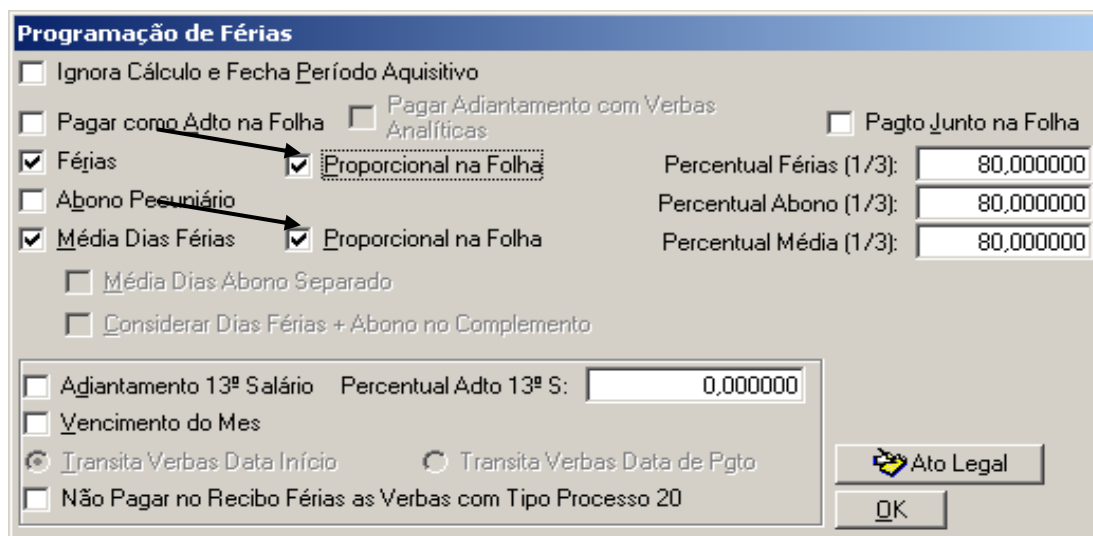
Observar a verba 527 – INSS férias (sobre os dias de férias no mês)

[illegible]

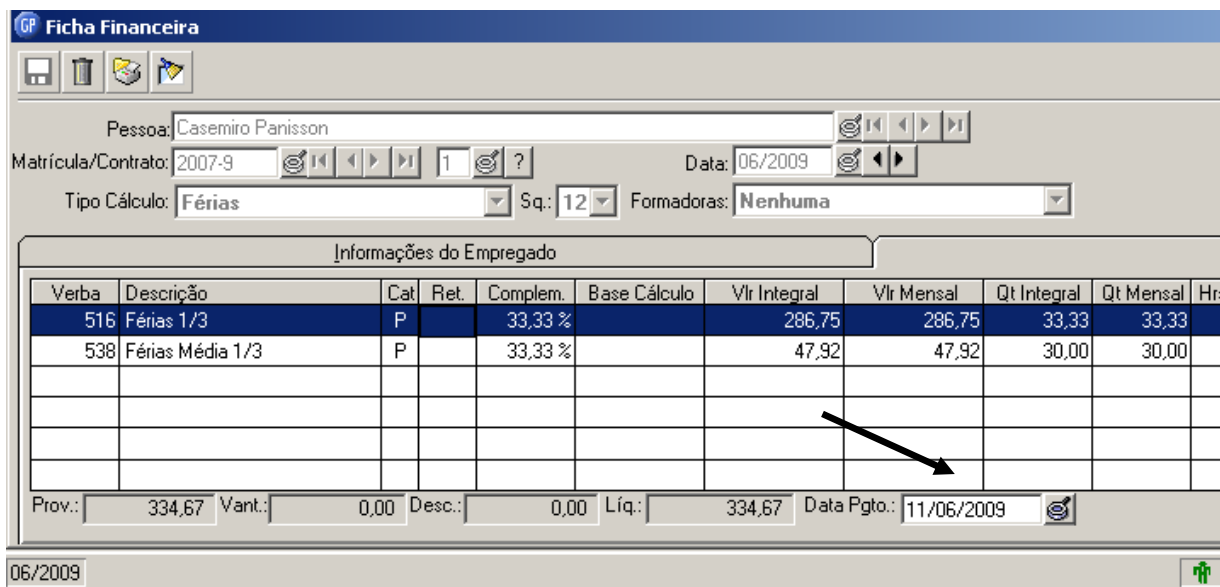
2.11.3. Exemplo 3 – Férias Proporcionais.

Quando a fruição das férias iniciam em um mês e terminam no próximo mês, o pagamento das verbas de férias vão ser proporcionais ao dias de férias de cada mês. O pagamento não precisa ser feito junto a folha mensal.

Na programação de férias: Marcar a opção ‘Proporcional na Folha’.



No calculo das férias há pagamento somente da 1/3, tanto para Férias como para Média.



Verba	Descrição	Cat	Ret.	Complem.	Base Cálculo	Vlr Integral	Vlr Mensal	Qt Integral	Qt Mensal	Hrs
516	Férias 1/3	P		33,33 %		286,75	286,75	33,33	33,33	
538	Férias Média 1/3	P		33,33 %		47,92	47,92	30,00	30,00	

CENTROS DE RELACIONAMENTO COM OS CLIENTES

CRC REGIÃO METROPOLITANA

Av. Pernambuco, 1234
Porto Alegre - RS - Cep.: 90240-001
Fone: (51) 2118.2200

CRC REGIÃO PLANALTO

R. 15 de Novembro, 855 - S. 31 e 32
Passo Fundo - RS - Cep.: 99010-090
Fone: (54) 2103.2277

CRC REGIÃO NOROESTE

R. Comandai, 205
Santa Rosa - RS - Cep.: 98900-000
Fone: (55) 3513.2277

CRC REGIÃO SUL

R. General Neto, 193
Pelotas - RS - Cep.: 96015-280
Fone: (53) 2128.2277

CRC REGIÃO CENTRO

R. Alberto Pasqualini, 121 - S. 201
Santa Maria - RS - Cep.: 97015-010
Fone: (55) 2103.2277

No calculo da folha mensal, mês inicio da fruição, vai haver o pagamento dos dias relativos às Férias do mês nas verbas 507 e 508. (férias proporcionais).

Ficha Financeira

Pessoa: Casemiro Panisson
Matrícula/Contrato: 2007-9
Data: 06/2009
Tipo Cálculo: Folha Mensal
Sq.: 1
Formadoras: Nenhuma

Informações do Empregado

Verba	Descrição	Cat	Ret.	Complem.	Base Cálculo	Vlr Integral	Vlr Mensal	Qt Integral
1	Salário	P		66,67	697,51	697,51	232,52	200,00
26	Anuênio Func	P		10,00	1,00	69,75	23,26	200,00
70	Insalubridade CLT	P				93,00	31,01	200,00
303	Cont Sindical Associativa	D		2,00	697,51	13,95	13,95	200,00
311	Unimed	D		5,00	273,90	273,90	273,90	200,00
354	Vale Alimentação	D				1,58	0,53	200,00
507	Férias (1mes) Prop	P		20 Dias		573,50	382,33	30,00
508	Médias Férias (1mes) Prop	P		20 Dias		143,78	95,85	30,00
516	Férias 1/3	P		33,33 %		286,75	286,75	33,33
527	INSS (Fer.Mes)	D		9,00	809,80	72,88	72,88	20,00
528	INSS	D		9,00	286,79	25,81	25,81	200,00
533	Líquido Pago (Férias)	D			334,67	334,67	334,67	200,00
538	Férias Média 1/3	P		33,33 %		47,92	47,92	30,00
544	Parcela Adto (13ºSlr)	P		12/12	860,26	430,13	430,13	200,00

Prov.: 1.529,77 Vant.: 0,00 Desc.: 721,74 Lq.: 808,03 Data Pgto.: 30/06/2009

Na folha mensal do mês seguinte ao inicio da fruição, vai haver o pagamento dos dias relativos às Férias do mês nas verbas 564 e 565. (férias proporcionais).

Ficha Financeira

Pessoa: Isabel Cristina Nunes Ferreira
Matrícula/Contrato: 151-1
Data: 04/2007
Tipo Cálculo: Folha Mensal
Sq.: 1
Formadoras: Nenhuma

Informações do Empregado

Verbas - Folha Mensal

Verba	Descrição	Cat	Ret.	Complem.	Base Cálculo	Vlr Integral	Vlr Mensal	Qt Integral
2	Vencimentos	P		146,67	780,00	780,00	572,02	200,00
8	Insalubridade	P		20,00	375,00	75,00	55,01	200,00
12	Anuênio	P		7,00	780,00	54,60	40,04	200,00
103	Seguro Prevsul	D				4,78	4,78	200,00
527	INSS (Fer.Mes)	D		8,65	346,66	29,98	29,98	8,00
528	INSS	D		8,65	667,07	57,70	57,70	200,00
564	Férias (2º mês) Prop.	P		8 Dias		242,56	64,68	30,00
565	Férias Média (2º mês) Pro	P		8 Dias		17,44	4,65	30,00

Prov.: 753,84 Vant.: 0,00 Desc.: 92,46 Lq.: 661,38 Data Pgto.: 30/04/2007

CENTROS DE RELACIONAMENTO COM OS CLIENTES

CRC REGIÃO METROPOLITANA

Av. Pernambuco, 1234
Porto Alegre - RS - Cep.: 90240-001
Fone: (51) 2118.2200

CRC REGIÃO PLANALTO

R. 15 de Novembro, 855 - S. 31 e 32
Passo Fundo - RS - Cep.: 99010-090
Fone: (54) 2103.2277

CRC REGIÃO NOROESTE

R. Comandai, 205
Santa Rosa - RS - Cep.: 98900-000
Fone: (55) 3513.2277

CRC REGIÃO SUL

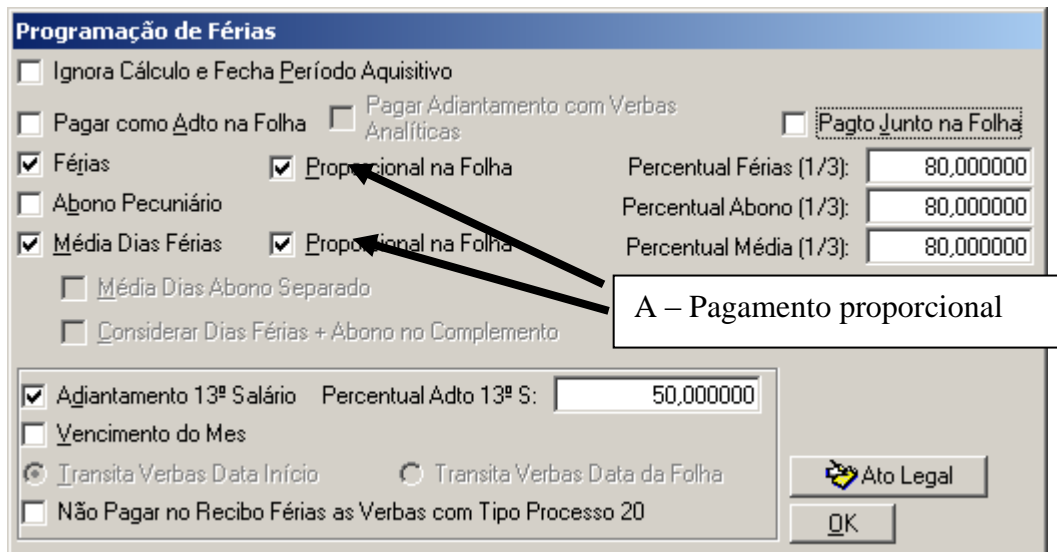
R. General Neto, 193
Pelotas - RS - Cep.: 96015-280
Fone: (53) 2128.2277

CRC REGIÃO CENTRO

R. Alberto Pasqualini, 121 - S. 201
Santa Maria - RS - Cep.: 97015-010
Fone: (55) 2103.2277

2.11.3.1. Parametrizações para Férias Proporcionais.

As ativações destas funções estão disponíveis na função de ‘Programação de Férias’ e ‘Parametrização de Férias’, marcando as opções de férias proporcionais. Nesta função também pode ser marcada a opção de ‘Paga diferença de Férias’ conforme abaixo:



Programação de Férias

☐ Ignora Cálculo e Fecha Período Aquisitivo

☐ Pagar como Adto na Folha ☐ Pagar Adiantamento com Verbas Analíticas ☐ Pagto Junto na Folha

☒ Férias ☒ Proporcional na Folha Percentual Férias (1/3): 80,000000

☐ Abono Pecuniário Percentual Abono (1/3): 80,000000

☒ Média Dias Férias ☒ Proporcional na Folha Percentual Média (1/3): 80,000000

☐ Média Dias Abono Separado

☐ Considerar Dias Férias + Abono no Complemento

☒ Adiantamento 13º Salário Percentual Adto 13º S: 50,000000

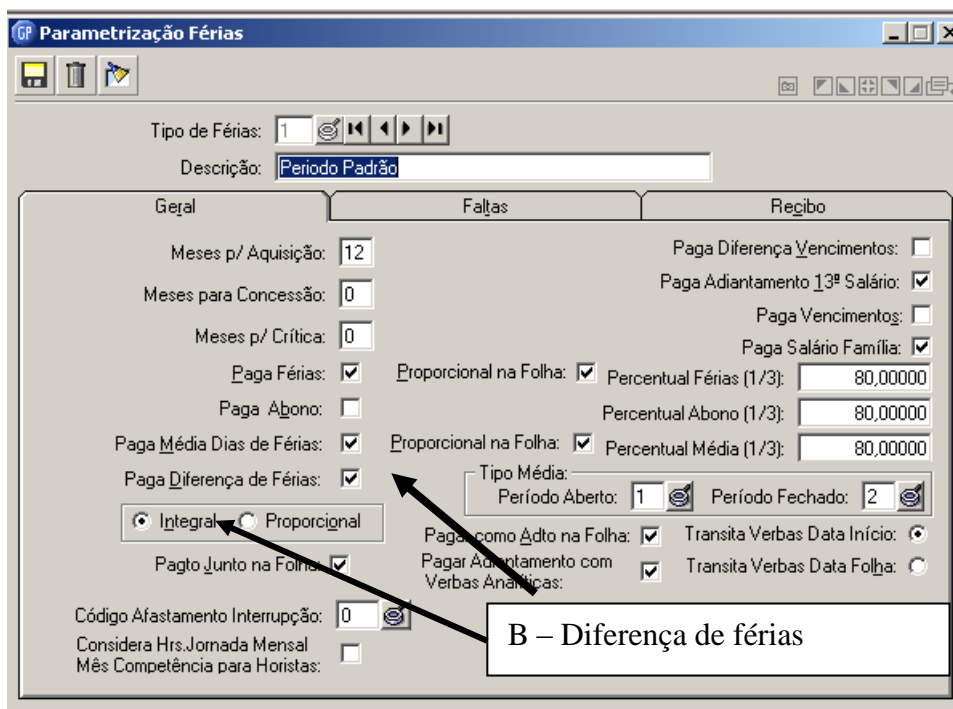
☐ Vencimento do Mes

☒ Transita Verbas Data Início ☐ Transita Verbas Data da Folha

☐ Não Pagar no Recibo Férias as Verbas com Tipo Processo 20

A - Pagamento proporcional

OK



Parametrização Férias

Tipo de Férias: 1

Descrição: Período Padrão

Geral

Meses p/ Aquisição: 12

Meses para Concessão: 0

Meses p/ Crítica: 0

Paga Férias: ☒ Proporcional na Folha: ☒ Percentual Férias (1/3): 80,000000

Paga Abono: ☐ Percentual Abono (1/3): 80,000000

Paga Média Dias de Férias: ☒ Proporcional na Folha: ☒ Percentual Média (1/3): 80,000000

Paga Diferença de Férias: ☒ Tipo Média: 1

☒ Integral ☐ Proporcional

Período Aberto: 1 Período Fechado: 2

Paga como Adto na Folha: ☒ Transita Verbas Data Início: ☒

Paga Adiantamento com Verbas Analíticas: ☒ Transita Verbas Data da Folha: ☐

Paga Diferença de Férias: ☒

Paga Salário Família: ☒

Paga Vencimentos: ☐

Paga Adiantamento 13º Salário: ☒

Paga Diferença Vencimentos: ☐

Código Afastamento Interrupção: 0

Considera Hrs. Jornada Mensal: ☐

Mês Competência para Horistas: ☐

B - Diferença de férias

CENTROS DE RELACIONAMENTO COM OS CLIENTES

CRC REGIÃO METROPOLITANA

Av. Pernambuco, 1234
Porto Alegre - RS - Cep.: 90240-001
Fone: (51) 2118.2200

CRC REGIÃO PLANALTO

R. 15 de Novembro, 855 - S. 31 e 32
Passo Fundo - RS - Cep.: 99010-090
Fone: (54) 2103.2277

CRC REGIÃO NOROESTE

R. Comandai, 205
Santa Rosa - RS - Cep.: 98900-000
Fone: (55) 3513.2277

CRC REGIÃO SUL

R. General Neto, 193
Pelotas - RS - Cep.: 96015-280
Fone: (53) 2128.2277

CRC REGIÃO CENTRO

R. Alberto Pasqualini, 121 - S. 201
Santa Maria - RS - Cep.: 97015-010
Fone: (55) 2103.2277

Para utilização desta modalidade de calculo de férias e também para PAGAMENTO DE DIERENÇA DE FÉRIAS , será necessário a criação de novas verbas conforme relação abaixo.

Atenção: Não é necessário fazer criação de fórmula de calculo, apenas criar as verbas, fazer a vinculação à verba do sistema em VERBE VINCULO EMPRESA, com Vinculo = 0 (zero).

Relação **com sugestão das verbas do usuário** e correspondente verba para usar em Verba Vinculo Empresa.

Verba	Fórmula	Descrição	Calculo
444	VI 1330 00	Férias 1 Mês Prop	Valor da base Férias dividido por 30 e multiplicado pelos dias de férias NO MÊS.
516	VI 1094 00	Férias 1/3	Valor das férias (total) dividido por 3.
502	VI 1095 00	Férias Abono Pecuniário	Valor da base Férias dividido por 30 e multiplicado pelos dias de abono (total).
503	VI 1096 00	Férias Abono Pecuniário 1/3	Valor do Abono Pecuniário dividido por 3.
508	VI 1331 00	Férias Média 1 Mês Prop	Média calculada conforme a instalação de Médias dividido por 30 e multiplicado pelos dias de férias NO MES.
538	VI 1098 00	Férias Média 1/3	Valor das Férias Média (total) dividido por 3.
434	VI 1026 00	Férias Média Ab Pecuniário	Média calculada conforme a instalação de Médias dividido por 30 e multiplicado pelos dias de abono pecuniário
430	VI 1307 00	Férias Média Ab Pecuniário 1/3	Valor das Férias Média Abono Pecuniário dividido por 3.

No calculo da folha mensal, segundo mês, vão aparecer se seguintes verbas.

Verba	Fórmula	Descrição	Calculo
443	VI 1373 00	Férias 2 Mês Prop	Valor da base Férias dividido por 30 e multiplicado pelos dias de férias NO MÊS.
441	VI 1374 00	Férias Média 2 Mês Prop	Média calculada conforme a instalação de Médias dividido por 30 e multiplicado pelos dias de férias NO MES.

CENTROS DE RELACIONAMENTO COM OS CLIENTES

CRC REGIÃO METROPOLITANA

Av. Pernambuco, 1234
Porto Alegre - RS - Cep.: 90240-001
Fone: (51) 2118.2200

CRC REGIÃO PLANALTO

R. 15 de Novembro, 855 - S. 31 e 32
Passo Fundo - RS - Cep.: 99010-090
Fone: (54) 2103.2277

CRC REGIÃO NOROESTE

R. Comandai, 205
Santa Rosa - RS - Cep.: 98900-000
Fone: (55) 3513.2277

CRC REGIÃO SUL

R. General Neto, 193
Pelotas - RS - Cep.: 96015-280
Fone: (53) 2128.2277

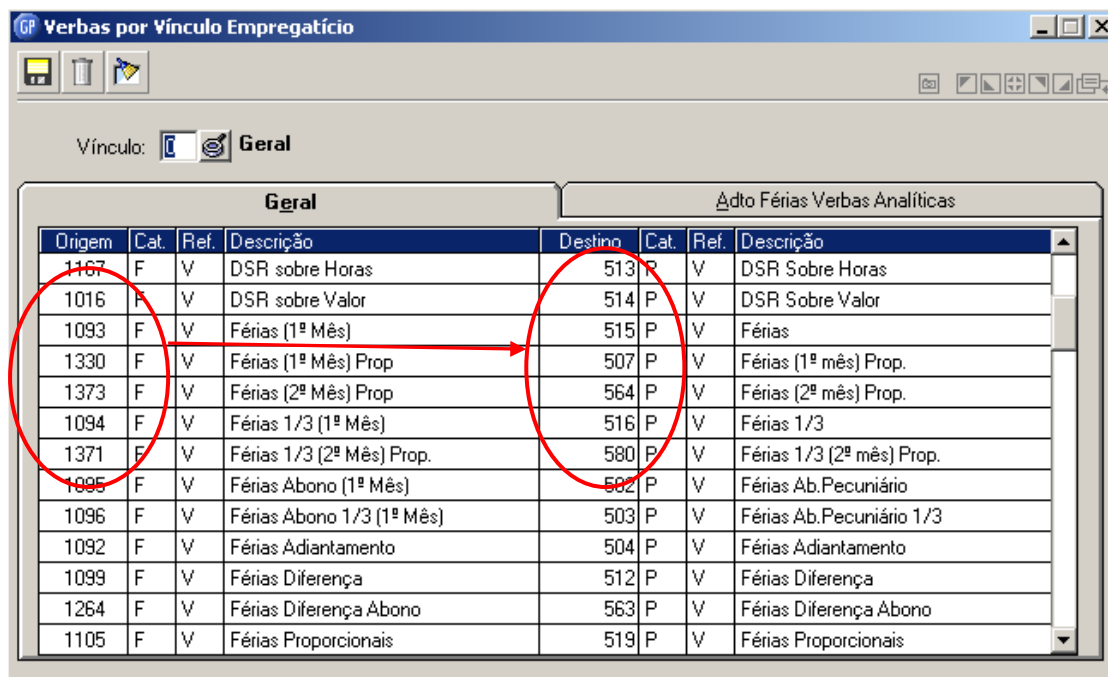
CRC REGIÃO CENTRO

R. Alberto Pasqualini, 121 - S. 201
Santa Maria - RS - Cep.: 97015-010
Fone: (55) 2103.2277

Havendo reajuste de salário

Verba	Fórmula	Descrição	Calculo
580	VI 1371 00	Férias 1/3 2 mês Prop	Valor atual de 1/3 de férias NO MÊS menos valor anterior de 1/3 férias NO MÊS.
442	VI 1372 00	Férias Média 1/3 2 mês Prop	Valor da Média dividido por 3 menos valor anterior de 1/3 Média NO MES.

Vincular as verbas em 'VERBAS VÍNCULO EMPRESA'.



Geral				Adto Férias Verbas Analíticas			
Origem	Cat.	Ref.	Descrição	Destino	Cat.	Ref.	Descrição
1167	F	V	DSR sobre Horas	513	P	V	DSR Sobre Horas
1016	F	V	DSR sobre Valor	514	P	V	DSR Sobre Valor
1093	F	V	Férias (1º Mês)	515	P	V	Férias
1330	F	V	Férias (1º Mês) Prop	507	P	V	Férias (1º mês) Prop.
1373	F	V	Férias (2º Mês) Prop	564	P	V	Férias (2º mês) Prop.
1094	F	V	Férias 1/3 (1º Mês)	516	P	V	Férias 1/3
1371	F	V	Férias 1/3 (2º Mês) Prop.	580	P	V	Férias 1/3 (2º mês) Prop.
1095	F	V	Férias Abono (1º Mês)	502	P	V	Férias Ab.Pecuniário
1096	F	V	Férias Abono 1/3 (1º Mês)	503	P	V	Férias Ab.Pecuniário 1/3
1092	F	V	Férias Adiantamento	504	P	V	Férias Adiantamento
1099	F	V	Férias Diferença	512	P	V	Férias Diferença
1264	F	V	Férias Diferença Abono	563	P	V	Férias Diferença Abono
1105	F	V	Férias Proporcionais	519	P	V	Férias Proporcionais

As verbas criadas pelos usuários devem ser vinculadas as verbas geradas pelo sistema, não sendo necessário fazer fórmulas de calculo para estas verbas.

Para as integrações contábeis, as incidências de calculo para tributações devem ser revisadas sempre que for criada uma nova verba.

CENTROS DE RELACIONAMENTO COM OS CLIENTES

CRC REGIÃO METROPOLITANA

Av. Pernambuco, 1234
Porto Alegre - RS - Cep.: 90240-001
Fone: (51) 2118.2200

CRC REGIÃO PLANALTO

R. 15 de Novembro, 855 - S. 31 e 32
Passo Fundo - RS - Cep.: 99010-090
Fone: (54) 2103.2277

CRC REGIÃO NOROESTE

R. Comandai, 205
Santa Rosa - RS - Cep.: 98900-000
Fone: (55) 3513.2277

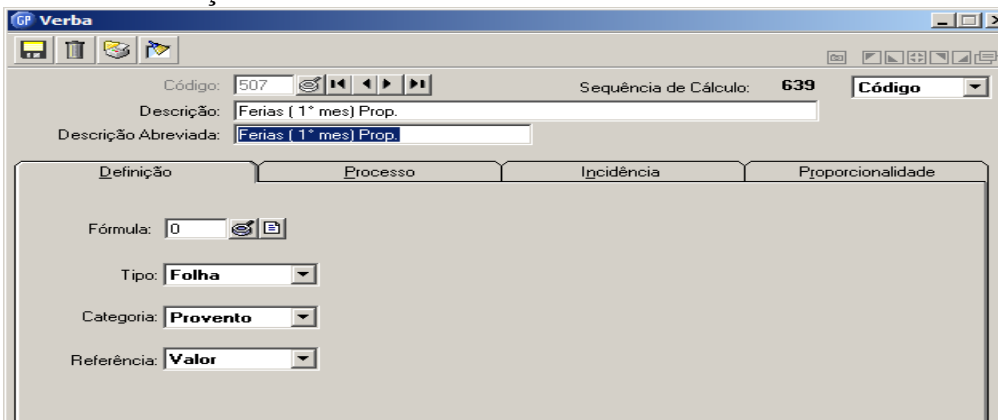
CRC REGIÃO SUL

R. General Neto, 193
Pelotas - RS - Cep.: 96015-280
Fone: (53) 2128.2277

CRC REGIÃO CENTRO

R. Alberto Pasqualini, 121 - S. 201
Santa Maria - RS - Cep.: 97015-010
Fone: (55) 2103.2277

Modelo de criação de verbas:



GP Verba

Código: 507 Sequência de Cálculo: 639 Código

Descrição: Férias (1º mês) Prop.

Descrição Abreviada: Férias (1º mês) Prop.

Definição Processo Incidência Proporcionalidade

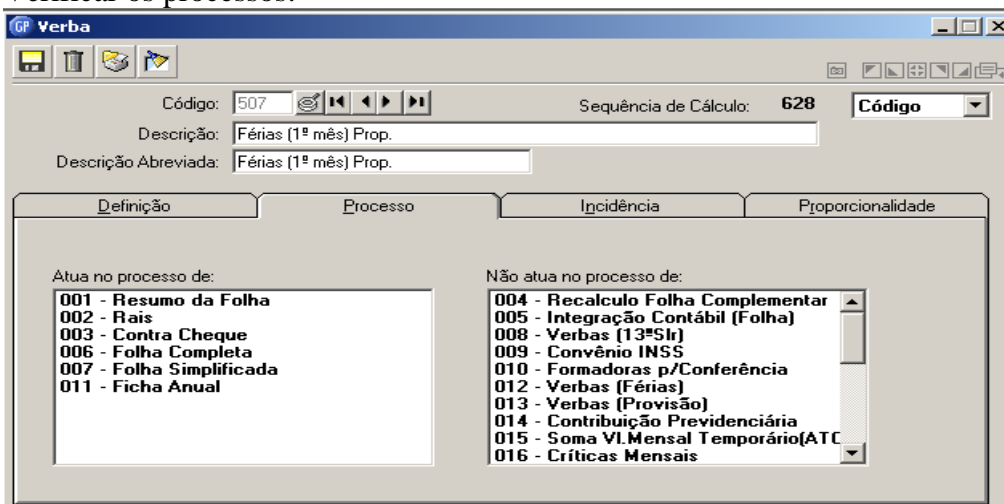
Fórmula: 0

Tipo: Folha

Categoria: Provento

Referência: Valor

Verificar os processos:



GP Verba

Código: 507 Sequência de Cálculo: 628 Código

Descrição: Férias (1º mês) Prop.

Descrição Abreviada: Férias (1º mês) Prop.

Definição Processo Incidência Proporcionalidade

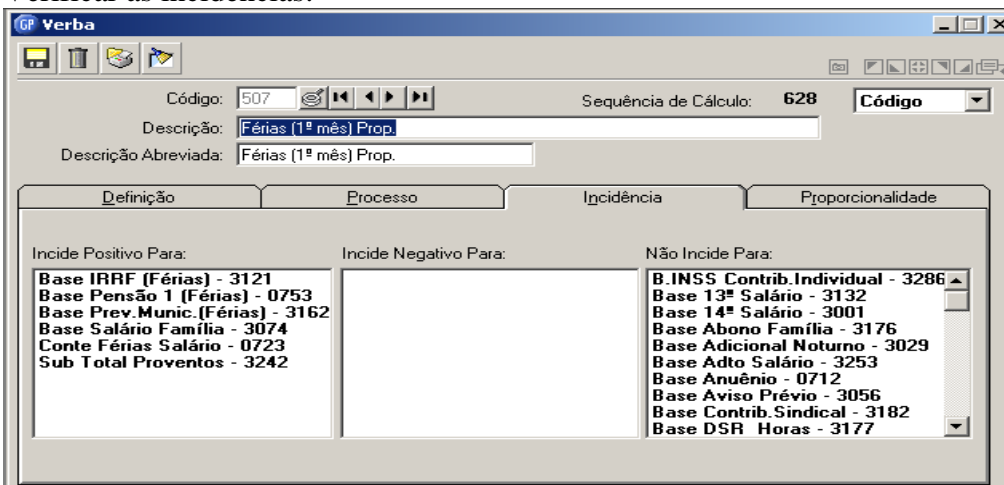
Atua no processo de:

- 001 - Resumo da Folha
- 002 - Rais
- 003 - Contra Cheque
- 006 - Folha Completa
- 007 - Folha Simplificada
- 011 - Ficha Anual

Não atua no processo de:

- 004 - Recalculo Folha Complementar
- 005 - Integração Contábil (Folha)
- 008 - Verbas (13ºSlr)
- 009 - Convênio INSS
- 010 - Formadoras p/Conferência
- 012 - Verbas (Férias)
- 013 - Verbas (Provisão)
- 014 - Contribuição Previdenciária
- 015 - Soma VI.Mensal Temporário(ATC)
- 016 - Críticas Mensais

Verificar as incidências:



GP Verba

Código: 507 Sequência de Cálculo: 628 Código

Descrição: Férias (1º mês) Prop.

Descrição Abreviada: Férias (1º mês) Prop.

Definição Processo Incidência Proporcionalidade

Incide Positivo Para:

- Base IRRF (Férias) - 3121
- Base Pensão 1 (Férias) - 0753
- Base Prev.Munic.(Férias) - 3162
- Base Salário Família - 3074
- Conte Férias Salário - 0723
- Sub Total Proventos - 3242

Incide Negativo Para:

Não Incide Para:

- B.INSS Contrib.Individual - 3286
- Base 13º Salário - 3132
- Base 14º Salário - 3001
- Base Abono Família - 3176
- Base Adicional Noturno - 3029
- Base Adto Salário - 3253
- Base Anuênio - 0712
- Base Aviso Prévio - 3056
- Base Contrib.Sindical - 3182
- Base DSR Horas - 3177

CENTROS DE RELACIONAMENTO COM OS CLIENTES

CRC REGIÃO METROPOLITANA

Av. Pernambuco, 1234
Porto Alegre - RS - Cep.: 90240-001
Fone: (51) 2118.2200

CRC REGIÃO PLANALTO

R. 15 de Novembro, 855 - S. 31 e 32
Passo Fundo - RS - Cep.: 99010-090
Fone: (54) 2103.2277

CRC REGIÃO NOROESTE

R. Comandai, 205
Santa Rosa - RS - Cep.: 98900-000
Fone: (55) 3513.2277

CRC REGIÃO SUL

R. General Neto, 193
Pelotas - RS - Cep.: 96015-280
Fone: (53) 2128.2277

CRC REGIÃO CENTRO

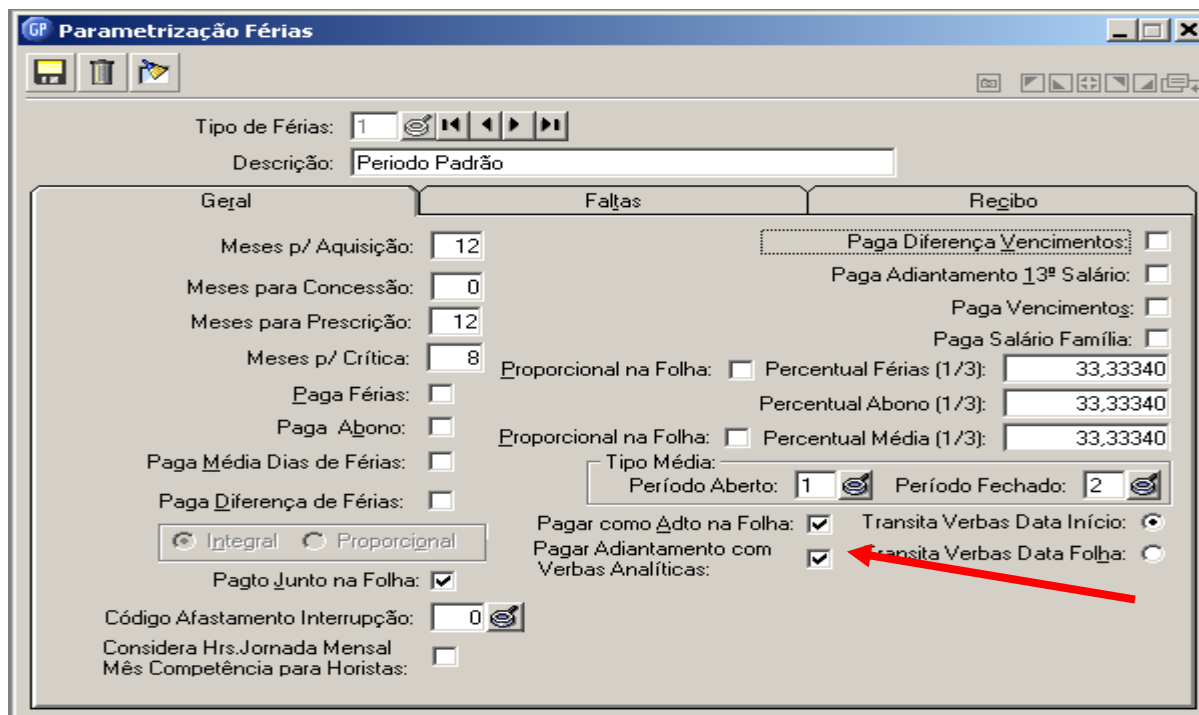
R. Alberto Pasqualini, 121 - S. 201
Santa Maria - RS - Cep.: 97015-010
Fone: (55) 2103.2277

2.11.4. Exemplo 4 – Férias Analíticas (Contabilidade).

Pagamento de adiantamento em verbas analíticas.

Esta forma deverá ser utilizada quando houver integração contábil, pois no plano de contas controlado pelo TC/RS prevê que férias antecipadas, pagas em um mês e gozo no mês seguinte, devem ter empenhos Orçamentários.

Na programação de férias: Marcar como férias Analíticas.



No calculo das férias: Observar o pagamento antecipado.

CENTROS DE RELACIONAMENTO COM OS CLIENTES

CRC REGIÃO METROPOLITANA

Av. Pernambuco, 1234
Porto Alegre - RS - Cep.: 90240-001
Fone: (51) 2118.2200

CRC REGIÃO PLANALTO

R. 15 de Novembro, 855 - S. 31 e 32
Passo Fundo - RS - Cep.: 99010-090
Fone: (54) 2103.2277

CRC REGIÃO NOROESTE

R. Comandai, 205
Santa Rosa - RS - Cep.: 98900-000
Fone: (55) 3513.2277

CRC REGIÃO SUL

R. General Neto, 193
Pelotas - RS - Cep.: 96015-280
Fone: (53) 2128.2277

CRC REGIÃO CENTRO

R. Alberto Pasqualini, 121 - S. 201
Santa Maria - RS - Cep.: 97015-010
Fone: (55) 2103.2277

Calculo de férias (mês seguinte).

GP Ficha Financeira

Pessoa: Joao Laurentino de Oliveira
Matrícula/Contrato: 2039-7
Data: 07/2009
Tipo Cálculo: Férias
Sq.: 13
Formadoras: Nenhuma

Informações do Empregado

Verba	Descrição	Cat	Ret.	Complem.	Base Cálculo	Vlr Integral	Vlr Mensal	Qt Integral
502	Férias Ab.Pecuniário	P		10 Dias		324,27	324,27	10,00
503	Férias Ab.Pecuniário 1/3	P		33,33 %		108,09	108,09	10,00
515	Férias	P		20 Dias		648,54	648,54	20,00
516	Férias 1/3	P		33,33 %		216,18	216,18	33,33
537	Férias Média	P		20 Dias		20,67	20,67	20,00
538	Férias Média 1/3	P		33,33 %		6,89	4,59	30,00
555	Retenção INSS(Férias)	D		8,00	644,28	51,54	51,54	200,00
1245	Retenção Líquido	D				1270,80	1270,80	200,00

Prov.: 1.322,34 Vant.: 0,00 Desc.: 1.322,34 Lq.: 0,00 Data Pgto.: 01/06/2009

06/2009

No calculo da folha mensal. Mês anterior ao gozo das férias gera um valor de liquido para cada um dos valores de férias, já descontando proporcionalmente os encargos.

GP Ficha Financeira

Pessoa: Joao Laurentino de Oliveira
Matrícula/Contrato: 2039-7
Data: 06/2009
Tipo Cálculo: Folha Mensal
Sq.: 1
Formadoras: Nenhuma

Informações do Empregado

Verba	Descrição	Cat	Ret.	Complem.	Base Cálculo	Vlr Integral	Vlr Mensal	Qt Integral
1	Salário	P		200,00	715,29	715,29	715,29	200,00
26	Anuênio Func	P		10,00	1,00	71,52	71,52	200,00
70	Insalubridade CLT	P				186,00	186,00	200,00
354	Vale Alimentação	D				1,58	1,58	200,00
415	Férias Antecipadas	P				648,54	611,44	20,00
416	Férias 1/3 Antecipada	P				216,18	204,06	33,33
417	Férias Ab Pecuniário Ante	P				324,27	324,64	10,00
418	Férias Ab Pecuniário 1/3	P				108,09	108,45	10,00
419	Férias Média Antecipada	P				20,67	19,83	20,00
420	Férias Média 1/3 Anticipa	P				4,59	4,68	20,00
528	INSS	D		9,00	972,81	87,55	87,55	200,00
544	Parcela Adto (13%Slr)	P		12/12	972,81	486,40	486,40	200,00

Prov.: 2.732,31 Vant.: 0,00 Desc.: 89,13 Lq.: 2.643,18 Data Pgto.: 30/06/2009

CENTROS DE RELACIONAMENTO COM OS CLIENTES

CRC REGIÃO METROPOLITANA

Av. Pernambuco, 1234
Porto Alegre - RS - Cep.: 90240-001
Fone: (51) 2118.2200

CRC REGIÃO PLANALTO

R. 15 de Novembro, 855 - S. 31 e 32
Passo Fundo - RS - Cep.: 99010-090
Fone: (54) 2103.2277

CRC REGIÃO NOROESTE

R. Comandai, 205
Santa Rosa - RS - Cep.: 98900-000
Fone: (55) 3513.2277

CRC REGIÃO SUL

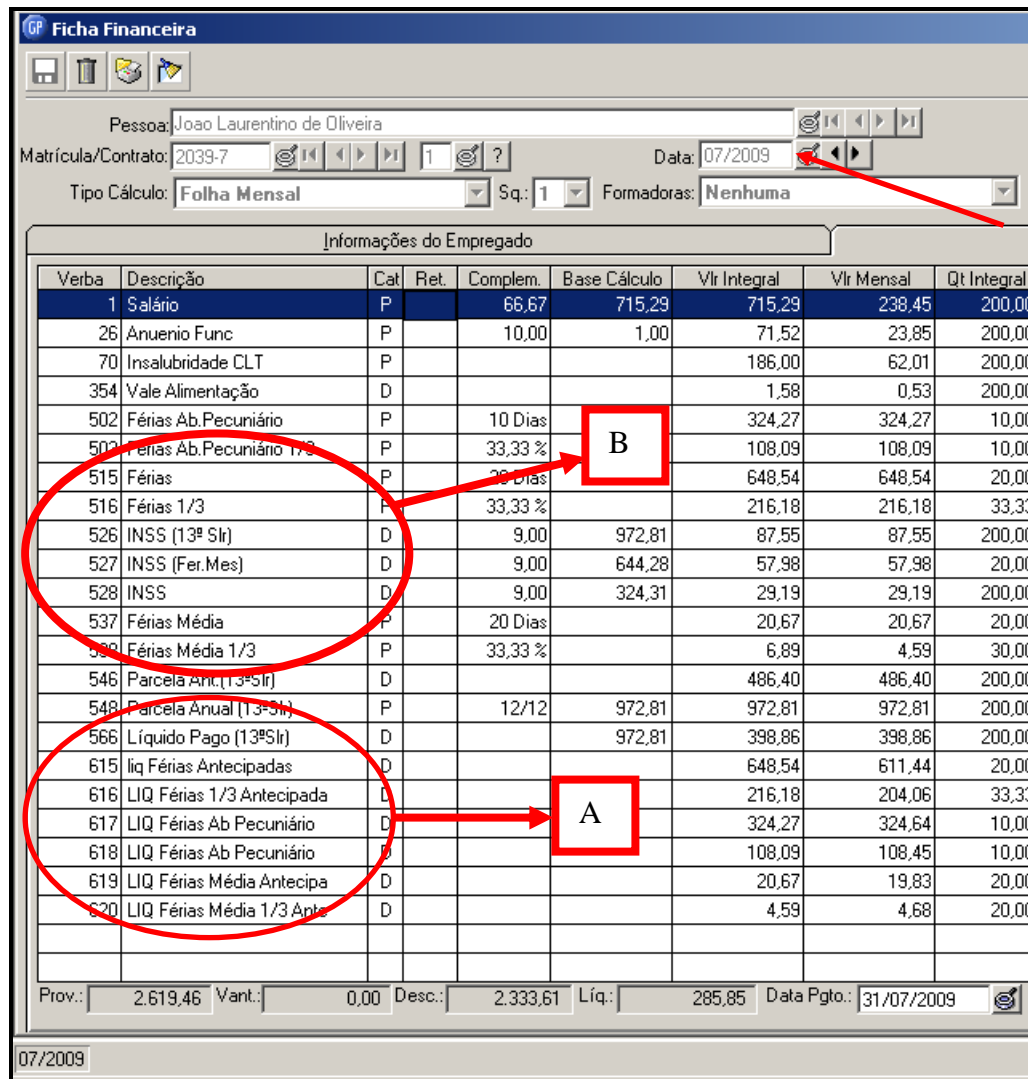
R. General Neto, 193
Pelotas - RS - Cep.: 96015-280
Fone: (53) 2128.2277

CRC REGIÃO CENTRO

R. Alberto Pasqualini, 121 - S. 201
Santa Maria - RS - Cep.: 97015-010
Fone: (55) 2103.2277

Mês seguinte, mês do gozo das férias:

As férias transitam na folha, para calculo dos encargos, geração SEFIP, etc. Vai ser deduzido o valor do liquido de forma analítica, ou seja, para cada conta de integração há uma verba analítica deduzindo o que já foi empenhado como despesa orçamentária no mês anterior como Férias adiantamento.



Verba	Descrição	Cat	Ret.	Complem.	Base Cálculo	Vlr Integral	Vlr Mensal	Qt Integral
1	Salário	P		66,67	715,29	715,29	238,45	200,00
26	Anuênio Func	P		10,00	1,00	71,52	23,85	200,00
70	Insalubridade CLT	P				186,00	62,01	200,00
354	Vale Alimentação	D				1,58	0,53	200,00
502	Férias Ab.Pecuniário	P		10 Dias		324,27	324,27	10,00
502	Férias Ab.Pecuniário 1/3	P		33,33 %		108,09	108,09	10,00
515	Férias	P		20 Dias		648,54	648,54	20,00
516	Férias 1/3	P		33,33 %		216,18	216,18	33,33
526	INSS (13º Slr)	D		9,00	972,81	87,55	87,55	200,00
527	INSS (Fer.Mes)	D		9,00	644,28	57,98	57,98	20,00
528	INSS	D		9,00	324,31	29,19	29,19	200,00
537	Férias Média	P		20 Dias		20,67	20,67	20,00
538	Férias Média 1/3	P		33,33 %		6,89	4,59	30,00
546	Parcela Anual (13ºSlr)	D				486,40	486,40	200,00
548	Parcela Anual (13ºSlr)	P		12/12	972,81	972,81	972,81	200,00
566	Líquido Pago (13ºSlr)	D			972,81	398,86	398,86	200,00
615	LIQ Férias Antecipadas	D				648,54	611,44	20,00
616	LIQ Férias 1/3 Antecipada	D				216,18	204,06	33,33
617	LIQ Férias Ab Pecuniário	D				324,27	324,64	10,00
618	LIQ Férias Ab Pecuniário	D				108,09	108,45	10,00
619	LIQ Férias Média Anticipa	D				20,67	19,83	20,00
620	LIQ Férias Média 1/3 Anticipa	D				4,59	4,68	20,00

Prov.: 2.619,46 Vant.: 0,00 Desc.: 2.333,61 Líq.: 285,85 Data Pgto.: 31/07/2009

- Desconta valores que foram pagos como orçamentários na **folha do mês anterior**.
- Paga valores **originais das férias** para cálculos dos encargos, geração SEFIP, etc.
- A integração será feita pela diferença, que deve ser zero se não houver aumento de salário.
- A diferença deve corresponder ao valor dos encargos sobre férias, fechando com a SEFIP.

CENTROS DE RELACIONAMENTO COM OS CLIENTES

CRC REGIÃO METROPOLITANA

Av. Pernambuco, 1234
Porto Alegre - RS - Cep.: 90240-001
Fone: (51) 2118.2200

CRC REGIÃO PLANALTO

R. 15 de Novembro, 855 - S. 31 e 32
Passo Fundo - RS - Cep.: 99010-090
Fone: (54) 2103.2277

CRC REGIÃO NOROESTE

R. Comandai, 205
Santa Rosa - RS - Cep.: 98900-000
Fone: (55) 3513.2277

CRC REGIÃO SUL

R. General Neto, 193
Pelotas - RS - Cep.: 96015-280
Fone: (53) 2128.2277

CRC REGIÃO CENTRO

R. Alberto Pasqualini, 121 - S. 201
Santa Maria - RS - Cep.: 97015-010
Fone: (55) 2103.2277

2.11.4.1. Parametrizações para Férias Analíticas.

- **Descrição da Situação:**
Se o pagamento das férias for do tipo 'Adiantamento de Férias', cujo pagamento seja feito junto ao pagamento da folha mensal, o GP passa a ter uma opção que possibilita que seja feito em verbas analíticas para que sejam usadas nos empenhos das férias de forma orçamentária, conforme orientação do Tribunal de Contas – RS.
- **Orientação Legais - TCE/RS:**
Por orientação do TCE/RS, e instruído pelo IGAM (Instituto Gamma de Assessoria a Órgãos Públicos), o adiantamento de férias deve ser tratado como despesa orçamentária no mês em que ocorrer o pagamento e esta dividida em três contas de despesas.
 - **Férias Abono Constitucional:** Corresponde ao acréscimo Constitucional de 1/3 sobre o valor das férias normais pagas ao funcionário. O TCE/RS determina que o empenho do Abono Constitucional, deva ser feito na conta despesa (31901145 - Férias abono Constitucional).
 - **Férias Abono Pecuniário:** Quando o funcionário converte 1/3 da remuneração de férias em dinheiro. Neste caso o TCE/RS determina que o Abono Pecuniário seja empenhado na conta despesa 31901144 (Férias Abono Pecuniário).
 - **Férias Pagamento Antecipado:** Valor normal das Férias, sem os acréscimos, cujo pagamento ocorra no mês de competência anterior a data de início das férias. Exemplo: funcionário sai de férias em novembro porém o pagamento é feito junto da folha mensal de outubro. Neste caso o TCE/RS determina que as Férias Pagamento Antecipado seja empenhado na conta despesa 31901146 - Férias Pagamento Antecipado.

Processo no GP.

Nos casos em que houver pagamento das férias que iniciam no mês seguinte ao da competência atual, cujo pagamento seja feito como 'Adiantamento de Férias' na folha mensal, vão ser calculadas as verbas analíticas definidas para este procedimento conforme orientado abaixo possibilitando empenho orçamentário nestas verbas..

Lembramos que devido aos demais processos e legislação específicas para cálculo de encargos de INSS, IRRF e competências para RAIS e DIRF, as verbas originais de férias vão transitar na folha de pagamento no mês de competência das férias.

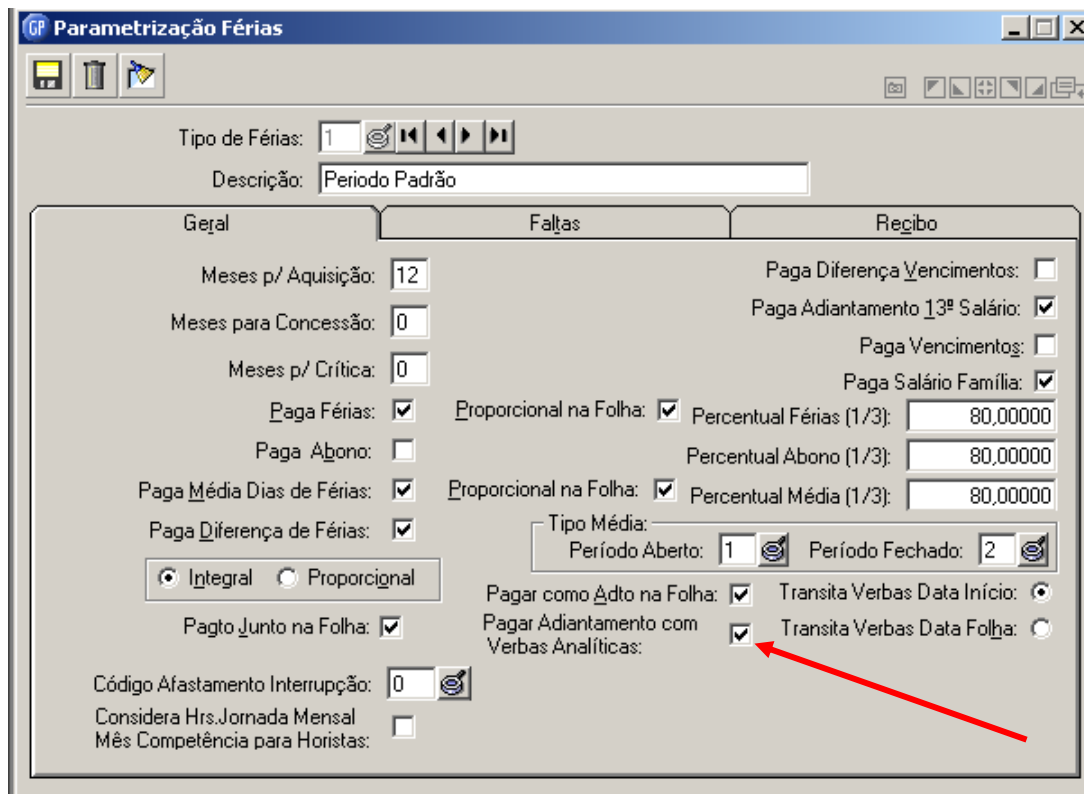
Para casos em que o pagamento das férias for feito no mesmo mês de competência da folha, não serão calculadas estas verbas analíticas e as verbas originais das férias vão ter o empenho orçamentário como já vem sendo feito hoje.

CENTROS DE RELACIONAMENTO COM OS CLIENTES

CRC REGIÃO METROPOLITANA	CRC REGIÃO PLANALTO	CRC REGIÃO NOROESTE	CRC REGIÃO SUL	CRC REGIÃO CENTRO
Av. Pernambuco, 1234 Porto Alegre - RS - Cep.: 90240-001 Fone: (51) 2118.2200	R. 15 de Novembro, 855 - S. 31 e 32 Passo Fundo - RS - Cep.: 99010-090 Fone: (54) 2103.2277	R. Comandai, 205 Santa Rosa - RS - Cep.: 98900-000 Fone: (55) 3513.2277	R. General Neto, 193 Pelotas - RS - Cep.: 96015-280 Fone: (53) 2128.2277	R. Alberto Pasqualini, 121 - S. 201 Santa Maria - RS - Cep.: 97015-010 Fone: (55) 2103.2277

Parametrização no GP:

Para ativar este processo, entrar no Módulo Calculo / Pagamento / Férias / Parametrização Férias e Programação de Férias deverá ser marcada a condição ‘Pagar como Adto na Folha’, o sistema vai liberar uma nova condição ‘Pagar Adiantamento com Verbas Analíticas’, para permitir a contabilização separada por conta.



CENTROS DE RELACIONAMENTO COM OS CLIENTES

CRC REGIÃO METROPOLITANA

Av. Pernambuco, 1234
Porto Alegre - RS - Cep.: 90240-001
Fone: (51) 2118.2200

CRC REGIÃO PLANALTO

R. 15 de Novembro, 855 - S. 31 e 32
Passo Fundo - RS - Cep.: 99010-090
Fone: (54) 2103.2277

CRC REGIÃO NOROESTE

R. Comandai, 205
Santa Rosa - RS - Cep.: 98900-000
Fone: (55) 3513.2277

CRC REGIÃO SUL

R. General Neto, 193
Pelotas - RS - Cep.: 96015-280
Fone: (53) 2128.2277

CRC REGIÃO CENTRO

R. Alberto Pasqualini, 121 - S. 201
Santa Maria - RS - Cep.: 97015-010
Fone: (55) 2103.2277

Definição das verbas

Identificar as verbas analíticas de Provento e de Desconto para os seguintes itens:

Para cada uma das verbas, criar as Verbas e as Fórmulas, conforme no ANEXO 1.

Sugestão de verbas Analíticas:

Form	Prov.	Desc.	Descrição
1030	415	615	Férias Antecipadas
1031	416	616	Férias 1/3 Antecipada
1032	417	617	Férias Ab Pecuniário Antecipadas
1033	418	618	Férias Ab Pecuniário 1/3 Antec.
1034	419	619	Férias Média Antecipada
1036	420	620	Férias Média 1/3 Antecipada
1038	421	621	Adto 13º Salário Antecipado
1308	422	622	Adto Média AB Pecun 1/3
1312	423	623	Adto Média AB Pecun

Vincular as verbas em ‘**VERBAS VÍNCULO**’.

No ‘*Módulo, Parametrização, Verbas e Formulas, Verba Vinculo Empresa*’, na guia ‘ADTO Férias Verbas Analíticas’ disponível quando a condição de verbas analíticas esta marcada, vão estar disponíveis as verbas do sistema para serem vinculadas as verbas que definimos acima.

Informar na coluna de destino o código das verbas de proventos e as de desconto correspondentes as situações descritas.

Exemplo: Origem 1030 Adto Férias, pode ser destinada a verba 415 com o provento e a verba 615 como desconto.

Repetir as informações para:

- Férias Abono Constitucional,
- Férias Abono Pecuniário
- Férias Pagamento Antecipado

CENTROS DE RELACIONAMENTO COM OS CLIENTES

CRC REGIÃO METROPOLITANA

Av. Pernambuco, 1234
Porto Alegre - RS - Cep.: 90240-001
Fone: (51) 2118.2200

CRC REGIÃO PLANALTO

R. 15 de Novembro, 855 - S. 31 e 32
Passo Fundo - RS - Cep.: 99010-090
Fone: (54) 2103.2277

CRC REGIÃO NOROESTE

R. Comandai, 205
Santa Rosa - RS - Cep.: 98900-000
Fone: (55) 3513.2277

CRC REGIÃO SUL

R. General Neto, 193
Pelotas - RS - Cep.: 96015-280
Fone: (53) 2128.2277

CRC REGIÃO CENTRO

R. Alberto Pasqualini, 121 - S. 201
Santa Maria - RS - Cep.: 97015-010
Fone: (55) 2103.2277

ANOTAÇÕES: _____

[illegible]

R. Alberto Pasqualini, 121 - S. 201
Santa Maria - RS - Cep.: 97015-010
Fone: (55) 2103.2277

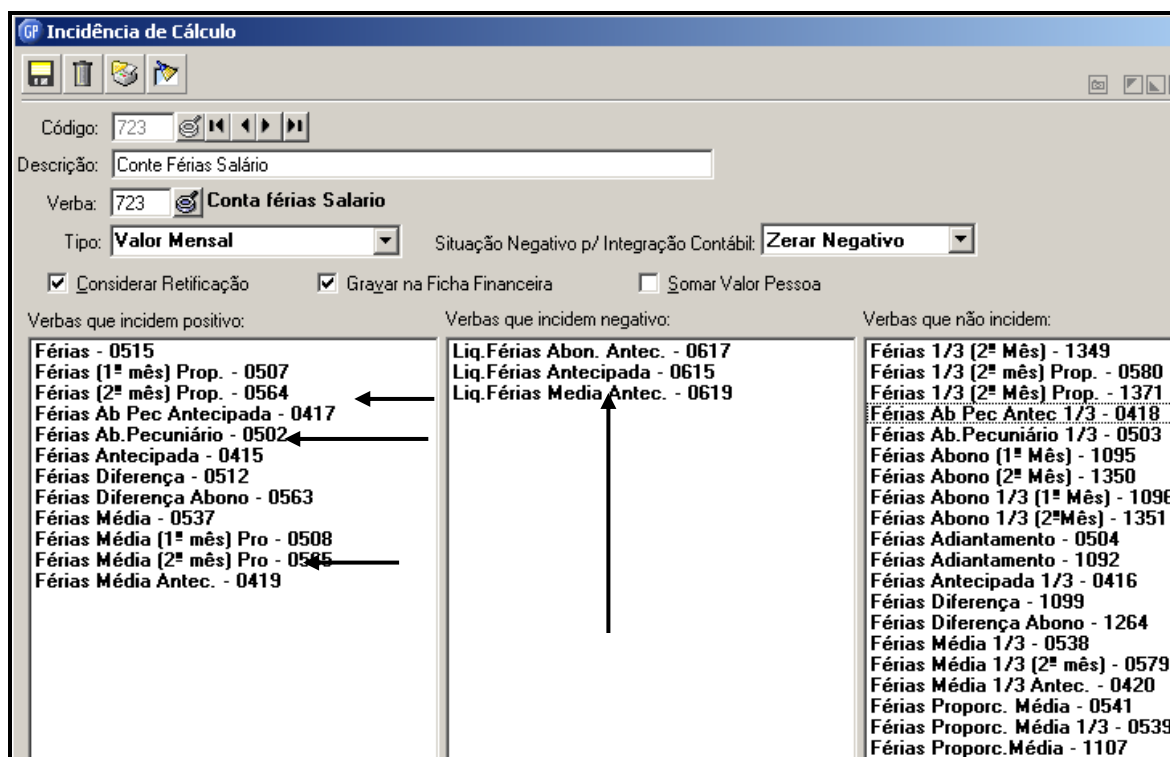
Integração Contábil:

Após o processo das férias nestas condições, deve-se alterar a parametrização da integração contábil conforme exigência da Prefeitura:

Verbas Analíticas de proventos devem ser adicionadas nas verbas formadoras consideradas 'Despesa Orçamentária'.

Verbas Analíticas de descontos devem deduzidas nas verbas formadoras consideradas para 'Despesa Orçamentária'.

Exemplo de verba formadora para integração contábil .



Incidência de Cálculo

Código: 723

Descrição: Conte Férias Salário

Verba: 723 Conta férias Salário

Tipo: Valor Mensal Situação Negativo p/ Integração Contábil: Zerar Negativo

☒ Considerar Retificação ☒ Gravar na Ficha Financeira ☐ Somar Valor Pessoa

Verbas que incidem positivo:	Verbas que incidem negativo:	Verbas que não incidem:
Férias - 0515	Liq.Férias Abon. Antec. - 0617	Férias 1/3 (2º Mês) - 1349
Férias (1º mês) Prop. - 0507	Liq.Férias Antecipada - 0615	Férias 1/3 (2º mês) Prop. - 0580
Férias (2º mês) Prop. - 0564	Liq.Férias Média Antec. - 0619	Férias 1/3 (2º Mês) Prop. - 1371
Férias Ab Pec Antecipada - 0417		Férias Ab Pec Antec 1/3 - 0418
Férias Ab.Pecuniário - 0502		Férias Ab.Pecuniário 1/3 - 0503
Férias Antecipada - 0415		Férias Abono (1º Mês) - 1095
Férias Diferença - 0512		Férias Abono (2º Mês) - 1350
Férias Diferença Abono - 0563		Férias Abono 1/3 (1º Mês) - 1096
Férias Média - 0537		Férias Abono 1/3 (2º Mês) - 1351
Férias Média (1º mês) Pro - 0508		Férias Adiantamento - 0504
Férias Média (2º mês) Pro - 0545		Férias Adiantamento - 1092
Férias Média Antec. - 0419		Férias Antecipada 1/3 - 0416
		Férias Diferença - 1099
		Férias Diferença Abono - 1264
		Férias Média 1/3 - 0538
		Férias Média 1/3 (2º mês) - 0579
		Férias Média 1/3 Antec. - 0420
		Férias Proporc. Média - 0541
		Férias Proporc. Média 1/3 - 0539
		Férias Proporc.Média - 1107

ANOTAÇÕES: _____

CENTROS DE RELACIONAMENTO COM OS CLIENTES

CRC REGIÃO METROPOLITANA

Av. Pernambuco, 1234
Porto Alegre - RS - Cep.: 90240-001
Fone: (51) 2118.2200

CRC REGIÃO PLANALTO

R. 15 de Novembro, 855 - S. 31 e 32
Passo Fundo - RS - Cep.: 99010-090
Fone: (54) 2103.2277

CRC REGIÃO NOROESTE

R. Comandai, 205
Santa Rosa - RS - Cep.: 98900-000
Fone: (55) 3513.2277

CRC REGIÃO SUL

R. General Neto, 193
Pelotas - RS - Cep.: 96015-280
Fone: (53) 2128.2277

CRC REGIÃO CENTRO

R. Alberto Pasqualini, 121 - S. 201
Santa Maria - RS - Cep.: 97015-010
Fone: (55) 2103.2277

2.11.5. Exemplo 5 – Férias Pagamento de Períodos Consecutivos.

A programação das férias deverá ser feita nos correspondentes períodos aquisitivos, por exemplo 15 dias de um saldo de férias de um primeiro período mais 15 dias de férias do próximo período aquisitivo.

Após, o calculo das férias ocorre normalmente, sendo que o resultado do calculo de cada uma das parcelas será demonstrado separadamente.

EXEMPLO: Saldo de férias do primeiro período aquisitivo com data do gozo em 08/06 a 22/06.

Ao fazer o calculo será demonstrado o resultado nas verbas de férias que conhecemos originalmente.

GP Ficha Financeira

Pessoa: Adriana Colombo Madalozzo

Matrícula/Contrato: 2135-0

Data: 06/2009

Tipo Cálculo: Férias

Sq.: 14

Formadoras: Nenhuma

Informações do Empregado

Verba	Descrição	Cat	Ret.	Complem.	Base Cálculo	Vlr Integral	Vlr Mensal	Qt Integral
515	Férias	P		15d.-14		916,72	916,72	15,0
516	Férias 1/3	P		33,3%-14		305,57	305,57	33,3
537	Férias Média	P		15d.-14		98,70	98,70	15,0
538	Férias Média 1/3	P		33,3%-14		32,90	32,90	15,0
553	FPSM Férias	D		11,00	1353,89	148,92	148,92	200,0

Prov.: 1.353,89 Vant.: 0,00 Desc.: 148,92 Lq.: 1.204,97 Data Pgto.: 23/06/2009

06/2009

A resultado do calculo de um **segundo** período aquisitivo, concedendo mais 15 dias por exemplo, vai demonstrar o resultado nas novas verbas de férias.

GP Ficha Financeira

Pessoa: Adriana Colombo Madalozzo

Matrícula/Contrato: 2135-0

Data: 06/2009

Tipo Cálculo: Férias

Sq.: 15

Formadoras: Nenhuma

Informações do Empregado

Verba	Descrição	Cat	Ret.	Complem.	Base Cálculo	Vlr Integral	Vlr Mensal	Qt Integral
476	Férias(2º Per.)	P		15d.-15	916,72	916,72	916,72	15,00
477	Férias 1/3(2º Per.)	P		33,3%-15	305,57	305,57	305,57	33,33
481	Média Férias (2º Per.)	P		15d.-15	43,51	43,51	43,51	15,00
482	Média Férias 1/3 (2º Per.)	P		33,3%-15	14,50	14,50	14,50	33,33
553	FPSM Férias	D		11,00	1265,80	139,23	139,23	200,00

Prov.: 1.280,30 Vant.: 0,00 Desc.: 139,23 Lq.: 1.141,07 Data Pgto.: 23/06/2009

06/2009

CENTROS DE RELACIONAMENTO COM OS CLIENTES

CRC REGIÃO METROPOLITANA

Av. Pernambuco, 1234
Porto Alegre - RS - Cep.: 90240-001
Fone: (51) 2118.2200

CRC REGIÃO PLANALTO

R. 15 de Novembro, 855 - S. 31 e 32
Passo Fundo - RS - Cep.: 99010-090
Fone: (54) 2103.2277

CRC REGIÃO NOROESTE

R. Comandai, 205
Santa Rosa - RS - Cep.: 98900-000
Fone: (55) 3513.2277

CRC REGIÃO SUL

R. General Neto, 193
Pelotas - RS - Cep.: 96015-280
Fone: (53) 2128.2277

CRC REGIÃO CENTRO

R. Alberto Pasqualini, 121 - S. 201
Santa Maria - RS - Cep.: 97015-010
Fone: (55) 2103.2277

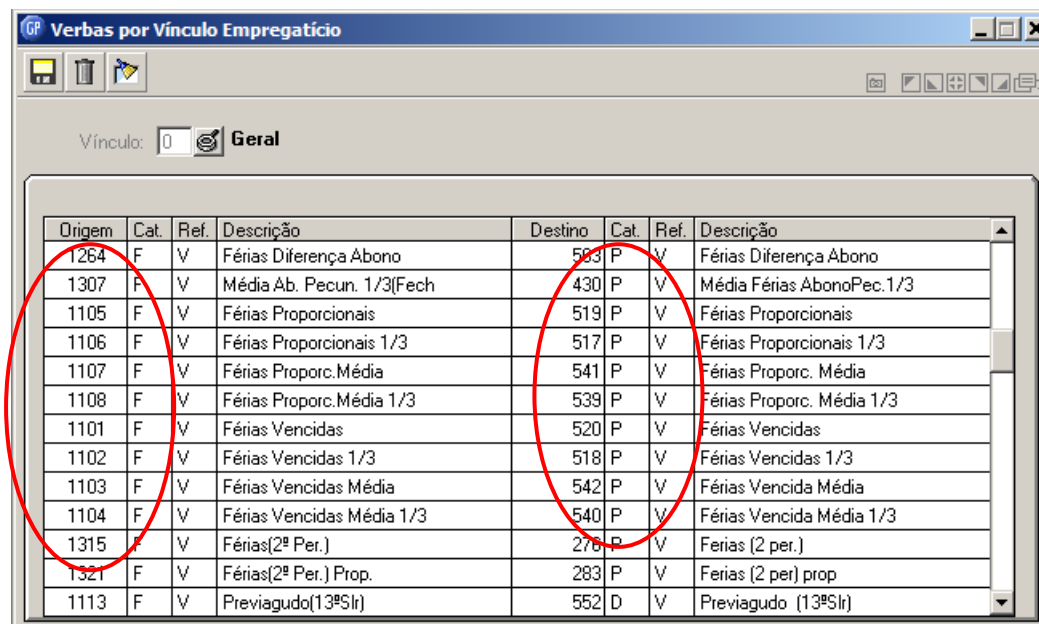
2.11.5.1. Definição das Verbas - Pagamento de Períodos Consecutivos.

Abaixo a relação de verbas que deverão ser criadas e vinculadas a verbas do sistema para que este processo de calculo funcione corretamente. Etapas do processo de definição de verbas:

- Fazer a definição das verbas “Fórmulas/Verbas-Fórmulas/Verbas” como provento observando as incidências, como IRRF, RPPS, etc., e processos de cada uma, podendo-se tomar como exemplo a verba 515 – Férias.
- Fazer a vinculação das verbas criadas acima com as “verbas reservadas do sistema” usadas para cálculos deste processo em “Verba Vínculo Empresa”.

Relação com sugestão das verbas do usuário e correspondência com as verbas do sistema.

- 476 - 1315 - Férias(2º Per.)
- 477 - 1316 - Férias 1/3(2º Per.)
- 478 - 1317 - Férias Abono(2º Per.)
- 479 - 1318 - Férias Abono 1/3(2º Per.)
- 481 - 1319 - Média Férias (2º Per.)
- 482 - 1320 - Média Férias 1/3 (2º Per.)
- 483 - 1321 - Férias(2º Per.) Prop.
- 484 - 1322 - Média Férias(2º Per.) Prop.
- 485 - 1323 - Média Abono Separado(2º Per.)
- 486 - 1221 - Férias 1/3 (2º Mês-2p) prop.
- 487 - 1222 - Média Férias 1/3 (2º Mês-2p) prop.
- 488 - 1223 - Férias (2º Mês-2p) prop.
- 489 - 1224 - Média Férias (2º Mês-2p) prop.



Origem	Cat.	Ref.	Descrição	Destino	Cat.	Ref.	Descrição
1264	F	V	Férias Diferença Abono	583	P	V	Férias Diferença Abono
1307	F	V	Média Ab. Pecun. 1/3(Fech	430	P	V	Média Férias AbonoPec.1/3
1105	F	V	Férias Proporcionais	519	P	V	Férias Proporcionais
1106	F	V	Férias Proporcionais 1/3	517	P	V	Férias Proporcionais 1/3
1107	F	V	Férias Proporc. Média	541	P	V	Férias Proporc. Média
1108	F	V	Férias Proporc. Média 1/3	539	P	V	Férias Proporc. Média 1/3
1101	F	V	Férias Vencidas	520	P	V	Férias Vencidas
1102	F	V	Férias Vencidas 1/3	518	P	V	Férias Vencidas 1/3
1103	F	V	Férias Vencidas Média	542	P	V	Férias Vencida Média
1104	F	V	Férias Vencidas Média 1/3	540	P	V	Férias Vencida Média 1/3
1315	F	V	Férias(2º Per.)	276	P	V	Férias (2 per.)
1321	F	V	Férias(2º Per.) Prop.	283	P	V	Férias (2 per) prop
1113	F	V	Previagudo(13ºSlr)	552	D	V	Previagudo (13ºSlr)

CENTROS DE RELACIONAMENTO COM OS CLIENTES

CRC REGIÃO METROPOLITANA

Av. Pernambuco, 1234
Porto Alegre - RS - Cep.: 90240-001
Fone: (51) 2118.2200

CRC REGIÃO PLANALTO

R. 15 de Novembro, 855 - S. 31 e 32
Passo Fundo - RS - Cep.: 99010-090
Fone: (54) 2103.2277

CRC REGIÃO NOROESTE

R. Comandai, 205
Santa Rosa - RS - Cep.: 98900-000
Fone: (55) 3513.2277

CRC REGIÃO SUL

R. General Neto, 193
Pelotas - RS - Cep.: 96015-280
Fone: (53) 2128.2277

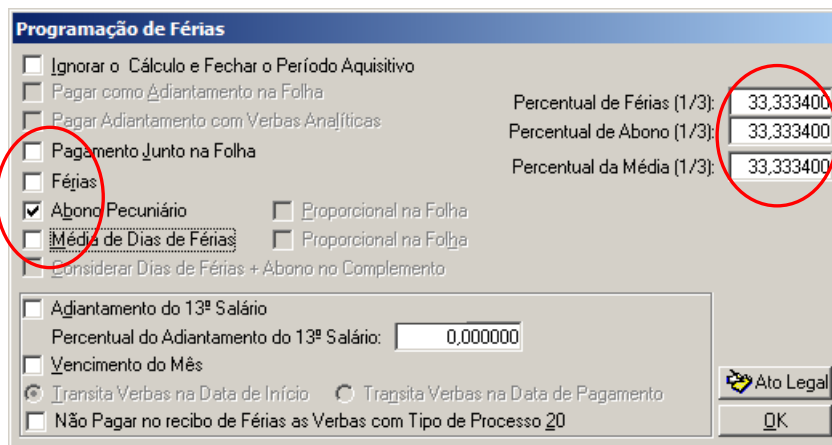
CRC REGIÃO CENTRO

R. Alberto Pasqualini, 121 - S. 201
Santa Maria - RS - Cep.: 97015-010
Fone: (55) 2103.2277

2.11.6. Exemplo 6 – Férias Somente Abono Pecuniário.

Numa das ultimas alterações foi liberado o calculo de somente Abono Pecuniário.

A programação das férias deverá ser feita nos correspondentes períodos aquisitivos, podem nas alternativas de programação eliminar todas as alternativas deixando marcada só Abono Pecuniário.



Programação de Férias

☐ Ignorar o Cálculo e Fechar o Período Aquisitivo

☐ Pagar como Adiantamento na Folha

☐ Pagar Adiantamento com Verbas Analíticas

☐ Pagamento Junto na Folha

☐ Férias

☒ Abono Pecuniário

☒ Média de Dias de Férias

☐ Considerar Dias de Férias + Abono no Complemento

☐ Proportional na Folha

☐ Proportional na Folha

☐ Adiantamento do 13º Salário

Percentual do Adiantamento do 13º Salário: 0,000000

☐ Vencimento do Mês

☒ Transita Verbas na Data de Início

☐ Transita Verbas na Data de Pagamento

☐ Não Pagar no recibo de Férias as Verbas com Tipo de Processo 20

Percentual de Férias (1/3): 33,333400

Percentual de Abono (1/3): 33,333400

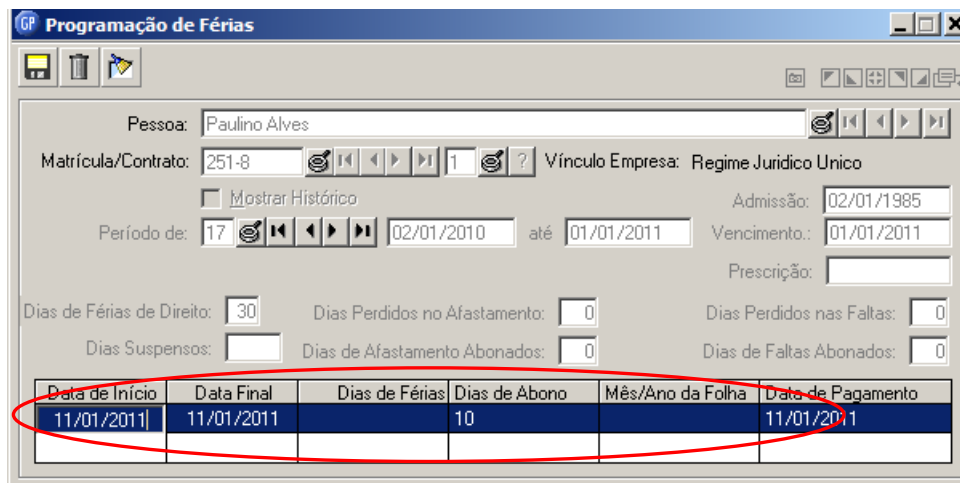
Percentual da Média (1/3): 33,333400

Ato Legal

OK

Deixar o percentual das férias e da média.

Havendo valor de médias para o funcionário, e a opção for de paga somente abono pecuniário, o GP vai calcular somente média sobre o abono pecuniário.



GP Programação de Férias

Pessoa: Paulino Alves

Matrícula/Contrato: 251-8

Vínculo Empresa: Regime Jurídico Unico

Mostrar Histórico

Período de: 17

Admissão: 02/01/1985

Vencimento: 01/01/2011

Prescrição:

Dias de Férias de Direito: 30

Dias Perdidos no Afastamento: 0

Dias Perdidos nas Faltas: 0

Dias Suspensos:

Dias de Afastamento Abonados: 0

Dias de Faltas Abonados: 0

Data de Início	Data Final	Dias de Férias	Dias de Abono	Mês/Ano da Folha	Data de Pagamento
11/01/2011	11/01/2011		10		11/01/2011

Zerar os dias de férias caso a opção seja pagar somente abono pecuniário.

ANOTAÇÕES: _____

CENTROS DE RELACIONAMENTO COM OS CLIENTES

CRC REGIÃO METROPOLITANA

Av. Pernambuco, 1234
Porto Alegre - RS - Cep.: 90240-001
Fone: (51) 2118.2200

CRC REGIÃO PLANALTO

R. 15 de Novembro, 855 - S. 31 e 32
Passo Fundo - RS - Cep.: 99010-090
Fone: (54) 2103.2277

CRC REGIÃO NOROESTE

R. Comandai, 205
Santa Rosa - RS - Cep.: 98900-000
Fone: (55) 3513.2277

CRC REGIÃO SUL

R. General Neto, 193
Pelotas - RS - Cep.: 96015-280
Fone: (53) 2128.2277

CRC REGIÃO CENTRO

R. Alberto Pasqualini, 121 - S. 201
Santa Maria - RS - Cep.: 97015-010
Fone: (55) 2103.2277

Ficha financeira de férias com somente abono pecuniário.

GP Ficha Financeira

Pessoa: Paulino Alves

Matrícula/Contrato: 251-8

Data: 01/2011

Tipo Cálculo: Férias

Sq.: 17

Formadoras: Nenhuma

Informações do Empregado

Verba	Descrição	Cat	Ret.	Complem.	Base Cálculo	Vlr Integral	Vlr Mensal	Qt Integral
430	Média Férias AbonoPec.1/3	P		33,33 %	13,33	13,33	13,33	10,00
502	Férias Ab.Pecuniário	P		10 Dias		823,20	823,20	10,00
503	Férias Ab.Pecuniário 1/3	P		33,33 %		274,40	274,40	10,00

Prov.: 1.110,93 Vant.: 0,00 Desc.: 0,00 Líq.: 1.110,93 Data Pgto.: 11/01/2011

Ficha financeira da folha mensal no mês que houver pagamento de férias, opção de pagamento de somente abono pecuniário.

GP Ficha Financeira

GP Situação
Trabalhando

Pessoa: Paulino Alves

Matrícula/Contrato: 251-8

Data: 01/2011

Tipo Cálculo: Folha Mensal

Sq.: 1

Formadoras: Nenhuma

Informações do Empregado

Verba	Descrição	Cat	Ret.	Complem.	Base Cálculo	Vlr Integral	Vlr Mensal	Qt Integral
2	Vencimentos	P		220,00	1960,00	1960,00	1960,00	220,00
8	Insalubridade	P		20,00	400,00	120,00	120,00	220,00
12	Anuênio	P		26,00	1960,00	509,60	509,60	220,00
24	Premio Assiduidade (2parc	P		50,00	1960,00	980,00	980,00	220,00
430	Média Férias AbonoPec.1/3	P		33,33 %	13,33	13,33	13,33	10,00
502	Férias Ab.Pecuniário	P		10 Dias		823,20	823,20	10,00
503	Férias Ab.Pecuniário 1/3	P		33,33 %		274,40	274,40	10,00
531	IRRF	D		15,00	2681,99	121,35	121,35	220,00
533	Líquido Pago (Férias)	D			1110,93	1110,93	1110,93	220,00
554	Previagudo	D		11,00	2589,60	284,85	284,85	220,00

Prov.: 4.680,53 Vant.: 0,00 Desc.: 1.517,13 Líq.: 3.163,40 Data Pgto.: 31/01/2011

ANOTAÇÕES:

CENTROS DE RELACIONAMENTO COM OS CLIENTES

CRC REGIÃO METROPOLITANA

Av. Pernambuco, 1234
Porto Alegre - RS - Cep.: 90240-001
Fone: (51) 2118.2200

CRC REGIÃO PLANALTO

R. 15 de Novembro, 855 - S. 31 e 32
Passo Fundo - RS - Cep.: 99010-090
Fone: (54) 2103.2277

CRC REGIÃO NOROESTE

R. Comandai, 205
Santa Rosa - RS - Cep.: 98900-000
Fone: (55) 3513.2277

CRC REGIÃO SUL

R. General Neto, 193
Pelotas - RS - Cep.: 96015-280
Fone: (53) 2128.2277

CRC REGIÃO CENTRO

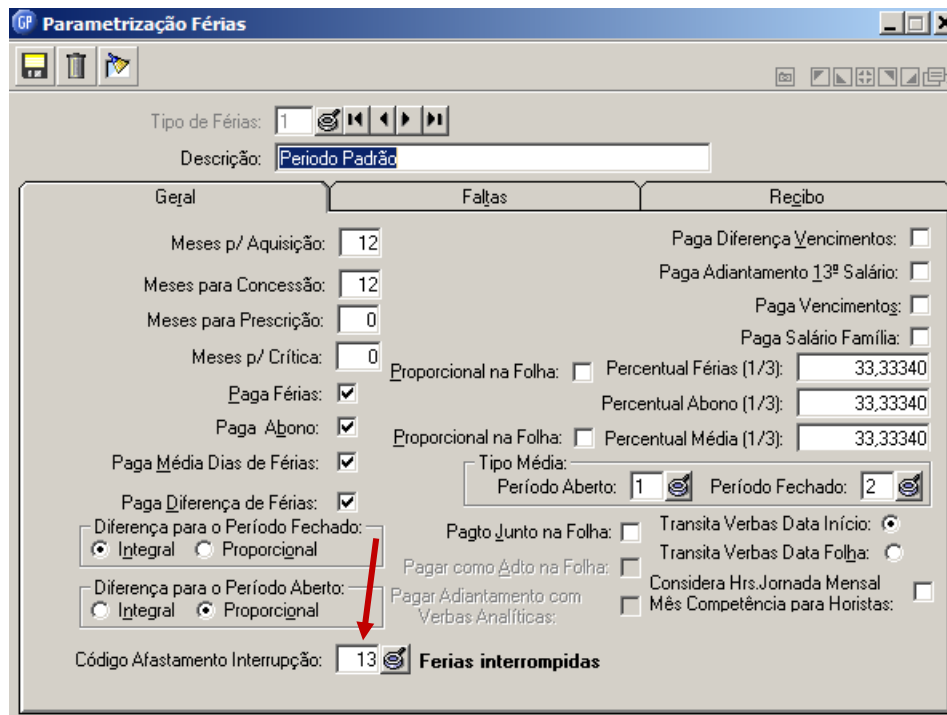
R. Alberto Pasqualini, 121 - S. 201
Santa Maria - RS - Cep.: 97015-010
Fone: (55) 2103.2277

2.12. Interrupção de Férias.

As Férias já iniciadas e pagas poderão ser interrompidas gerando um saldo para posterior gozo.

Estas interrupções podem ser por interesse da empresa ou por interrupção de férias por afastamento Maternidade por exemplo.

Implementado, opção **Código Afastamento Interrupção** para informar o Código do Afastamento que será gerado pelo cálculo na Ficha Financeira quando as Férias do empregado forem interrompidas.



ANOTAÇÕES: _____

CENTROS DE RELACIONAMENTO COM OS CLIENTES

CRC REGIÃO METROPOLITANA

Av. Pernambuco, 1234
Porto Alegre - RS - Cep.: 90240-001
Fone: (51) 2118.2200

CRC REGIÃO PLANALTO

R. 15 de Novembro, 855 - S. 31 e 32
Passo Fundo - RS - Cep.: 99010-090
Fone: (54) 2103.2277

CRC REGIÃO NOROESTE

R. Comandai, 205
Santa Rosa - RS - Cep.: 98900-000
Fone: (55) 3513.2277

CRC REGIÃO SUL

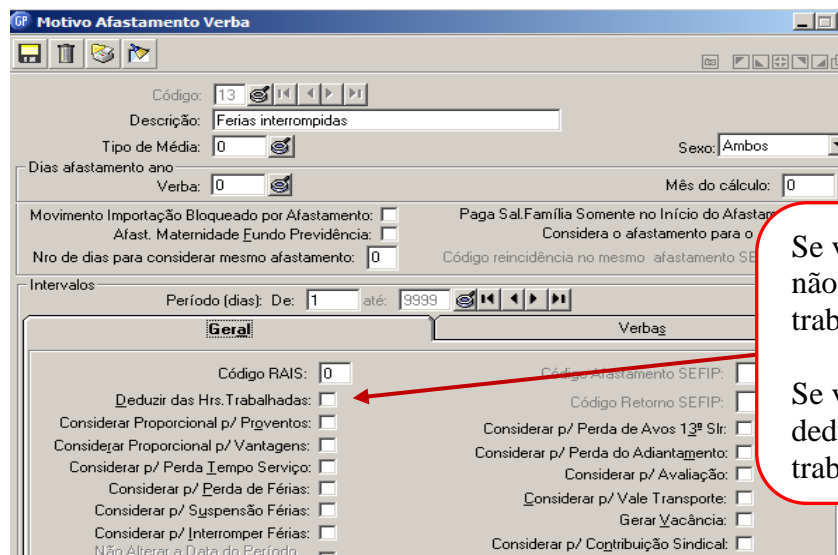
R. General Neto, 193
Pelotas - RS - Cep.: 96015-280
Fone: (53) 2128.2277

CRC REGIÃO CENTRO

R. Alberto Pasqualini, 121 - S. 201
Santa Maria - RS - Cep.: 97015-010
Fone: (55) 2103.2277

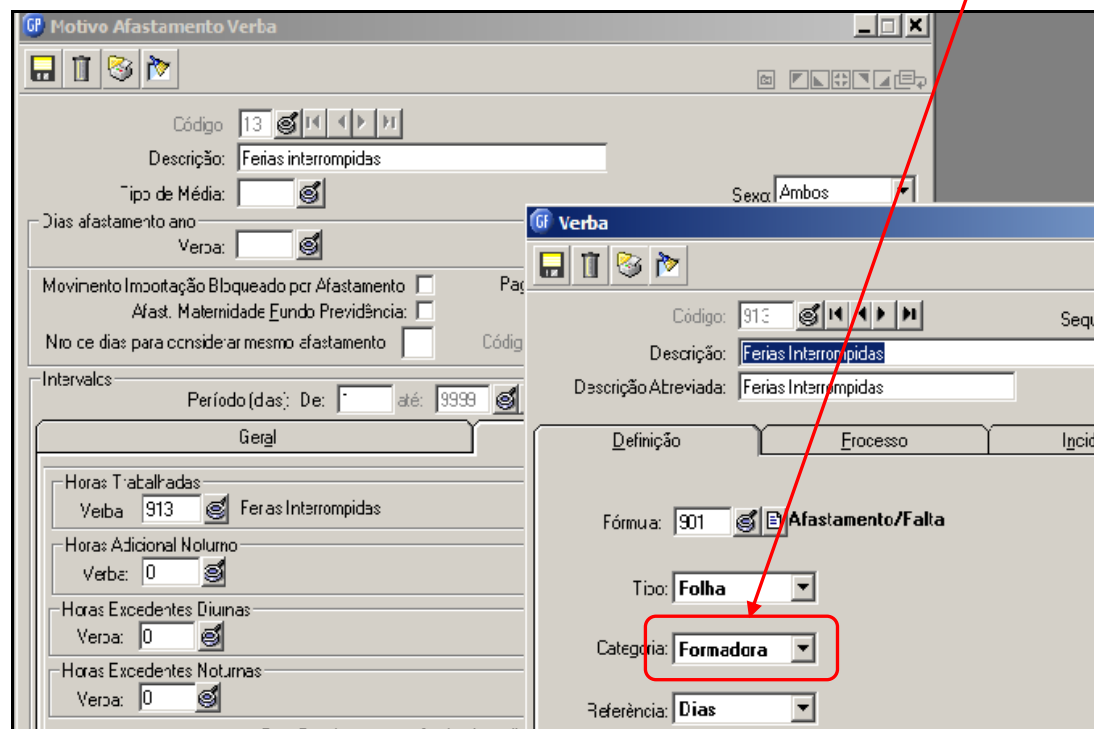
Parametrizações necessárias para instalar a opção de ‘Interromper Férias’:

- Criar Afastamento para Férias Interrompidas com dedução dos Dias Interrompidos:
- Criar a correspondente verba de Provento e Instalar em Verbas Calendário.



Se verba formadora,
não deduz horas
trabalhadas.

Se verba provento,
deduz das horas
trabalhadas.



CENTROS DE RELACIONAMENTO COM OS CLIENTES

CRC REGIÃO METROPOLITANA

Av. Pernambuco, 1234
Porto Alegre - RS - Cep.: 90240-001
Fone: (51) 2118.2200

CRC REGIÃO PLANALTO

R. 15 de Novembro, 855 - S. 31 e 32
Passo Fundo - RS - Cep.: 99010-090
Fone: (54) 2103.2277

CRC REGIÃO NOROESTE

R. Comandai, 205
Santa Rosa - RS - Cep.: 98900-000
Fone: (55) 3513.2277

CRC REGIÃO SUL

R. General Neto, 193
Pelotas - RS - Cep.: 96015-280
Fone: (53) 2128.2277

CRC REGIÃO CENTRO

R. Alberto Pasqualini, 121 - S. 201
Santa Maria - RS - Cep.: 97015-010
Fone: (55) 2103.2277

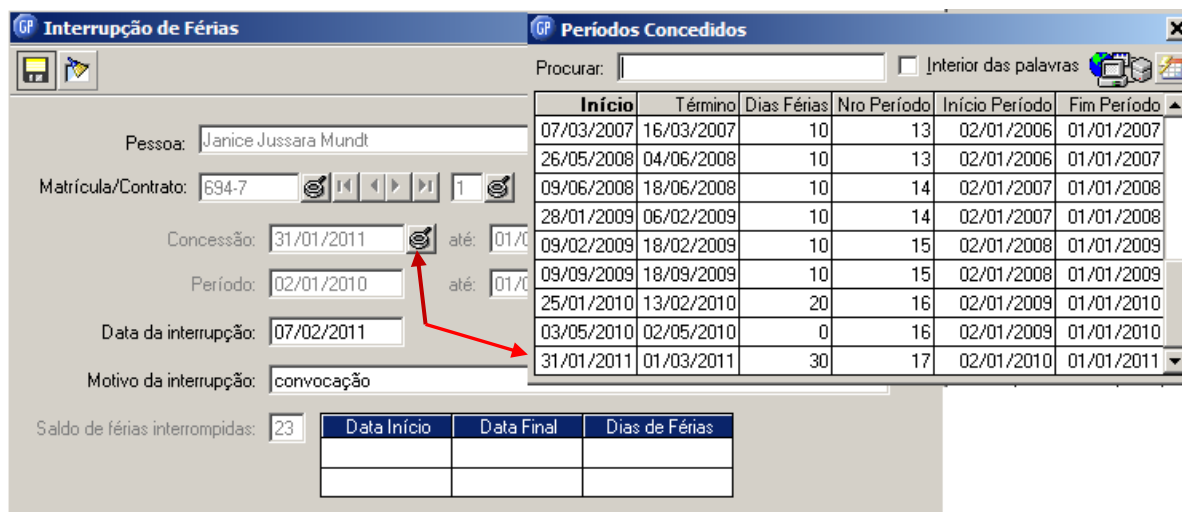
2.12.1. Férias, Programação, Interrupção.

Implementado, função **Interrupção de Férias** para informar o período de férias que foi concedido para gozo e que será interrompido.

Procedimentos:

Consultar e selecionar o período de concessão das férias;

Informar Data Interrupção:



Interrupção de Férias

Pessoa: Janice Jussara Mundt

Matrícula/Contrato: 694-7

Concessão: 31/01/2011 até: 01/01/2011

Período: 02/01/2010 até: 01/01/2011

Data da interrupção: 07/02/2011

Motivo da interrupção: convocação

Saldo de férias interrompidas: 23

Data Início	Data Final	Dias de Férias

Períodos Concedidos

Procurar: ☐ Interior das palavras

Início	Término	Dias Férias	Nro Período	Início Período	Fim Período
07/03/2007	16/03/2007	10	13	02/01/2006	01/01/2007
26/05/2008	04/06/2008	10	13	02/01/2006	01/01/2007
09/06/2008	18/06/2008	10	14	02/01/2007	01/01/2008
28/01/2009	06/02/2009	10	14	02/01/2007	01/01/2008
09/02/2009	18/02/2009	10	15	02/01/2008	01/01/2009
09/09/2009	18/09/2009	10	15	02/01/2008	01/01/2009
25/01/2010	13/02/2010	20	16	02/01/2009	01/01/2010
03/05/2010	02/05/2010	0	16	02/01/2009	01/01/2010
31/01/2011	01/03/2011	30	17	02/01/2010	01/01/2011

Considerações:

- Quando Férias Interrompidas, o sistema vai permitir Movto Afastamento com data início posterior à data de interrupção férias, para lançar Afast. Maternidade;
- Será gerado um Saldo de Férias Interrompidas, para concessão futura.

Condição Deduzir Dias Afastados:

- Se marcar esta condição, o sistema gera movto verba 1149 Dedução Dias de Férias Interrompidas, para desconto dos dias de férias pagas como Férias Normais, para não pagar em dobro com os dias de Afastamento Maternidade.

Motivo Interrupção:

- Por Interesse da Empresa. (Não deve ter condição para Deduzir Dias Afastados);
- Por Afastamento (Deve ter condição para Deduzir Dias Afastados).

CENTROS DE RELACIONAMENTO COM OS CLIENTES

CRC REGIÃO METROPOLITANA

Av. Pernambuco, 1234
Porto Alegre - RS - Cep.: 90240-001
Fone: (51) 2118.2200

CRC REGIÃO PLANALTO

R. 15 de Novembro, 855 - S. 31 e 32
Passo Fundo - RS - Cep.: 99010-090
Fone: (54) 2103.2277

CRC REGIÃO NOROESTE

R. Comandai, 205
Santa Rosa - RS - Cep.: 98900-000
Fone: (55) 3513.2277

CRC REGIÃO SUL

R. General Neto, 193
Pelotas - RS - Cep.: 96015-280
Fone: (53) 2128.2277

CRC REGIÃO CENTRO

R. Alberto Pasqualini, 121 - S. 201
Santa Maria - RS - Cep.: 97015-010
Fone: (55) 2103.2277

2.12.2. Concessão Férias Interrompidas.

Emissão do Mapa de Férias Interrompidas conforme saldo, gerando movimento, para identificar funcionários com esta situação.

Mapa de Férias Interrompidas Programadas de 01/01/2007 ate 30/06/2007 Data Ref. 06/2007

--Periodo Aquisitivo--			Dias	Direito	Afastamento	--Ausencia--	Saldo	-----Concessao-----						
Inicio	Final	Limite	Ferias	Abono	Perde	Abono	Perde	abono	Inicio	Final	Ferias	Abono	L33	ADT
389-1/1 Altamir Agne Ribeiro														
03/04/2006	02/04/2007	02/04/2007	30	10	0	0	0	0	0	02/05/2007	31/05/2007	30	0	N N
Saldo Ferias Interrompidas:								12						
185-6/1 Ana Paula Muller Bordignon														
05/04/2005	04/04/2006	04/04/2006	30	10	0	0	0	0	0	15/01/2007	13/02/2007	30	0	S N
Saldo Ferias Interrompidas:								11						
05/04/2006	04/04/2007	04/04/2007	30	10	0	0	0	0	0	02/05/2007	31/05/2007	30	0	N N
Saldo Ferias Interrompidas:								11						
293-3/1 Juliane Marlei Queros														
21/07/2005	20/07/2006	20/07/2006	30	10	0	0	0	0	0	02/04/2007	01/05/2007	30	0	S S
Saldo Ferias Interrompidas:								7						
21/07/2006	20/07/2007	20/07/2007	30	10	0	0	0	0	15	02/05/2007	16/05/2007	15	0	N N
Saldo Ferias Interrompidas:								7						

Para se conceder os dias de férias Interrompidas marcar a data de inicio e dias de concessão.

GP Interrupção de Férias

Pessoa: Ana Paula Müller Bordignon

Matrícula/Contrato: 185-6

Concessão: 07/05/2007 até: 05/06/2007

Período: 05/04/2006 até: 04/04/2007 Número: 7

Data Interrupção: 21/05/2007 ☒ Deduzir Dias Afastados

Motivo Interrupção: MATERNIDADE

Saldo de Férias Interrompidas: 16

Data Início	Data Final	Dias de Férias
10/12/2007	25/12/2007	16

CENTROS DE RELACIONAMENTO COM OS CLIENTES

CRC REGIÃO METROPOLITANA

Av. Pernambuco, 1234
Porto Alegre - RS - Cep.: 90240-001
Fone: (51) 2118.2200

CRC REGIÃO PLANALTO

R. 15 de Novembro, 855 - S. 31 e 32
Passo Fundo - RS - Cep.: 99010-090
Fone: (54) 2103.2277

CRC REGIÃO NOROESTE

R. Comandai, 205
Santa Rosa - RS - Cep.: 98900-000
Fone: (55) 3513.2277

CRC REGIÃO SUL

R. General Neto, 193
Pelotas - RS - Cep.: 96015-280
Fone: (53) 2128.2277

CRC REGIÃO CENTRO

R. Alberto Pasqualini, 121 - S. 201
Santa Maria - RS - Cep.: 97015-010
Fone: (55) 2103.2277

Novo relatório correspondente as Férias Prescritas.

Para que este relatório seja emitido deve-se marcar a opção “Prescrição de farias”.

GP Prescrição de Férias

Intervalo de Prescrição

De: 01/04/2009 Até: 30/04/2009

Texto:

Pref. Mun. Demonstração							Pag. 1
Relatorio de Férias em Via de Prescricao de 01/03/2009 ate 31/03/2009							Data Ref. 03/2009
Matricula / Contr	Nome	Nr.Periodo	Periodo	Aquisitivo	Cargo	Data Prescricao	
288-7/1	Adair de Jesus Rosa Silva	9	09/03/2007	118	Ensino M. Magisterio Celetista	08/03/2009	
68-0/1	Arcelino Grafe Marques Dias	10	02/03/2007	1	Aux.Serv.Complem. Operario	01/03/2009	
4534-9/1	Edgar Jose Goncalves da Silva	2	07/03/2007	74	Operador de Maquinas	06/03/2009	
50-7/1	Elizabeth Casanova Ferreira	10	02/03/2007	80	Agente Administrativo	01/03/2009	
356-5/1	Eloici de Souza Teixeira	9	06/03/2007	109	Prof.Ensino Sup. Lic. Plena	05/03/2009	
375-1/1	Fatima Nunes Moraes	9	13/03/2007	107	Prof. Ensino Medio Magisterio	12/03/2009	
386-7/1	Gicelda M. F. Jaime Rosa	9	13/03/2007	109	Prof.Ensino Sup. Lic. Plena	12/03/2009	
110-4/1	Gilnei de J. Pereira Marques	10	02/03/2007	50	Fiscal de Obras	01/03/2009	
156-2/1	Ibucacara Rosa de Miranda	10	07/03/2007	47	Desenhistas	06/03/2009	
1548-2/1	Joaquim Guimaraes Moreira	10	01/04/2007	3	Vigilante	31/03/2009	
148-1/1	Jose Geroni Marques da Rosa	10	02/03/2007	117	Eletricista Celetista	01/03/2009	
1391-9/1	Julia Terezinha Lopes Moreira	9	02/03/2007	109	Prof.Ensino Sup. Lic. Plena	01/03/2009	
1396-0/1	Lucia M. Oliveira dos Santos	8	17/03/2007	109	Prof.Ensino Sup. Lic. Plena	16/03/2009	
1419-2/1	Marcia C. Medeiros dos Santos	9	17/03/2007	110	Prof. Ens.Sup Pos Graduacao	16/03/2009	
47411-8/1	Marcia C. Medeiros dos Santos	14	16/03/2007	110	Prof. Ens.Sup Pos Graduacao	15/03/2009	
47412-6/1	Marcia C. Medeiros dos Santos	6	06/03/2007	110	Prof. Ens.Sup Pos Graduacao	05/03/2009	
732-3/1	Maricela de Oliveira Peres	8	17/03/2007	71	Aux. De Enfermagem	16/03/2009	
641-6/1	Marilene Dias da Rosa	10	02/03/2007	114	Aux. S. C. Serven. Celetista	01/03/2009	
45-0/1	Paulo Douglas Marques Costa	10	17/03/2007	103	Agente Admin.Tributario	16/03/2009	
228-3/1	Pedro Gavino dos Santos Nunes	10	04/03/2007	50	Fiscal de Obras	03/03/2009	
1363-3/1	Regis Martins de Souza	9	12/03/2007	109	Prof.Ensino Sup. Lic. Plena	11/03/2009	
1278-5/1	Saturnina de F. Garcia Machado	9	02/03/2007	103	Agente Admin.Tributario	01/03/2009	
240-2/1	Sidnei Madeira Lopes	11	04/03/2007	74	Operador de Maquinas	03/03/2009	
1444-3/1	Valdiria de J. Camargo Brites	9	24/03/2007	110	Prof. Ens.Sup Pos Graduacao	23/03/2009	
649-1/1	Vera Maria Dias Tellier	9	08/03/2007	73	Agente Admin.Auxiliar	07/03/2009	
746-3/1	Vilma Olegues de Oliveira	10	22/03/2007	73	Agente Admin.Auxiliar	21/03/2009	
4535-7/1	Waldemar Lopes de Oliveira	2	07/03/2007	74	Operador de Maquinas	06/03/2009	
1619-5/1	Zacarias de J. Dutra da Silva	10	14/03/2007	1	Aux.Serv.Complem. Operario	13/03/2009	
Total Geral		Quantidade de Funcionarios: 28					

CENTROS DE RELACIONAMENTO COM OS CLIENTES

CRC REGIÃO METROPOLITANA

Av. Pernambuco, 1234
Porto Alegre - RS - Cep.: 90240-001
Fone: (51) 2118.2200

CRC REGIÃO PLANALTO

R. 15 de Novembro, 855 - S. 31 e 32
Passo Fundo - RS - Cep.: 99010-090
Fone: (54) 2103.2277

CRC REGIÃO NOROESTE

R. Comandai, 205
Santa Rosa - RS - Cep.: 98900-000
Fone: (55) 3513.2277

CRC REGIÃO SUL

R. General Neto, 193
Pelotas - RS - Cep.: 96015-280
Fone: (53) 2128.2277

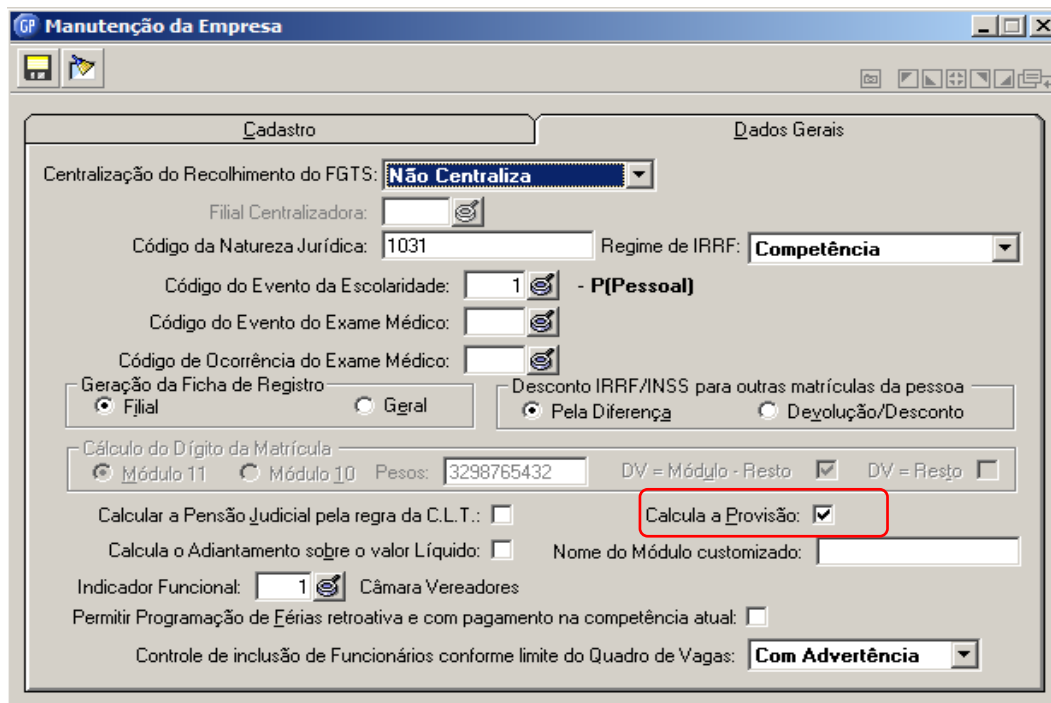
CRC REGIÃO CENTRO

R. Alberto Pasqualini, 121 - S. 201
Santa Maria - RS - Cep.: 97015-010
Fone: (55) 2103.2277

3. Provisão.

Este módulo é responsável pelo cálculo da provisão mensal dos valores de 13º. salário, férias dos funcionários, bem como dos encargos relativos a estes e a integração contábil.

Esse módulo só será habilitado, quando o campo Calcula Provisão na função Manutenção Empresa, estiver marcado.



O cálculo da provisão consiste em apurar mensalmente os valores devidos de 13º. salário e férias, juntamente com seus encargos, acumulando-os no saldo e dando baixa nos mesmos quando forem efetivamente pagos.

Os encargos são considerados a partir dos percentuais parametrizados para o cálculo da GPS e FGTS.

CENTROS DE RELACIONAMENTO COM OS CLIENTES

CRC REGIÃO METROPOLITANA

Av. Pernambuco, 1234
Porto Alegre - RS - Cep.: 90240-001
Fone: (51) 2118.2200

CRC REGIÃO PLANALTO

R. 15 de Novembro, 855 - S. 31 e 32
Passo Fundo - RS - Cep.: 99010-090
Fone: (54) 2103.2277

CRC REGIÃO NOROESTE

R. Comandai, 205
Santa Rosa - RS - Cep.: 98900-000
Fone: (55) 3513.2277

CRC REGIÃO SUL

R. General Neto, 193
Pelotas - RS - Cep.: 96015-280
Fone: (53) 2128.2277

CRC REGIÃO CENTRO

R. Alberto Pasqualini, 121 - S. 201
Santa Maria - RS - Cep.: 97015-010
Fone: (55) 2103.2277

3.1. Parametrização.

Nesta opção será feita a parametrização das **verbas formadoras** que servirão para a integração contábil. As verbas parametrizadas nesta função, obrigatoriamente deverão estar cadastradas para a integração contábil, com as devidas contas contábeis.

Caso não seja utilizada a integração contábil para a provisão, não será necessário informar essas verbas.

OBS: As informações das verbas para integração contábil são opcionais.

Tela de Integração Contábil

OBS: Esta etapa deverá ser alterada em breve.

CENTROS DE RELACIONAMENTO COM OS CLIENTES

CRC REGIÃO METROPOLITANA

Av. Pernambuco, 1234
Porto Alegre - RS - Cep.: 90240-001
Fone: (51) 2118.2200

CRC REGIÃO PLANALTO

R. 15 de Novembro, 855 - S. 31 e 32
Passo Fundo - RS - Cep.: 99010-090
Fone: (54) 2103.2277

CRC REGIÃO NOROESTE

R. Comandai, 205
Santa Rosa - RS - Cep.: 98900-000
Fone: (55) 3513.2277

CRC REGIÃO SUL

R. General Neto, 193
Pelotas - RS - Cep.: 96015-280
Fone: (53) 2128.2277

CRC REGIÃO CENTRO

R. Alberto Pasqualini, 121 - S. 201
Santa Maria - RS - Cep.: 97015-010
Fone: (55) 2103.2277

Provisão Mês Férias: Informe a verba formadora que irá receber o valor da provisão do mês referente às férias, ou seja, esta verba irá demonstrar o valor de 01/12 (um avo) de férias, a qual o funcionário terá direito no mês. As verbas que deverão fazer parte dessa verba formadora são as 1306+1326.

Enc. Férias: Informe a verba formadora que irá receber o valor da provisão do mês referente aos encargos de férias. O cálculo dos encargos respeitará os percentuais informados para a GPS e FGTS. As verbas que deverão fazer parte dessa verba formadora são as: 1308+1307+1327+1328.

13º Salário: Informe a verba formadora que irá receber o valor da provisão do mês referente ao 13º. Salário, ou seja, esta verba irá demonstrar o valor de 01/12 (um avo) de 13º. salário, a qual o funcionário terá direito no mês. A verba que deverá fazer parte dessa verba formadora é a 1033.

Enc. 13º Salário: Informe a verba formadora que irá receber o valor da provisão do mês referente aos encargos de 13º. Salário. O cálculo dos encargos respeitará os percentuais informados para a GPS e FGTS. As verbas que deverão fazer parte dessa verba formadora são as: 1034+1036.

Reversão Mês Férias: No caso de integração contábil, esse campo servirá para receber a verba de reversão da provisão do mês de férias, ou seja, a verba que irá considerar os valores pagos a título de férias e dará baixa no saldo de provisão, no valor que já está sendo pago. As verbas que deverão fazer parte dessa verba formadora são as: 1222+1315+1318+1335.

Enc. Férias: Informar neste campo a verba de reversão da provisão de encargos de férias, ou seja, a verba que irá considerar os valores pagos a título de encargos de férias e dará baixa na provisão, no valor que já está sendo pago. As verbas que deverão fazer parte dessa verba formadora para são as: 1316+1317+1328+1327.

13º Salário: Informar neste campo a verba de reversão da provisão 13º. Salário, ou seja, a verba que irá considerar os valores pagos a título de 13º. Salário e dará baixa no saldo de provisão, no valor que já está sendo pago. As verbas que deverão fazer parte dessa verba formadora são as: 1046.

Enc. 13º Salário: Informar neste campo a verba de reversão da provisão de encargos de 13º. salário, ou seja, a verba que irá considerar os valores pagos a título de encargos de 13º. salário e dará baixa no saldo de provisão, no valor que já está sendo pago. As verbas que deverão fazer parte dessa verba formadora são as: 1048+1049.

Data Início Integração Contábil Provisão: Informar a data de início para a integração contábil. A partir dessa data o sistema irá integrar o saldo da Provisão de Férias e 13o. salário.

CENTROS DE RELACIONAMENTO COM OS CLIENTES

CRC REGIÃO METROPOLITANA	CRC REGIÃO PLANALTO	CRC REGIÃO NOROESTE	CRC REGIÃO SUL	CRC REGIÃO CENTRO
Av. Pernambuco, 1234 Porto Alegre - RS - Cep.: 90240-001 Fone: (51) 2118.2200	R. 15 de Novembro, 855 - S. 31 e 32 Passo Fundo - RS - Cep.: 99010-090 Fone: (54) 2103.2277	R. Comandai, 205 Santa Rosa - RS - Cep.: 98900-000 Fone: (55) 3513.2277	R. General Neto, 193 Pelotas - RS - Cep.: 96015-280 Fone: (53) 2128.2277	R. Alberto Pasqualini, 121 - S. 201 Santa Maria - RS - Cep.: 97015-010 Fone: (55) 2103.2277

3.2. Regras Gerais para calculo Provisões.

Para se executar um Calculo de Provisões, obrigatoriamente deverá haver ‘Calculo Total fechado’.

Cálculos que o GP executa:

- Determinar os avos de direito a 13º salário, e os dias de direito a férias, conforme legislação e parametrizações no GP quanto a afastamentos, faltas, etc.
- Determinar o valor do salário base para calculo 13º salário e para férias, conforme as respectivas incidências de calculo: 3132 – Base 13º Salário e 3019 – Base Férias, sendo que as férias têm um acréscimo de 1/3 também conforme parametrização férias.
- Calculo das médias para 13º salário e férias conforme parametrizado em verbas e parametrizações férias e 13º Salário.
- Calculo do valor total devido a titulo de 13º salário no mês em questão.
- Calculo dos dias de férias total dos períodos de férias vencidos e proporcionais.
- Calculo dos encargos sobre o valor total devido de 13º salário e a férias, respeitando as regras para cada um dos funcionários da empresa.
 - INSS Empresa (20%).
 - RAT/FAP (Percentual RAT * FAP).
 - FGTS (8% - só CLT com FGTS).
 - RPPS (18%).
- Subtrair a provisão total anterior da provisão total atual, determinando a Provisão Mês do 13º salário e a Provisão Mês Férias, e correspondentes encargos.
- O adiantamento de 13º salário aparece no relatório, porem não entra no saldo da provisão, nem na integração contábil da provisão.
- Quando houver pagamento de férias, o GP vai fazer a baixa do valor efetivamente pago, e fazer um ajuste, a crédito ou a débito para quitar o saldo atual das férias.
- Havendo pagamento de férias parciais (deixando saldo de férias no período), será listado em separado o valor efetivamente pago.
- No mês que houver pagamento do 13º salário, haverá baixa do valor total e dos encargos referentes ao pagamento 13º salário.
- Os encargos são calculados com base no efetivamente realizado, gerando uma divergência nos encargos quando a empresa faz recolhimento de FGTS no adiantamento, pois não há integração no adiantamento.
- Quando há divergência entre o realizado e o provisionado, o GP vai fazer lançamentos de ajuste, a crédito ou a debito nas contas de baixa do 13º salário ou férias e nos correspondentes encargos.

CENTROS DE RELACIONAMENTO COM OS CLIENTES

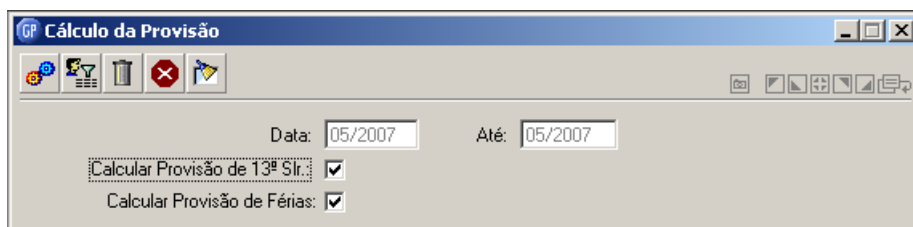
CRC REGIÃO METROPOLITANA	CRC REGIÃO PLANALTO	CRC REGIÃO NOROESTE	CRC REGIÃO SUL	CRC REGIÃO CENTRO
Av. Pernambuco, 1234 Porto Alegre - RS - Cep.: 90240-001 Fone: (51) 2118.2200	R. 15 de Novembro, 855 - S. 31 e 32 Passo Fundo - RS - Cep.: 99010-090 Fone: (54) 2103.2277	R. Comandai, 205 Santa Rosa - RS - Cep.: 98900-000 Fone: (55) 3513.2277	R. General Neto, 193 Pelotas - RS - Cep.: 96015-280 Fone: (53) 2128.2277	R. Alberto Pasqualini, 121 - S. 201 Santa Maria - RS - Cep.: 97015-010 Fone: (55) 2103.2277

3.3. Cálculo.

Nessa função será feito o cálculo da provisão de acordo com os funcionários selecionados.

Este cálculo consiste em verificar no período de trabalho a quantidade de avos adquiridos no mês, bem como os valores bases desses cálculos e as respectivas médias.

Selecionar qual o calculo de provisão devera ser executado.



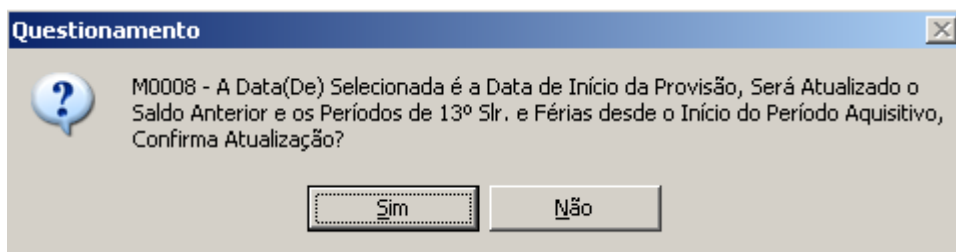
GP Cálculo da Provisão

Data: 05/2007 Até: 05/2007

Calcular Provisão de 13º Slr.: ☒

Calcular Provisão de Férias: ☒

No primeiro cálculo o sistema irá emitir a mensagem abaixo, essa mensagem é um alerta sobre a data inicio e fim, pois a mesma não se refere ao período de cálculo da provisão e sim a data de referência do sistema para o fim do período da provisão.



Questionamento

M0008 - A Data(De) Selecionada é a Data de Início da Provisão, Será Atualizado o Saldo Anterior e os Períodos de 13º Slr. e Férias desde o Início do Período Aquisitivo, Confirma Atualização?

Sim Não

Respondendo Sim e o sistema irá calcular toda a provisão desde o inicio do período. Respondendo Não o sistema não irá calcular a provisão.

CENTROS DE RELACIONAMENTO COM OS CLIENTES

CRC REGIÃO METROPOLITANA

Av. Pernambuco, 1234
Porto Alegre - RS - Cep.: 90240-001
Fone: (51) 2118.2200

CRC REGIÃO PLANALTO

R. 15 de Novembro, 855 - S. 31 e 32
Passo Fundo - RS - Cep.: 99010-090
Fone: (54) 2103.2277

CRC REGIÃO NOROESTE

R. Comandai, 205
Santa Rosa - RS - Cep.: 98900-000
Fone: (55) 3513.2277

CRC REGIÃO SUL

R. General Neto, 193
Pelotas - RS - Cep.: 96015-280
Fone: (53) 2128.2277

CRC REGIÃO CENTRO

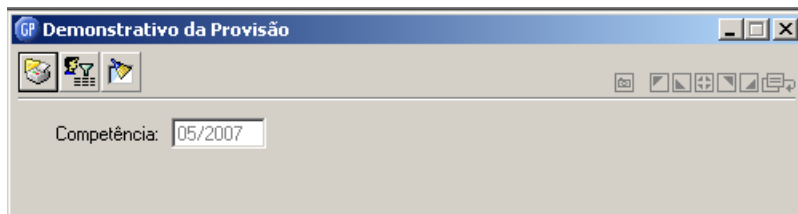
R. Alberto Pasqualini, 121 - S. 201
Santa Maria - RS - Cep.: 97015-010
Fone: (55) 2103.2277

3.4. Demonstração da Provisão.

Neste processo será impresso um relatório contendo o demonstrativo da provisão efetuada no sistema. Serão emitidos os valores mensais e os saldos de provisão, de férias e 13º. salário por funcionário de forma sintética.

A emissão poderá ser do mês de referência ou de meses anteriores ao de referência da folha conforme a seleção.

Informe a Data de Competência que deseja imprimir. Será emitido relatório conforme figura



Exemplo de um relatório/cálculo da Provisão. (maio/2010)

Camara M De Vereadores De Santa Maria										
Demonstrativo da Provisão										
Matr./Contr Nome			Admissão		Demissão		Transferencia			
Tipo *-----Período-----*			*-----Avos/Dias-----*							
Prov.	(De).	(Até)	Dir.	Adq.	Compl	Perd	Abonado	Base Prov.	Base Média	
--- Total Anterior ---			*--- Total Atual ---*				*--- Provisão Mês ---*			
Prov.Anterior FGTS/PREV			Prov.Integral FGTS/PREV				Prov.Mês FGTS/PREV			
005-Cargo Em Comissao										
7173-0/01	Joel Soares da Silva		07/05/2008							
13.Sal:	01/01/2010	31/12/2010	12	5	0	0	0	914,27	,00	
Prov.13s:			304,75	67,04	380,94		87,61	76,19	20,57	
Férias:	07/05/2008	06/05/2009	30	30	0		0	1.219,02	,00	
Prov.Fer:			1.219,02	268,18	1.219,02		280,37	,00	12,19	
Férias:	07/05/2009	06/05/2010	30	30	0		0	1.219,02	,00	
Prov.Fer:			1.219,02	268,18	1.219,02		280,37	,00	12,19	
Férias:	07/05/2010	06/05/2011	30	2,5	0		0	1.219,02	,00	
Prov.Fer:			,00	,00	101,58		23,36	101,58	23,36	

Legenda:

A - Base 13º Salário, Observar que não tem calculo de Médias..

B - Base Férias, no caso acrescido de 1/3 e tambem não tem Médias.

C - Provisão Total Mês Anterior. Deve corresponder ao

D - Provisão Total Mês Atual. Valor calculado no mês em questão. Encargos 23%.

E - Provisão Mês. É a diferença entre valor atual e valor anterior.

CENTROS DE RELACIONAMENTO COM OS CLIENTES

CRC REGIÃO METROPOLITANA

Av. Pernambuco, 1234
Porto Alegre - RS - Cep.: 90240-001
Fone: (51) 2118.2200

CRC REGIÃO PLANALTO

R. 15 de Novembro, 855 - S. 31 e 32
Passo Fundo - RS - Cep.: 99010-090
Fone: (54) 2103.2277

CRC REGIÃO NOROESTE

R. Comandai, 205
Santa Rosa - RS - Cep.: 98900-000
Fone: (55) 3513.2277

CRC REGIÃO SUL

R. General Neto, 193
Pelotas - RS - Cep.: 96015-280
Fone: (53) 2128.2277

CRC REGIÃO CENTRO

R. Alberto Pasqualini, 121 - S. 201
Santa Maria - RS - Cep.: 97015-010
Fone: (55) 2103.2277

3.5. Exemplos de cálculos de Provisões.

3.5.1. Exemplo 1 – Pagamento de Férias Parceladas.

Pagando 15 dias de férias, do primeiro período vencido com saldo, permanecendo 15 dias de saldo no período.

Ficha Financeira

Pessoa: Joel Soares da Silva

Matrícula/Contrato: 7173-0 Data: 05/2010

Tipo Cálculo: Férias Sq.: 1 Formadoras: Nenhuma

Informações do Empregado

Verba	Descrição	Cat	Ret.	Complem.	Base Cálculo	Vlr Integral	Vlr Mensal
515	Férias	P		15 Dias		457,13	457,13
516	Férias 1/3	P		33,33 %	152,37	152,37	152,37
555	Retenção INSS(Férias)	D		8,00	609,50	48,76	48,76

Provisão após calculo de 15 dias de férias.

A baixa do valor será igual ao valor efetivamente pago e permanece o restante como saldo.

Camara M De Vereadores De Santa Maria
Demonstrativo da Provisão

Matr./Contr	Nome	Admissão	Demissão	Transferencia				
Tipo	*-----Período-----*	*-----Avos/Dias-----*						
Prov.	(De).	(Ate)	Dir.	Adq.	Compl	Perd	Abonado	Base Prov.
								Base Média
--- Total Anterior ---			*--- Total Atual ---*			*--- Provisão Mês ---*		
Prov.Anterior			FGTS/PREV			Prov.Mês		
			Prov.Integral			FGTS/PREV		
005-Cargo Em Comissao								
7173-0/01	Joel Soares da Silva		07/05/2008					
13.Sal:	01/01/2010	31/12/2010	12	5	0	0	0	914,27
								,00
-----			*-----*			*-----*		
Prov.13s:	304,75	67,04		380,94	87,61		76,19	20,57
-----			*-----*			*-----*		
Férias:	07/05/2008	06/05/2009	30	30	0	0	1.219,02	,00
-----			*-----*			*-----*		
Prov.Fer:	1.219,02	268,18		1.219,02	280,37		,00	12,19
Pgto Fer:	,00	,00		609,50	140,18		609,50	140,18
-----			*-----*			*-----*		
SALDO =>	1.219,02	268,18		609,52	140,19			
-----			*-----*			*-----*		
Férias:	07/05/2009	06/05/2010	30	30	0	0	1.219,02	,00
-----			*-----*			*-----*		
Prov.Fer:	1.219,02	268,18		1.219,02	280,37		,00	12,19
-----			*-----*			*-----*		
Férias:	07/05/2010	06/05/2011	30	2,5	0	0	1.219,02	,00
-----			*-----*			*-----*		
Prov.Fer:	,00	,00		101,58	23,36		101,58	23,36

CENTROS DE RELACIONAMENTO COM OS CLIENTES

CRC REGIÃO METROPOLITANA

Av. Pernambuco, 1234
Porto Alegre - RS - Cep.: 90240-001
Fone: (51) 2118.2200

CRC REGIÃO PLANALTO

R. 15 de Novembro, 855 - S. 31 e 32
Passo Fundo - RS - Cep.: 99010-090
Fone: (54) 2103.2277

CRC REGIÃO NOROESTE

R. Comandai, 205
Santa Rosa - RS - Cep.: 98900-000
Fone: (55) 3513.2277

CRC REGIÃO SUL

R. General Neto, 193
Pelotas - RS - Cep.: 96015-280
Fone: (53) 2128.2277

CRC REGIÃO CENTRO

R. Alberto Pasqualini, 121 - S. 201
Santa Maria - RS - Cep.: 97015-010
Fone: (55) 2103.2277

3.5.2. Exemplo 2 – Pagamento de somente 1/3, quitando período.

Neste exemplo há quitação do primeiro período de férias vencida com pagamento de somente 1/3 de férias. Verificar que na provisão além da baixa por pagamento há um ajuste referente aos 30 dias de férias.

Calculo de férias;

Ficha Financeira

Pessoa: Joel Soares da Silva

Matrícula/Contrato: 7173-0

Data: 05/2010

Tipo Cálculo: Férias

Sq.: 1

Formadoras: Nenhuma

Informações do Empregado

Verba	Descrição	Cat	Ret.	Complem.	Base Cálculo	Vlr Integral	Vlr Mensal
516	Férias 1/3	P		33,33 %	304,75	304,75	304,75
555	Retenção INSS(Férias)	D		8,00	304,75	24,38	24,38

Provisão após o calculo:

Da baixa do valor efetivamente pago, e como o período foi quitado, há um calculo de ajuste a débito para quitar o saldo atual de férias deste período.

No exemplo abaixo criou um ajuste de 914,27 a debito referente aos 30 dias de férias.

Camara M De Vereadores De Santa Maria
Demonstrativo da Provisão

Matr./Contr	Nome	Admissão	Demissão	Transferencia						
Tipo	*-----Período-----*	*-----Avos/Dias-----*								
Prov.	(De).	(Ate)	Dir.	Adq.	Compl	Perd	Abonado	Base Prov.	Base Média	
--- Total Anterior ---		*--- Total Atual ---*			*--- Provisão Mês ---*					
Prov.Anterior		FGTS/PREV	Prov.Integral	FGTS/PREV	Prov.Mês		FGTS/PREV			
005-Cargo Em Comissao										
7173-0/01	Joel Soares da Silva	07/05/2008								
13.Sal:	01/01/2010 31/12/2010	12	5	0	0	0		914,27	,00	
-----		*-----*			*-----*					
Prov.13s:	304,75	67,04	380,94	87,61	76,19	20,57				
-----		*-----*			*-----*					
Férias:	07/05/2008 06/05/2009	30	30	0	0	1.219,02	,00			
-----		*-----*			*-----*					
Prov.Fer:	1.219,02	268,18	1.219,02	280,37	,00	12,19				
Pgto Fer:	,00	,00	304,75	70,09	304,75	70,09				
SALDO =>	1.219,02	268,18	,00	,00	-914,27	-210,28				
-----		*-----*			*-----*					
Ajuste (-)										
Férias:	07/05/2009 06/05/2010	30	30	0	0	1.219,02	,00			
-----		*-----*			*-----*					
Prov.Fer:	1.219,02	268,18	1.219,02	280,37	,00	12,19				
Férias:	07/05/2010 06/05/2011	30	2,5	0	0	1.219,02	,00			
-----		*-----*			*-----*					
Prov.Fer:	,00	,00	101,58	23,36	101,58	23,36				

CENTROS DE RELACIONAMENTO COM OS CLIENTES

CRC REGIÃO METROPOLITANA

Av. Pernambuco, 1234
Porto Alegre - RS - Cep.: 90240-001
Fone: (51) 2118.2200

CRC REGIÃO PLANALTO

R. 15 de Novembro, 855 - S. 31 e 32
Passo Fundo - RS - Cep.: 99010-090
Fone: (54) 2103.2277

CRC REGIÃO NOROESTE

R. Comandai, 205
Santa Rosa - RS - Cep.: 98900-000
Fone: (55) 3513.2277

CRC REGIÃO SUL

R. General Neto, 193
Pelotas - RS - Cep.: 96015-280
Fone: (53) 2128.2277

CRC REGIÃO CENTRO

R. Alberto Pasqualini, 121 - S. 201
Santa Maria - RS - Cep.: 97015-010
Fone: (55) 2103.2277

3.5.3. Exemplo 3 – Pagamento de Férias no mês seguinte.

Neste exemplo há pagamento de 1/3, quitando o período, com início do gozo no mês seguinte.
Calculo de Férias:

Ficha Financeira

Pessoa: Joel Soares da Silva
Matrícula/Contrato: 7173-0
Data: 06/2010
Tipo Cálculo: Férias
Sq.: 1
Formadoras: Nenhuma

Verba	Descrição	Cat	Ret.	Complem.	Base Cálculo	Vlr Integral	Vlr Mensal
516	Férias 1/3	P		33,33 %	304,75	304,75	304,75
555	Retenção INSS(Férias)	D		8,00	304,75	24,38	24,38
1245	Retenção Líquido	D				280,37	280,37

Provisão após o calculo, no mês da antecipação não há baixa.

Camara M De Vereadores De Santa Maria							Pag. 1
Demonstrativo da Provisão							Data Ref. 05/2010
Férias: 07/05/2008	06/05/2009	30	30	0	0	1.219,02	,00
-----							*-----*
Prov.Fer:	1.219,02	268,18	1.219,02	280,37		,00	12,19
Férias: 07/05/2009	06/05/2010	30	30	0	0	1.219,02	,00
-----							*-----*
Prov.Fer:	1.219,02	268,18	1.219,02	280,37		,00	12,19
Férias: 07/05/2010	06/05/2011	30	2,5	0	0	1.219,02	,00
-----							*-----*
Prov.Fer:	,00	,00	101,58	23,36		101,58	23,36

No mês seguinte ao pagamento, há baixa da provisão.

Camara M De Vereadores De Santa Maria										Pag. 1
Demonstrativo da Provisão										Data Ref. 06/2010
Matr./Contr	Nome	Admissão		Demissão		Transferencia				
Tipo	*-----Período-----*	*-----Avos/Dias-----*		*-----*						
Prov.	(De).	(Ate)	Dir.	Adq.	Compl	Perd	Abonado	Base Prov.	Base Média	
--- Total Anterior ---		*--- Total Atual ---*		*--- Provisão Mês ---*						
Prov.Anterior		FGTS/PREV		Prov.Integral		FGTS/PREV		Prov.Mês FGTS/PREV		

005-Cargo Em Comissao										

7173-0/01	Joel Soares da Silva		07/05/2008							
13.Sal:	01/01/2010	31/12/2010	12	6	0	0	0	914,27	,00	
-----			*-----*		*-----*		*-----*			
Prov.13s:	380,94	87,61		457,13	105,13			76,19	17,52	
Férias:	07/05/2008	06/05/2009	30	30	0	0		1.219,02	,00	
-----			*-----*		*-----*		*-----*			
Prov.Fer:	1.219,02	280,37		1.219,02	280,37			,00	,00	
Pgto Fer:	,00	,00		304,75	70,09			304,75	70,09	
SALDO =>:	1.219,02	280,37		,00	,00					
Ajuste (-)								-914,27	-210,28	
Férias:	07/05/2009	06/05/2010	30	30	0	0		1.219,02	,00	
-----			*-----*		*-----*		*-----*			
Prov.Fer:	1.219,02	280,37		1.219,02	280,37			,00	,00	
Férias:	07/05/2010	06/05/2011	30	5	0	0		1.219,02	,00	
-----			*-----*		*-----*		*-----*			
Prov.Fer:	101,58	23,36		203,17	46,72			101,59	23,36	

CENTROS DE RELACIONAMENTO COM OS CLIENTES

CRC REGIÃO METROPOLITANA

Av. Pernambuco, 1234
Porto Alegre - RS - Cep.: 90240-001
Fone: (51) 2118.2200

CRC REGIÃO PLANALTO

R. 15 de Novembro, 855 - S. 31 e 32
Passo Fundo - RS - Cep.: 99010-090
Fone: (54) 2103.2277

CRC REGIÃO NOROESTE

R. Comandai, 205
Santa Rosa - RS - Cep.: 98900-000
Fone: (55) 3513.2277

CRC REGIÃO SUL

R. General Neto, 193
Pelotas - RS - Cep.: 96015-280
Fone: (53) 2128.2277

CRC REGIÃO CENTRO

R. Alberto Pasqualini, 121 - S. 201
Santa Maria - RS - Cep.: 97015-010
Fone: (55) 2103.2277

3.6. Movimento Integração.

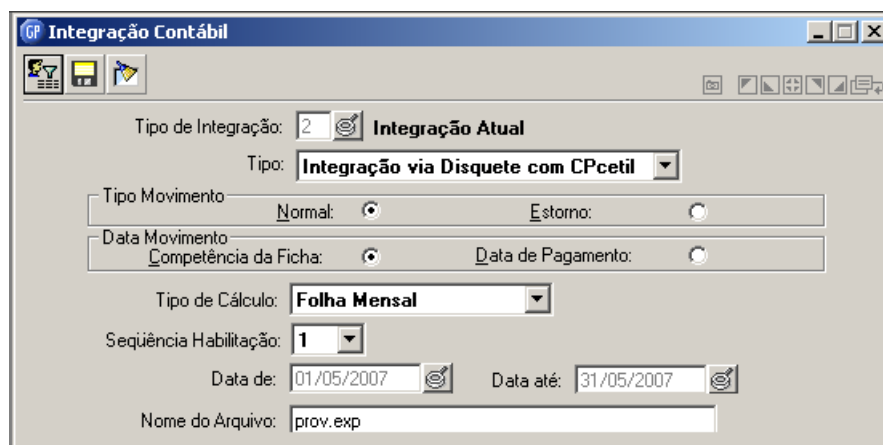
Efetua a Integração do contábil.

A integração poderá ser com o PRONIM-CP, para o qual já esta definida pelo sistema, ou para outro sistema de contabilidade que esteja parametrizado.

Essa integração poderá ser via rede ou através de outras mídias (Ex .: CD, disquete, etc.).

Quando a integração for com o sistema PRONIM-CP e via rede, o caminho do banco de dados do sistema PRONIM-GP, deverá ser informado pelo sistema PRONIM-CP.

É obrigatória a informação das contas contábeis para as verbas formadoras da provisão.



Informar o nome do arquivo para integração contábil.

Vai gerar um relatório com resumo da integração.

Prefeitura Demonstração		Pag.	1
Resumo da Integração Contabil - Movimento: 01/05/2007 - 31/05/2007		Data Ref. 05/2007	
Tipo de Calculo: Folha Mensal			
Resumo por Sequencia da Conta		Debito	Credito
3 Despesa Extra-Orçamentaria		15.854,40	0,00
4 Receita Extra-Orçamentaria		0,00	6.624,12
Total Geral		15.854,40	6.624,12
Total das Obrigações Empresa			
2 Obrigação Patronal		0,00	
8 Obrigação Patronal Extra(RPPS)		0,00	

CENTROS DE RELACIONAMENTO COM OS CLIENTES

CRC REGIÃO METROPOLITANA

Av. Pernambuco, 1234
Porto Alegre - RS - Cep.: 90240-001
Fone: (51) 2118.2200

CRC REGIÃO PLANALTO

R. 15 de Novembro, 855 - S. 31 e 32
Passo Fundo - RS - Cep.: 99010-090
Fone: (54) 2103.2277

CRC REGIÃO NOROESTE

R. Comandai, 205
Santa Rosa - RS - Cep.: 98900-000
Fone: (55) 3513.2277

CRC REGIÃO SUL

R. General Neto, 193
Pelotas - RS - Cep.: 96015-280
Fone: (53) 2128.2277

CRC REGIÃO CENTRO

R. Alberto Pasqualini, 121 - S. 201
Santa Maria - RS - Cep.: 97015-010
Fone: (55) 2103.2277

3.7. Demonstrativo da Integração Contábil.

Emite um relatório contendo a integração contábil efetuada no sistema.

Nesse relatório será emitido o demonstrativo da integração contábil de acordo com o tipo de cálculo selecionado.

A emissão poderá ser do mês de referência ou de meses anteriores ao de referência da folha conforme a seleção.

Prefeitura Demonstração		Pag.	2
Demonstrativo da Integração Contabil		Movimento: 01/05/2007 - 31/05/2007	Data Ref. 05/2007
Resumo Geral por Verba			
Tipo de Cálculo: Folha Mensal	R	Debito	Credito
0601-prov fer mes		7.613,44	
0602-prov fer mes encargos		1.679,82	
0603-prov 13 sal mes		5.422,42	
0604-prov 13 sal mes encargos		1.138,71	
0605-baixa prov fer mes			4.785,18
0606-baixa prov fer mes encargos			1.575,88
0607-baixa prov 13 sal mes			217,41
0608-baixa prov 13 sal mes encargos			45,65
TOTAL		15.854,40	6.624,12

[illegible]

4. Conferencia GPS / SEFIP.

A partir da versão 5080300, o GP vai imprimir um resumo com os valores das verbas INSS, FGTS e IRRF, a cada quebra e no total geral, conforme modelo abaixo.

Alem disto, o calculo foi alterado para que faça mais um processo, somente com funcionários INSS, onde fará um rateio da diferença que for apurada entre o calculo individual do GP e o calculo sobre o total da base feito pelo SEFIP.

Pref. Mun. De Catapava do Sul				Pag. 1	
Demonstrativo da Folha Resumo da Folha				Data Ref. 03/2009	
(Sintetico)				Tipo Calculo = 9-Folha Mensal	
				Sq=1	
Total Geral (1.217 funcionarios)					
Situacao		Qtd			
Ferias Per. Aberto		27			
Ferias Per. Fechado		79			
Cod. R	Descricao	Compl.	VMensal	Cod. R	Descricao
PROV	1 Salario	5.800,00	15.834,16	DESC	100 Desc Seguro
	2 Vencimentos	139.939,98	645.613,37		112 Fasm
	3 Proventos	29.300,00	204.394,10		113 Reembolso do Fasm
	4 Pensao	13.680,00	67.933,28		114 Contribuicao Sinprom
	5 Subsidios	2.080,00	51.989,20		115 Consignacao CEF
	6 Horas Extras 50%	1.538,50	12.288,15		116 Consignacao Banrisul
	8 Insalubridade	5.420,00	19.913,34		118 Consig Banco Brasil
79	Dif de Salario s/FAPS	0,00	10.427,48	459	Pensao Judicial s/brut
81	Grat Motoristas	600,00	4.935,72	460	Pensao 3/ Salario II
84	Diferenca RT	0,00	588,76	511	Desc Contribuicao Sind
85	Funcao Gratificada	0,00	29.279,77	527	INSS (Fer.Mes)
86	F.G. Incorporado	0,00	6.160,48	528	INSS
92	Pregoeiro	0,00	700,00	521	IRRF
93	Apoio Pregoieiro	0,00	800,00	554	Faps
94	Dif FG Incorporado	0,00	378,38	952	Falta Injustificada
499	Abono Permanencia	8,00	1.423,32		
512	Ferias Diferenca	0,00	4.094,26		
516	Ferias 1/3	0,00	10.287,74		
766	Periculosidade - Motor	0,00	2.203,40		
767	PERICUL MOT OPERADOR	0,00	500,76		
910	Afast.Maternidade FAPS	500,00	2.886,82		
925	Afastamento - FAPS	1.146,66	6.911,00		
500	Abono Familia	96,00	1.784,53		
501	Salario Familia	19,00	362,84		
1005	Saldo Negativo Atual	0,00	157,49		
PROVENTOS: 1.444.165,14		VANTAGENS: 2.304,86		DESCONTO 475.656,26	
				LIQUIDO: 970.813,74	
INSS		BASE INSS: 179.262,95		VALOR EMPRESA: 25.872,79	
		VALOR RAT: 2.529,32		OUTRAS ENTIDADES: 0,00	
		VALORES SEGURADOS: 15.242,93			
INSS 13º SALARIO		BASE INSS: 0,00		VALOR EMPRESA: 0,00	
		VALOR RAT: 0,00		OUTRAS ENTIDADES: 0,00	
		VALORES SEGURADOS: 0,00			
FGTS		BASE FGTS FOLHA: 25.937,37		VALOR FGTS: 2.079,68	
		BASE FGTS 13º SLR.: 0,00		VALOR FGTS: 0,00	
IRRF		BASE IRRF FOLHA: 1.422.953,23		VALOR IRRF: 20.968,00	
		BASE IRRF FERIAS: 10.287,74		VALOR IRRF: 0,00	
		BASE IRRF 13º SALARIO: 0,00		VALOR IRRF: 0,00	

CENTROS DE RELACIONAMENTO COM OS CLIENTES

CRC REGIÃO METROPOLITANA	CRC REGIÃO PLANALTO	CRC REGIÃO NOROESTE	CRC REGIÃO SUL	CRC REGIÃO CENTRO
Av. Pernambuco, 1234 Porto Alegre - RS - Cep.: 90240-001 Fone: (51) 2118.2200	R. 15 de Novembro, 855 - S. 31 e 32 Passo Fundo - RS - Cep.: 99010-090 Fone: (54) 2103.2277	R. Comandai, 205 Santa Rosa - RS - Cep.: 98900-000 Fone: (55) 3513.2277	R. General Neto, 193 Pelotas - RS - Cep.: 96015-280 Fone: (53) 2128.2277	R. Alberto Pasqualini, 121 - S. 201 Santa Maria - RS - Cep.: 97015-010 Fone: (55) 2103.2277

Para que os valores sejam impressos porém é necessário que **todas** as verbas abaixo tenham sido parametrizadas para o tipo de impressão (processo) que esta sendo usado.

Como a maioria das vezes nos usamos os processos 'Resumo da Folha', 'Folha Completa' ou 'Folha Simplificada', seria prudente informar estas verbas para estes tipos de processo, conforme exemplo da 1075.

Base INSS Fol+Fer.....: 3123 + 3159

Valor Empresa.....: 1075

Valor RAT.....: 1347

Outras Entidades.....: 1258 + 1259

Valor Segurado.....: 1110 + 1160 + 1309

Base INSS 13ºSlr.....: 3124

Valor Empresa.....: 1354

Valor RAT: 1355

Outras Entidades.....: 1356 + 1357

Valor Segurado.....: 1111

Base FGTS Fol+Fer.....: 3180

Valor FGTS.....: 1382

Base FGTS 13ºSlr.....: 3181

Valor FGTS 13S.....: 1383

Base IRRF Folha.....: 3120

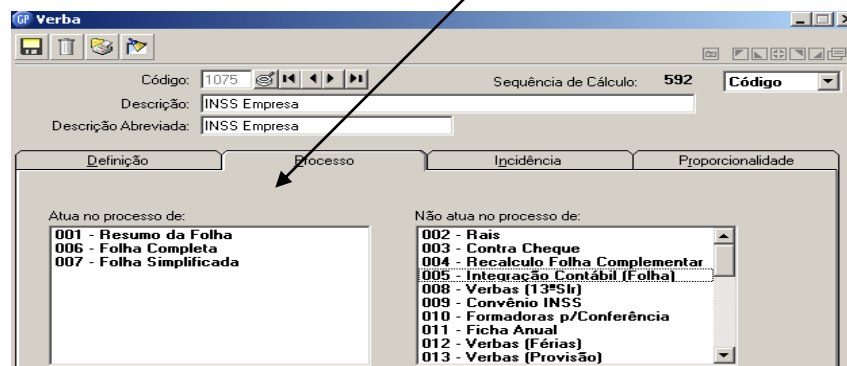
Valor IRRF.....: 1114

Base IRRF Férias.....: 3121

Valor IRRF Férias...: 1115

Base FGTS 13ºSlr.....: 3122

Valor IRRF 13S.....: 1116



CENTROS DE RELACIONAMENTO COM OS CLIENTES

CRC REGIÃO METROPOLITANA

Av. Pernambuco, 1234
Porto Alegre - RS - Cep.: 90240-001
Fone: (51) 2118.2200

CRC REGIÃO PLANALTO

R. 15 de Novembro, 855 - S. 31 e 32
Passo Fundo - RS - Cep.: 99010-090
Fone: (54) 2103.2277

CRC REGIÃO NOROESTE

R. Comandai, 205
Santa Rosa - RS - Cep.: 98900-000
Fone: (55) 3513.2277

CRC REGIÃO SUL

R. General Neto, 193
Pelotas - RS - Cep.: 96015-280
Fone: (53) 2128.2277

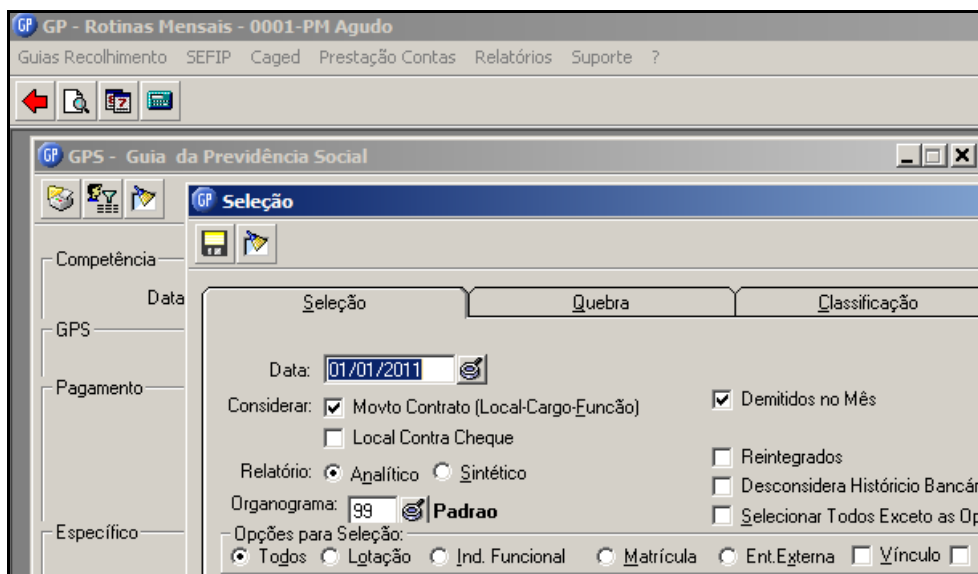
CRC REGIÃO CENTRO

R. Alberto Pasqualini, 121 - S. 201
Santa Maria - RS - Cep.: 97015-010
Fone: (55) 2103.2277

4.1. Geração da SEFIP.

Outra forma de conferencia é a emissão da GPS de forma analítica, para fazer a comparação funcionário por funcionário com objetivo de encontrar diferenças entre \SEFIP e GPS.

Módulo 'Rotinas Mensais, GPS, seleciona e marca a opção analítica.



Será emitido um relatório conforme modelo abaixo.

Analítico da GPS							Data Ref. 01/2011
Matric/Contr. Nome	Data Adm.	Cat.Trab.	Ag.Nocivo	Base Calculo	Base Calculo 13o	Contrib. Segurado	
EMPRESA: Prefeitura Municipal de Agudo							
1719-1/01 Aldo Ito Paul	01/07/2010	12	00	1.800,00	0,00	198,00	
1689-6/01 Aline da Rocha	02/03/2010	12	00	886,66	0,00	70,93	
1727-2/01 Angelica Ramoni Muller	23/08/2010	12	00	1.134,08	0,00	102,06	
1691-8/01 Arlei dos Santos Monteiro	02/03/2010	12	00	1.440,00	0,00	129,60	
1707-8/01 Auri Luiz Mozzaquatro Brondani	20/04/2010	12	05	3.720,00	0,00	381,41	
1708-6/01 Auri Luiz Mozzaquatro Brondani	20/04/2010	12	05	3.720,00	0,00	0,00	
1724-8/01 Gabriela Loose Soares	09/08/2010	12	00	3.600,00	0,00	381,41	
1701-9/01 Joice Schwede	09/03/2010	12	00	586,08	0,00	46,88	
1709-4/01 Miguel Tonoli	20/04/2010	12	05	3.720,00	0,00	27,33	
1726-4/01 Romeu Antonio Unfer	16/08/2010	12	00	2.000,00	0,00	220,00	
1725-6/01 Roselei Mara da Silva	13/08/2010	12	00	800,00	0,00	64,00	
1690-0/01 Rudinei Freo Dalla Corte	02/03/2010	12	00	1.140,00	0,00	102,60	
1717-5/01 Silvia Marta Schultz	14/06/2010	12	00	3.720,00	0,00	381,41	
1486-9/01 Ari Alves da Anunciacao	01/01/2005	19	00	11.149,70	0,00	381,41	
1699-3/01 Alberi Cleofas Cardoso	09/03/2010	20	00	1.213,33	0,00	109,19	
1692-6/01 Aliceu Odair Klein	02/03/2010	20	00	2.800,00	0,00	308,00	
1705-1/01 Almeron Rodrigues de Souza	01/04/2010	20	00	2.000,00	0,00	220,00	
1712-4/01 Camila Palmeiro Minuzzi	10/05/2010	20	00	1.200,00	0,00	108,00	
1715-9/01 Danilo Graebner	01/06/2010	20	00	1.200,00	0,00	108,00	

CENTROS DE RELACIONAMENTO COM OS CLIENTES

CRC REGIÃO METROPOLITANA

Av. Pernambuco, 1234
Porto Alegre - RS - Cep.: 90240-001
Fone: (51) 2118.2200

CRC REGIÃO PLANALTO

R. 15 de Novembro, 855 - S. 31 e 32
Passo Fundo - RS - Cep.: 99010-090
Fone: (54) 2103.2277

CRC REGIÃO NOROESTE

R. Comandai, 205
Santa Rosa - RS - Cep.: 98900-000
Fone: (55) 3513.2277

CRC REGIÃO SUL

R. General Neto, 193
Pelotas - RS - Cep.: 96015-280
Fone: (53) 2128.2277

CRC REGIÃO CENTRO

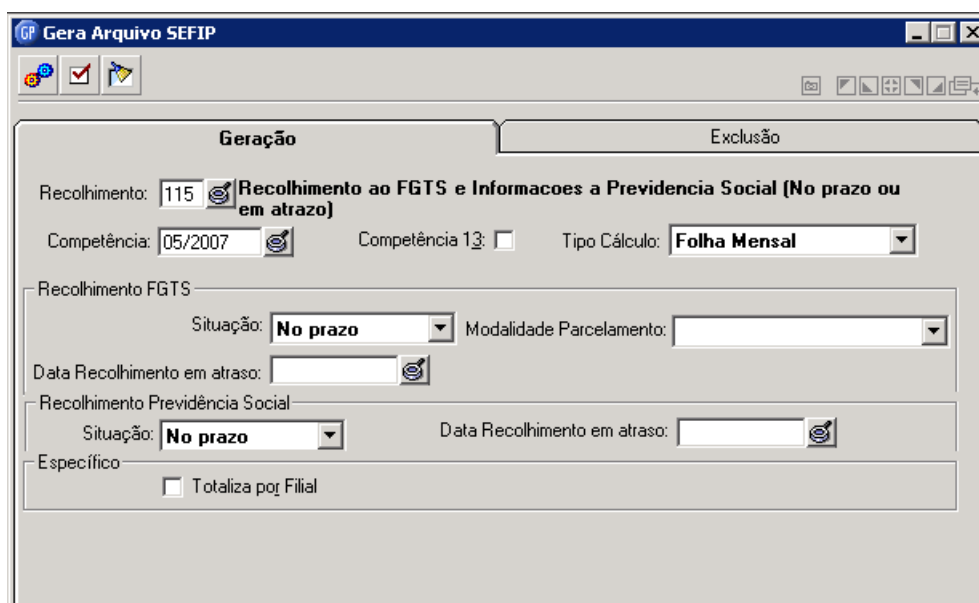
R. Alberto Pasqualini, 121 - S. 201
Santa Maria - RS - Cep.: 97015-010
Fone: (55) 2103.2277

4.2. Geração da SEFIP.

No módulo 'Rotinas Mensais, GEFIP, Gera Arquivo SEFIP' esta disponível uma rotina para gerar o arquivo SEFIP, conforme desejado.

A GFIP é o documento destinado ao recolhimento para o Fundo de Garantia do Tempo de Serviço - FGTS, e declaração para Previdência Social.

A informação cadastrada nessa função servirá para o sistema gerar o arquivo SEFIP.RE para validação no sistema da Caixa Econômica - SEFIP, que após validar o arquivo sem inconsistência irá emitir a Guia -GFIP para recolhimento do FGTS, bem como os demais relatórios necessários à prestação de informações, como a GPS, que poderá ser consistida com a Guia emitida pelo sistema.



Considerações:

Recolhimento: Especifique a opção para o controle do recolhimento do FGTS.

Código	Descrição
905	Declaração para a Previdência Social
150	Recolhimento ao FGTS e Informações a Prev. Social Empresa Prestadora s
130	Recolhimento ao FGTS e Informacoes a Prev. Social relativo trabalhador av
115	Recolhimento ao FGTS e Informacoes a Previdencia Social (No prazo ou e

CENTROS DE RELACIONAMENTO COM OS CLIENTES

CRC REGIÃO METROPOLITANA

Av. Pernambuco, 1234
Porto Alegre - RS - Cep.: 90240-001
Fone: (51) 2118.2200

CRC REGIÃO PLANALTO

R. 15 de Novembro, 855 - S. 31 e 32
Passo Fundo - RS - Cep.: 99010-090
Fone: (54) 2103.2277

CRC REGIÃO NOROESTE

R. Comandai, 205
Santa Rosa - RS - Cep.: 98900-000
Fone: (55) 3513.2277

CRC REGIÃO SUL

R. General Neto, 193
Pelotas - RS - Cep.: 96015-280
Fone: (53) 2128.2277

CRC REGIÃO CENTRO

R. Alberto Pasqualini, 121 - S. 201
Santa Maria - RS - Cep.: 97015-010
Fone: (55) 2103.2277

Competência: Data do mês recolhimento do FGTS para folha mensal.

Competência 13º: Esse campo indica se a data de referência é para 13º Salário Anual e será gerado um arquivo separado.

Tipo de Cálculo: Selecione o tipo de cálculo.

No Prazo: O arquivo será gerado no prazo.

Em Atraso: O arquivo será gerado com atraso.

Recolhimento Previdência Social: Especifique a opção para geração do arquivo para as informações do INSS.

No Prazo: O arquivo será gerado no prazo.

Em Atraso: O arquivo será gerado em atraso.

Data de Recolhimento em Atraso: Data de recolhimento da contribuição previdenciária em atraso.

Totalizar por Filial: indica que totaliza as filiais dentro do arquivo, ou seja, a cada filial será gerado um registro totalizador.

Exemplo de arquivo gerado.

790060	120219480131200000000001836240000000000000000	0500000000000000000000
780286	210419600111100000000000852770000000000000000	0100000000000000000000
X18032007		
400005963600583230419962507195805142000000000052134000000000000000		0100000000000000000000
39600483880000216041990250919660231200000000000786820000000000000000		0100000000000000000000
230007052100268020620000301195107825000000000071837000000000000000		0100000000000000000000
20200060661006471803200024011954051740000000000418920000000000000000		0100000000000000000000
780294	151119440111100000000005685100000000000000000	05000000000062540000
X30012006		
Z518032007		
771333	15111944011140000000000171513000000000057596	05000000000021688000
J17032007		
780251	090619570111100000000001421270000000000000000	0100000000000000000000
771430	290619750111400000000002455180000000000000000	0000000000000000000000
780219	241119360111400000000005759640000000000000000	0100000000000000000000
905216	201019760514200000000005025200000000000000000	0100000000000000000000
771180	030519650411000000000007707500000000000000000	0100000000000000000000

CENTROS DE RELACIONAMENTO COM OS CLIENTES

CRC REGIÃO METROPOLITANA

Av. Pernambuco, 1234
Porto Alegre - RS - Cep.: 90240-001
Fone: (51) 2118.2200

CRC REGIÃO PLANALTO

R. 15 de Novembro, 855 - S. 31 e 32
Passo Fundo - RS - Cep.: 99010-090
Fone: (54) 2103.2277

CRC REGIÃO NOROESTE

R. Comandai, 205
Santa Rosa - RS - Cep.: 98900-000
Fone: (55) 3513.2277

CRC REGIÃO SUL

R. General Neto, 193
Pelotas - RS - Cep.: 96015-280
Fone: (53) 2128.2277

CRC REGIÃO CENTRO

R. Alberto Pasqualini, 121 - S. 201
Santa Maria - RS - Cep.: 97015-010
Fone: (55) 2103.2277

Outras considerações importantes:

Agente [Nocivo: Verificar a tabela da previdência sobre agente nocivo.

Código	Empregados com um contrato ou fonte pagadora
00	Não exposto a agente nocivo (nunca foi exposto)
01	Não exposto a agente nocivo (mas já foi exposto)
02	Exposição a agente nocivo (Aposentadoria aos 15 anos de trab)
03	Exposição a agente nocivo (Aposentadoria aos 20 anos de trab)
04	Exposição a agente nocivo (Aposentadoria aos 25 anos de trab)
Código	Empregados com mais um contrato ou fonte pagadora
05	Não exposto a agente nocivo (mas já foi exposto)
06	Exposição a agente nocivo (Aposentadoria aos 15 anos de trab)
07	Exposição a agente nocivo (Aposentadoria aos 20 anos de trab)
08	Exposição a agente nocivo (Aposentadoria aos 25 anos de trab)

Código movimentação:

Observar a tabela de código de movimentação da SEFIP. No Gp estas informações são feitas na codificação em Movimento Afastamentos e na codificação dos tipos de desligamento.dos afastamentos ou

Cód	Situação
H	Rescisão, com justa causa, por iniciativa do empregador;
I1	Rescisão sem justa causa, por iniciativa do empregador, inclusive rescisão antecipada do contrato a termo;
I2	Rescisão por culpa recíproca ou força maior;
I3	Rescisão por término do contrato a termo;
I4	Rescisão sem justa causa do contrato de trabalho do empregado doméstico, por iniciativa do empregador;
J	Rescisão do contrato de trabalho por iniciativa do empregado;
K	Rescisão a pedido do empregado ou por iniciativa do empregador, com justa causa, no caso de empregado não optante, com menos de um ano de serviço;

CENTROS DE RELACIONAMENTO COM OS CLIENTES

CRC REGIÃO METROPOLITANA

Av. Pernambuco, 1234
Porto Alegre - RS - Cep.: 90240-001
Fone: (51) 2118.2200

CRC REGIÃO PLANALTO

R. 15 de Novembro, 855 - S. 31 e 32
Passo Fundo - RS - Cep.: 99010-090
Fone: (54) 2103.2277

CRC REGIÃO NOROESTE

R. Comandai, 205
Santa Rosa - RS - Cep.: 98900-000
Fone: (55) 3513.2277

CRC REGIÃO SUL

R. General Neto, 193
Pelotas - RS - Cep.: 96015-280
Fone: (53) 2128.2277

CRC REGIÃO CENTRO

R. Alberto Pasqualini, 121 - S. 201
Santa Maria - RS - Cep.: 97015-010
Fone: (55) 2103.2277

[illegible]

CRC REGIÃO CENTRO

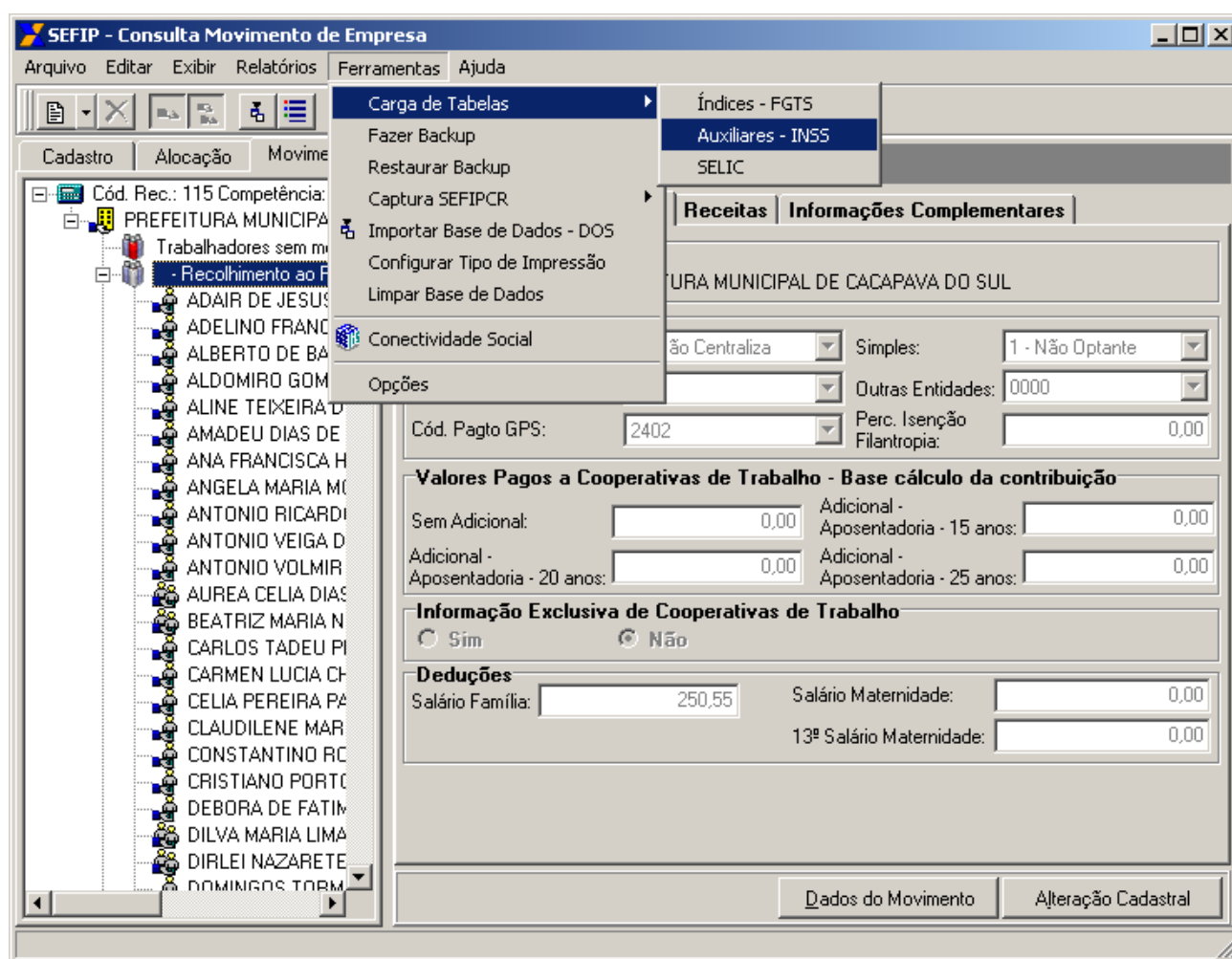
R. Alberto Pasqualini, 121 - S. 201
Santa Maria - RS - Cep.: 97015-010
Fone: (55) 2103.2277

4.3. Considerações sobre Analisador SEFIP – CEF.

A seguir algumas considerações sobre o programa analisador da SEFIP.

Algumas funções que devem ser feitas no sistema SEFIP:

- Importar movimento da folha (GP).
- Manter as tabelas atualizadas
- Fazer backup
- Alterar modalidades
- Listar Movimento e fazer conferencia



SEFIP - Consulta Movimento de Empresa

Arquivo Editar Exibir Relatórios Ferramentas Ajuda

Cadastro Alocação Movime

Cód. Rec.: 115 Competência:

PREFEITURA MUNICIPAL DE CACAPAVA DO SUL

Trabalhadores sem m

Recolhimento ao F

ADAIR DE JESUS

ADELINO FRANC

ALBERTO DE BA

ALDOMIRO GOM

ALINE TEIXEIRA

AMADEU DIAS DE

ANA FRANCISCA H

ANGELA MARIA M

ANTONIO RICARDI

ANTONIO VEIGA D

ANTONIO VOLMIR

AUREA CELIA DIAS

BEATRIZ MARIA N

CARLOS TADEU PI

CARMEN LUCIA CH

CELIA PEREIRA PA

CLAUDILENE MAR

CONSTANTINO RC

CRISTIANO PORTO

DEBORA DE FATIM

DILVA MARIA LIMA

DIRLEI NAZARETE

DOMINGOS TORM

Ferramentas

Carga de Tabelas

Índices - FGTS

Auxiliares - INSS

SELIC

Fazer Backup

Restaurar Backup

Captura SEFIPCR

Importar Base de Dados - DOS

Configurar Tipo de Impressão

Limpar Base de Dados

Conectividade Social

Opções

Receitas Informações Complementares

PURA MUNICIPAL DE CACAPAVA DO SUL

ão Centraliza

Simples: 1 - Não Optante

Outras Entidades: 0000

Cód. Pagto GPS: 2402

Perc. Isenção Filantropia: 0,00

Valores Pagos a Cooperativas de Trabalho - Base cálculo da contribuição

Sem Adicional: 0,00

Adicional - Aposentadoria - 15 anos: 0,00

Adicional - Aposentadoria - 20 anos: 0,00

Adicional - Aposentadoria - 25 anos: 0,00

Informação Exclusiva de Cooperativas de Trabalho

☐ Sim ☒ Não

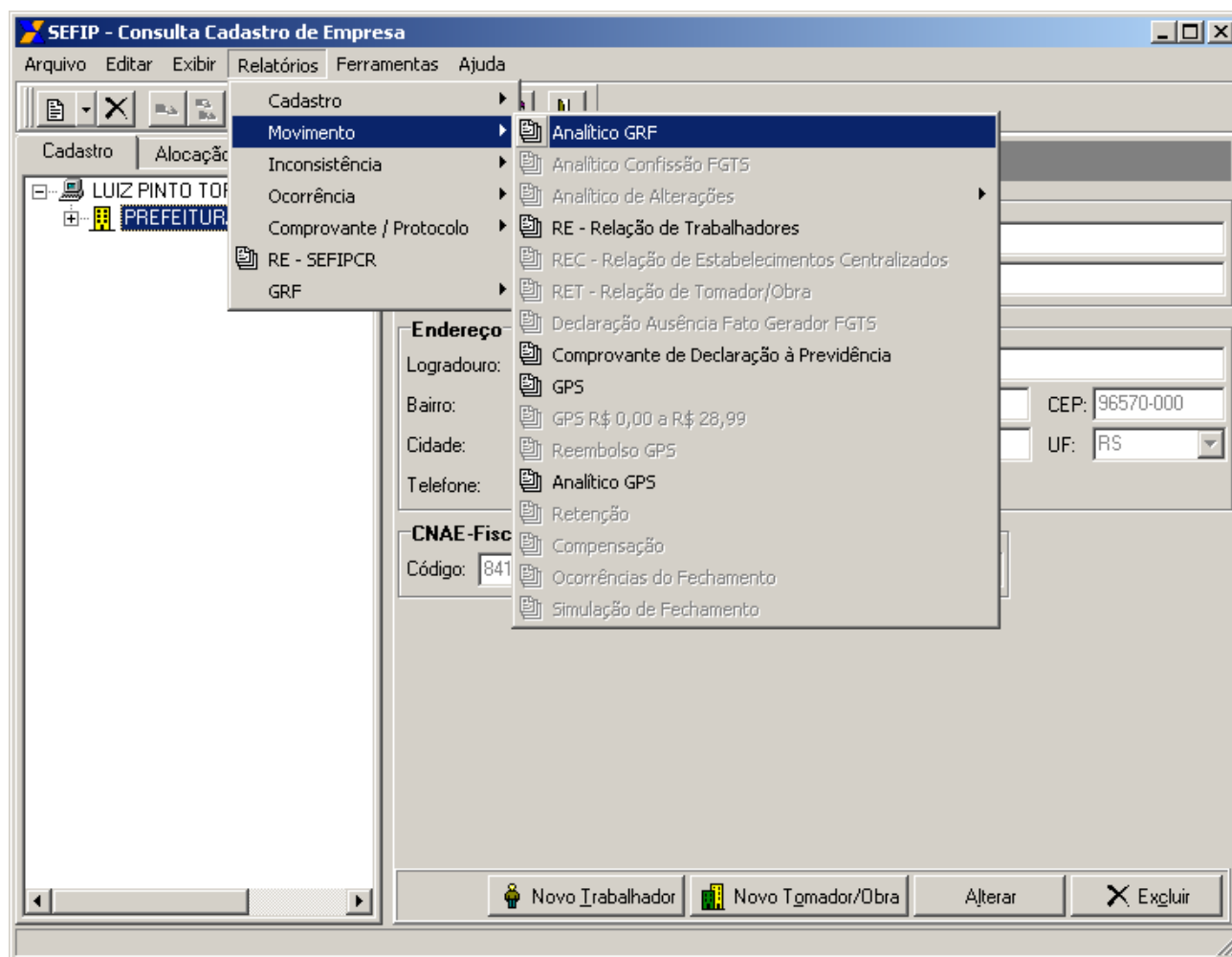
Deduções

Salário Família: 250,55

Salário Maternidade: 0,00

13º Salário Maternidade: 0,00

Dados do Movimento Alteração Cadastral



ATENÇÃO:

As funções e procedimentos no sistema SEFIP não são de responsabilidade da Duetto.

CENTROS DE RELACIONAMENTO COM OS CLIENTES

CRC REGIÃO METROPOLITANA

Av. Pernambuco, 1234
Porto Alegre - RS - Cep.: 90240-001
Fone: (51) 2118.2200

CRC REGIÃO PLANALTO

R. 15 de Novembro, 855 - S. 31 e 32
Passo Fundo - RS - Cep.: 99010-090
Fone: (54) 2103.2277

CRC REGIÃO NOROESTE

R. Comandai, 205
Santa Rosa - RS - Cep.: 98900-000
Fone: (55) 3513.2277

CRC REGIÃO SUL

R. General Neto, 193
Pelotas - RS - Cep.: 96015-280
Fone: (53) 2128.2277

CRC REGIÃO CENTRO

R. Alberto Pasqualini, 121 - S. 201
Santa Maria - RS - Cep.: 97015-010
Fone: (55) 2103.2277

SEFIP - Consulta Movimento de Empresa

Arquivo Editar Exibir Relatórios Ferramentas Ajuda

Cadastro Alocação Movimento

Cód. Rec.: 115 Competência: 01

PREFEITURA MUNICIPAL

Trabalhadores sem mod

Recolhir Novo

Alterar

Excluir

Modalidades Ctrl+M

Desmarcar Participação

Desmarcar Participação Todos

Localizar

PREFEITURA MUNICIPAL DE CACAPAVA DO SUL

0 - Não Centraliza

2.0

2402

Simplex: 1 - Não Optante

Outras Entidades: 0000

Perc. Isenção Filantropia: 0,00

Cooperativas de Trabalho - Base cálculo da contribuição

Adicional - Aposentadoria - 15 anos: 0,00

Adicional - Aposentadoria - 20 anos: 0,00

Adicional - Aposentadoria - 25 anos: 0,00

Informação Exclusiva de Cooperativas de Trabalho

☐ Sim ☒ Não

Deduções

Salário Família: 250,55

Salário Maternidade: 0,00

13º Salário Maternidade: 0,00

Dados do Movimento Alteração Cadastral

ATENÇÃO:

As funções e procedimentos no sistema SEFIP não são de responsabilidade da Duetto.

CENTROS DE RELACIONAMENTO COM OS CLIENTES

CRC REGIÃO METROPOLITANA

Av. Pernambuco, 1234
Porto Alegre - RS - Cep.: 90240-001
Fone: (51) 2118.2200

CRC REGIÃO PLANALTO

R. 15 de Novembro, 855 - S. 31 e 32
Passo Fundo - RS - Cep.: 99010-090
Fone: (54) 2103.2277

CRC REGIÃO NOROESTE

R. Comandai, 205
Santa Rosa - RS - Cep.: 98900-000
Fone: (55) 3513.2277

CRC REGIÃO SUL

R. General Neto, 193
Pelotas - RS - Cep.: 96015-280
Fone: (53) 2128.2277

CRC REGIÃO CENTRO

R. Alberto Pasqualini, 121 - S. 201
Santa Maria - RS - Cep.: 97015-010
Fone: (55) 2103.2277

5. MANAD – Manual Normativo de Arquivos Digitais.

5.1. O que é Manad.

A Portaria MPS/SRPNº 63/2004 instituiu o MANAD, com a finalidade de definir os procedimentos e leiautes de arquivos digitais a serem entregues a Previdência Social quando solicitados pelo Auditor Fiscal da Previdência.

Revogada pela portaria 58/2005, que definiu a versão 1.0.0.1. e pela instrução normativa 12/2006 que instituiu a versão 1.0.0.2 a partir de julho/2006.

No Item 1 – Informações Gerais do Manual; são definidos que os seguintes conteúdos podem ser solicitados em arquivos:

- Informações Fiscais.
- Informações Contábeis.
- Informações Patrimoniais.
- Informações dos Trabalhadores.

Estas informações são separadas em BLOCOS, sendo que o Bloco K refere-se as informações dos trabalhadores e esta dividida nos seguintes tipos de registros.

- K001 – Abertura do arquivo de folha.
Um único registro
- K050 – Informações cadastrais dos trabalhadores.
Um registro para cada trabalhador.
- K100 – Informações de lotação da empresa.
Tabela de lotação da empresa.
- K150 – Relação de proventos e descontos na folha.
Tabela com todas verbas de proventos e descontos (ver parâmetros).
- K200 – Contabilização folha de pagamento.
Tabela de integração contábil GP/CP.
- **Atenção: Para Clientes que não possuem integração contábil não será possível a geração destes registros.**
- K250 – Mestre da folha.
Um registro para cada empregado/mes e tipo de folha contendo entre outras informações o Tributável IR, Tributável INSS, dependentes IR e Sal família. Exemplo:
 - Um registro para Maria folha janeiro
 - Um registro para João folha janeiro
 - Um registro para José folha janeiro.
- K300 – Itens da folha.
Um registro para cada verba de provento e de desconto para cada um Mestre de Folha acima. Resumindo, para cada K250 vão haver tantos K300 quantas sejam as verbas da ficha financeira de um mês de um determinado empregado.
- K990 – Encerramento.
Um único registro no final do bloco de informações dos trabalhadores.

CENTROS DE RELACIONAMENTO COM OS CLIENTES

CRC REGIÃO METROPOLITANA	CRC REGIÃO PLANALTO	CRC REGIÃO NOROESTE	CRC REGIÃO SUL	CRC REGIÃO CENTRO
Av. Pernambuco, 1234 Porto Alegre - RS - Cep.: 90240-001 Fone: (51) 2118.2200	R. 15 de Novembro, 855 - S. 31 e 32 Passo Fundo - RS - Cep.: 99010-090 Fone: (54) 2103.2277	R. Comandai, 205 Santa Rosa - RS - Cep.: 98900-000 Fone: (55) 3513.2277	R. General Neto, 193 Pelotas - RS - Cep.: 96015-280 Fone: (53) 2128.2277	R. Alberto Pasqualini, 121 - S. 201 Santa Maria - RS - Cep.: 97015-010 Fone: (55) 2103.2277

5.2. Geração do arquivo Manad no GP.

O arquivo MANAD com informações dos trabalhadores deverá ser executado através de um programa específico.

'Módulo principal, Suporte, Programa Específico.'

Selecionar o programa específico GPMANAD.EXE.

Se não existir na relação deverá ser incluído selecionando o programa nos executáveis GP..

Parametrizações:

Na primeira vez que for executar o Manad deverão ser feitas as parametrizações iniciais, deste processo.

5.2.1. Parametrização Tipo de Folha.

Parametrização, Tipo de Folha.

Para cada tipo de folha do GP deverá ser selecionada a correspondente do MANAD.

Caso não tenha correspondente, informar outras.

GP Tipo Folha (PS)		
Código	Descrição	Código para INSS
1	Rescisão	006-Outras folhas
2	Rescisão Complementar	006-Outras folhas
3	Férias	003-Folha de férias
5	13º Salário Adiantamento	006-Outras folhas
6	13º Salário Anual	002-Folha de 13º salário
7	13º Salário Final	006-Outras folhas
8	Folha Adiantamento	006-Outras folhas
9	Folha Mensal	001-Folha Normal
10	Folha Complementar	004-Folha compl. à normal
11	Folha Mensal (Simulado)	006-Outras folhas

5.2.2. Parametrização Vinculo Empresa.

Para cada vinculo existente no GP, deverá ser indicado o correspondente no MANAD.

GP Vinculo Empresa (PS)		
Código	Descrição	Código para INSS
1	Celestista	001-Vínculo Normal
4	Inativos	009-Outros Vínculos
6	Estagiário	009-Outros Vínculos
10	Ctl (inss)	004-Servidor Público Efetivo CLT
11	Prefeito	007-Agentes Políticos
12	Secretários	007-Agentes Políticos
13	Conselho Tutelar	007-Agentes Políticos
25	Clit	004-Servidor Público Efetivo CLT
30	Regime Juridico Unico	003-Servidor Público Efetivo Estatutário
31	Cargo Eletivo	007-Agentes Políticos
32	Contrato Administrativo	002-Vínculo Temporário
33	Função Gratificada	005-Servidor Público Comissionado
34	Secretarios	005-Servidor Público Comissionado

CENTROS DE RELACIONAMENTO COM OS CLIENTES

CRC REGIÃO METROPOLITANA

Av. Pernambuco, 1234
Porto Alegre - RS - Cep.: 90240-001
Fone: (51) 2118.2200

CRC REGIÃO PLANALTO

R. 15 de Novembro, 855 - S. 31 e 32
Passo Fundo - RS - Cep.: 99010-090
Fone: (54) 2103.2277

CRC REGIÃO NOROESTE

R. Comandai, 205
Santa Rosa - RS - Cep.: 98900-000
Fone: (55) 3513.2277

CRC REGIÃO SUL

R. General Neto, 193
Pelotas - RS - Cep.: 96015-280
Fone: (53) 2128.2277

CRC REGIÃO CENTRO

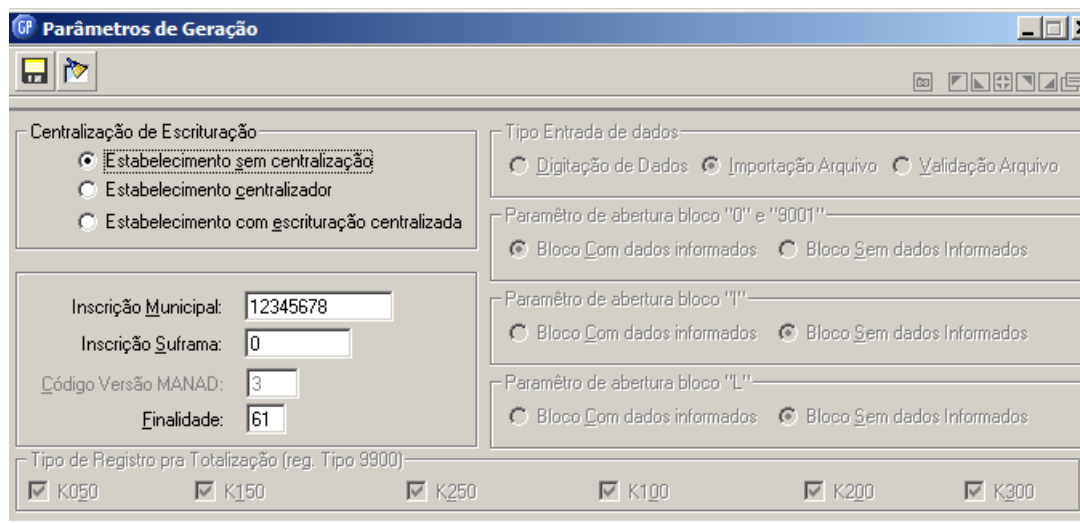
R. Alberto Pasqualini, 121 - S. 201
Santa Maria - RS - Cep.: 97015-010
Fone: (55) 2103.2277

5.2.3. Parametrização Ato Nomeação.

Em Parametrização, Ato Nomeação, não há informações para MANAD.

5.2.4. Parametrização Arquivo.

Esta parametrização serve para informar a finalidade para a qual esta sendo gerado o arquivo.



Orientações do manual Manad

003	Instrução Normativa MPS/SRP nº. 12/2006	Nº. 1.0.0.2	-----	A partir de 20/06/2006 com reflexos sobre toda a competência junho de 2006.
-----	---	-------------	-------	---

Código	Descrição
61	Solicitação de Auditor-Fiscal da Secretaria da Receita Previdenciária através de MPF
62	Entrega na Secretaria da Receita Previdenciária – Movimento anual de órgão público, conforme intimação.
90	Dados Internos UF

CENTROS DE RELACIONAMENTO COM OS CLIENTES

CRC REGIÃO METROPOLITANA	CRC REGIÃO PLANALTO	CRC REGIÃO NOROESTE	CRC REGIÃO SUL	CRC REGIÃO CENTRO
Av. Pernambuco, 1234 Porto Alegre - RS - Cep.: 90240-001 Fone: (51) 2118.2200	R. 15 de Novembro, 855 - S. 31 e 32 Passo Fundo - RS - Cep.: 99010-090 Fone: (54) 2103.2277	R. Comandai, 205 Santa Rosa - RS - Cep.: 98900-000 Fone: (55) 3513.2277	R. General Neto, 193 Pelotas - RS - Cep.: 96015-280 Fone: (53) 2128.2277	R. Alberto Pasqualini, 121 - S. 201 Santa Maria - RS - Cep.: 97015-010 Fone: (55) 2103.2277

5.2.5. Parametrização Verbas.

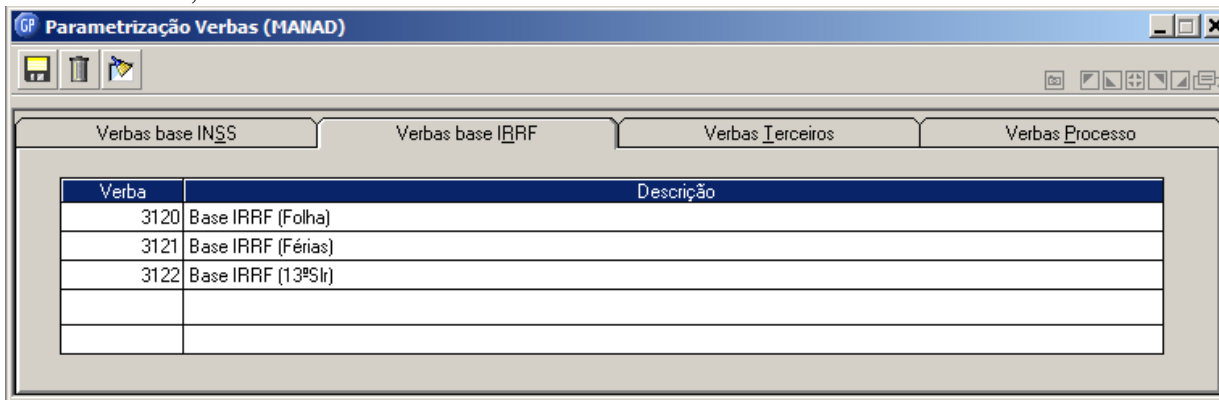
Nestas telas devem ser parametrizadas as verbas que vão compor o arquivo MANAD. Estão divididas em quatro partes.

- Verbas, Base INSS:



Verba	Descrição
3123	Base INSS (Folha)
3124	Base INSS (13ºSlr)
3159	Base INSS (Fér.Mês)

- Verbas, Base IRRF:



Verba	Descrição
3120	Base IRRF (Folha)
3121	Base IRRF (Férias)
3122	Base IRRF (13ºSlr)

- Verbas Terceiros.

Se houver informações de terceiros parametrizar estas verbas.

- Verbas Processo:

Informar as verbas de proventos e as verbas de desconto que participam da folha de pagamento.



Verba	Descrição	Categoria	Participa	Indicação Base IRRF	Indicação Base INSS
1	Salário	P	Sim	9-Outras Bases Cálculo	1-Base Salário Contribuição
2	Vencimentos	P	Sim	1-Base Salário Mensal	1-Base Salário Contribuição
5	Subsídios	P	Sim	1-Base Salário Mensal	1-Base Salário Contribuição
12	Anuênio	P	Sim	1-Base Salário Mensal	1-Base Salário Contribuição
526	INSS (13º Slr)	D	Sim	9-Outras Bases Cálculo	3-Valor Desc. Segurado
527	INSS (Fér.Mês)	D	Sim	9-Outras Bases Cálculo	3-Valor Desc. Segurado
528	INSS	D	Sim	9-Outras Bases Cálculo	3-Valor Desc. Segurado
530	IRRF (Férias)	D	Sim	9-Outras Bases Cálculo	9-Outras Bases

CENTROS DE RELACIONAMENTO COM OS CLIENTES

CRC REGIÃO METROPOLITANA

Av. Pernambuco, 1234
Porto Alegre - RS - Cep.: 90240-001
Fone: (51) 2118.2200

CRC REGIÃO PLANALTO

R. 15 de Novembro, 855 - S. 31 e 32
Passo Fundo - RS - Cep.: 99010-090
Fone: (54) 2103.2277

CRC REGIÃO NOROESTE

R. Comandai, 205
Santa Rosa - RS - Cep.: 98900-000
Fone: (55) 3513.2277

CRC REGIÃO SUL

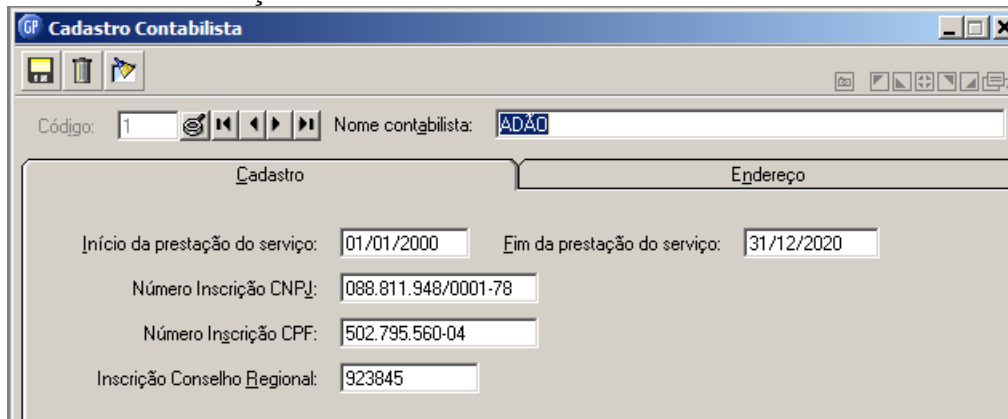
R. General Neto, 193
Pelotas - RS - Cep.: 96015-280
Fone: (53) 2128.2277

CRC REGIÃO CENTRO

R. Alberto Pasqualini, 121 - S. 201
Santa Maria - RS - Cep.: 97015-010
Fone: (55) 2103.2277

5.2.6. Tabelas – Contabilista.

Informar as pessoas responsáveis pela contabilidade em cada um dos períodos em que forem solicitadas informações do Manad.



GP Cadastro Contabilista

Código: 1 Nome contabilista: ADÃO

Cadastro

Início da prestação do serviço: 01/01/2000 Fim da prestação do serviço: 31/12/2020

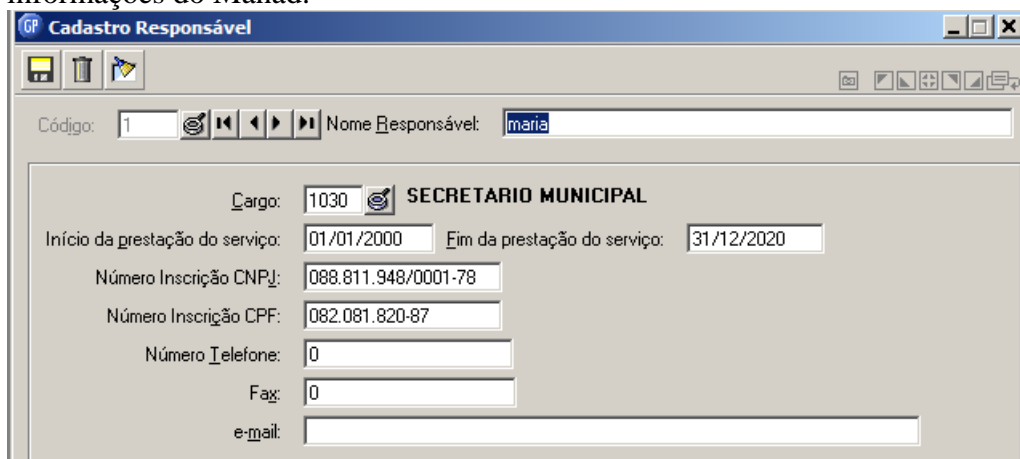
Número Inscrição CNPJ: 088.811.948/0001-78

Número Inscrição CPF: 502.795.560-04

Inscrição Conselho Regional: 923845

5.2.7. Tabelas – Responsável.

Informar as pessoas responsáveis pelo RH em cada um dos períodos em que forem solicitadas informações do Manad.



GP Cadastro Responsável

Código: 1 Nome Responsável: maria

Cadastro

Cargo: 1030 SECRETARIO MUNICIPAL

Início da prestação do serviço: 01/01/2000 Fim da prestação do serviço: 31/12/2020

Número Inscrição CNPJ: 088.811.948/0001-78

Número Inscrição CPF: 082.081.820-87

Número Telefone: 0

Fax: 0

e-mail:

CENTROS DE RELACIONAMENTO COM OS CLIENTES

CRC REGIÃO METROPOLITANA

Av. Pernambuco, 1234
Porto Alegre - RS - Cep.: 90240-001
Fone: (51) 2118.2200

CRC REGIÃO PLANALTO

R. 15 de Novembro, 855 - S. 31 e 32
Passo Fundo - RS - Cep.: 99010-090
Fone: (54) 2103.2277

CRC REGIÃO NOROESTE

R. Comandai, 205
Santa Rosa - RS - Cep.: 98900-000
Fone: (55) 3513.2277

CRC REGIÃO SUL

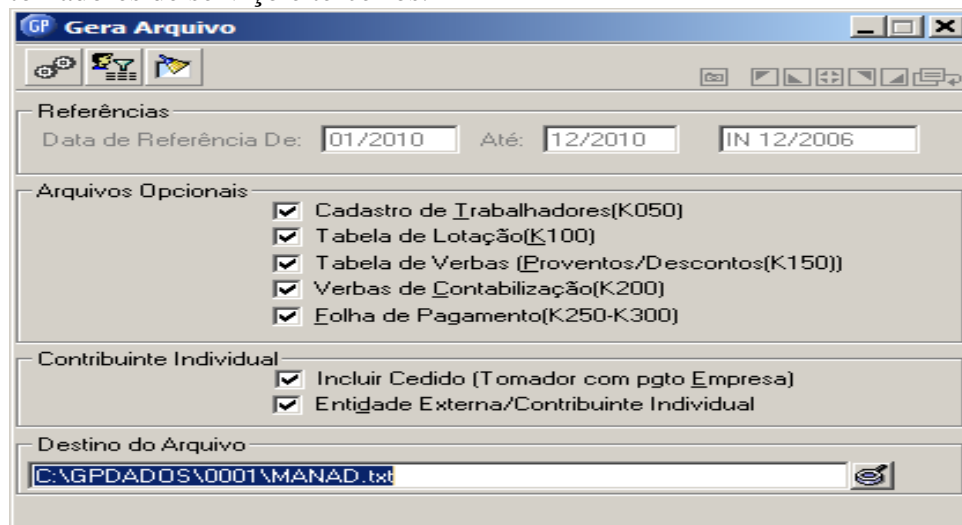
R. General Neto, 193
Pelotas - RS - Cep.: 96015-280
Fone: (53) 2128.2277

CRC REGIÃO CENTRO

R. Alberto Pasqualini, 121 - S. 201
Santa Maria - RS - Cep.: 97015-010
Fone: (55) 2103.2277

5.2.8. Gerar o arquivo Manad.

Esta tela tem a finalidade de marcar as opções desejadas na geração do arquivo Manad. Normalmente são marcados todos os tipos de registros e opcionalmente se participam ou não tomadores de serviço e terceiros.



Exemplo de arquivo gerado:

```
0001|0|
0050|ADÃO|88811948000178|50279556004|          923845|01012000|31122020|1|1| |Centro|00000000|RS|0||0|0|
0100|maria|SECRETARIO MUNICIPAL|01012000|31122020|88811948000178|08208182087|0|0|
0990|5
K001|0|
K050|87531976000179|01011989|6238/1|57423342068|17032251127|12|Janete Schiefelbein|10101967|0101198
K050|87531976000179|01012005|14869/1|05989965087|12625050715|19|Ari Alves da Anunciacao|05051946|01
K050|87531976000179|01012005|14877/1|19874022000|19020407263|19|Hilberto Boeck|07021954|01012005|05
K050|87531976000179|01021983|3395/1|30345448049|10829520756|12|Delcio Lineo Stahl|14111956|01021983

K100|01012010|01001|87531976000179|Administração Manutenção|
K100|01012010|01002|87531976000179|Administração Secretario|
K100|01012010|01003|87531976000179|Administração CCs|
K100|01012010|02|87531976000179|Saude|
K100|01012010|02001|87531976000179|Atend Comunid ASPs|
K100|01012010|02002|87531976000179|Saude Assist Social|

K250|87531976000179|1|01001|3883/1|092010|30092010|4110010|00|OFICIAL ADMINISTRATIVO|2|0|2821,05|0,00
K250|87531976000179|1|01001|3883/1|102010|29102010|4110010|00|OFICIAL ADMINISTRATIVO|2|0|3542,09|0,00
K250|87531976000179|1|01001|3883/1|112010|30112010|4110010|00|OFICIAL ADMINISTRATIVO|2|0|2727,12|0,00
K250|87531976000179|1|01001|3883/1|122010|31122010|4110010|00|OFICIAL ADMINISTRATIVO|2|0|6072,88|0,00
K250|87531976000179|1|01001|4375/1|012010|01012010|7170020|00|OPERARIO ESPECIALIZADO|0|0|0,00|0,00
K250|87531976000179|1|01001|4375/1|022010|01022010|7170020|00|OPERARIO ESPECIALIZADO|0|0|0,00|0,00

K300|87531976000179|1|01001|10928/1|012010|12|69,77|P|1|1
K300|87531976000179|1|01001|10928/1|012010|2|528,58|P|1|1
K300|87531976000179|1|01001|10928/1|022010|12|69,77|P|1|1
K300|87531976000179|1|01001|10928/1|022010|2|528,58|P|1|1
K300|87531976000179|1|01001|10928/1|032010|12|23,26|P|1|1
K300|87531976000179|1|01001|10928/1|032010|2|176,19|P|1|1
```

CENTROS DE RELACIONAMENTO COM OS CLIENTES

CRC REGIÃO METROPOLITANA	CRC REGIÃO PLANALTO	CRC REGIÃO NOROESTE	CRC REGIÃO SUL	CRC REGIÃO CENTRO
Av. Pernambuco, 1234 Porto Alegre - RS - Cep.: 90240-001 Fone: (51) 2118.2200	R. 15 de Novembro, 855 - S. 31 e 32 Passo Fundo - RS - Cep.: 99010-090 Fone: (54) 2103.2277	R. Comandai, 205 Santa Rosa - RS - Cep.: 98900-000 Fone: (55) 3513.2277	R. General Neto, 193 Pelotas - RS - Cep.: 96015-280 Fone: (53) 2128.2277	R. Alberto Pasqualini, 121 - S. 201 Santa Maria - RS - Cep.: 97015-010 Fone: (55) 2103.2277

Após pode-se gerar um arquivo de apenas um empregado e edita-lo para conferir se os valores correspondem a folha de pagamento selecionada.

Observe abaixo um registros K250 de um funcionário onde estão indicados na seqüência (1, 2, 3, 4): O Número de Dep.irrf, Dep salário família, Base INSS e Base IRRF.

Observe vários registros K300, onde cada um corresponde a uma verba e valor da ficha financeira. (5).

O SVA, mediante varredura no conteúdo do arquivo digital entregue pela empresa, gera um código de identificação do arquivo utilizando o algoritmo MD5 "Message-Digest algorithm 5" de 128-bit de comprimento, podendo ser utilizado a qualquer tempo, tanto pelo contribuinte através de download do sistema da página da previdência social - <http://www.mps.gov.br> -, quanto pelo Auditor-Fiscal da Previdência Social. Este código de identificação do arquivo constará do "Relatório de Acompanhamento" do Arquivo fornecido, autenticando-o. Tal "Relatório de Acompanhamento" deverá ser assinado pelo contribuinte/responsável ou preposto da empresa, pelo responsável técnico pela geração dos arquivos e pelo Auditor-Fiscal requisitante (após conferência do código de autenticação).

Os arquivos digitais entregues ao Auditor-Fiscal requisitante, em mídia digital não regravável, deverão, portanto, vir acompanhados dos três relatórios acima mencionados: "Relatório de Mensagens da Validação (Manual de Arquivos Digitais)"(quando houver), "Relatório de Resumo da Validação do Arquivo (Manual de Arquivos Digitais)" (quando houver) e "Relatório de Acompanhamento".

CENTROS DE RELACIONAMENTO COM OS CLIENTES

CRC REGIÃO METROPOLITANA	CRC REGIÃO PLANALTO	CRC REGIÃO NOROESTE	CRC REGIÃO SUL	CRC REGIÃO CENTRO
Av. Pernambuco, 1234 Porto Alegre - RS - Cep.: 90240-001 Fone: (51) 2118.2200	R. 15 de Novembro, 855 - S. 31 e 32 Passo Fundo - RS - Cep.: 99010-090 Fone: (54) 2103.2277	R. Comandai, 205 Santa Rosa - RS - Cep.: 98900-000 Fone: (55) 3513.2277	R. General Neto, 193 Pelotas - RS - Cep.: 96015-280 Fone: (53) 2128.2277	R. Alberto Pasqualini, 121 - S. 201 Santa Maria - RS - Cep.: 97015-010 Fone: (55) 2103.2277

6. Folha complementar – Calculo retroativo – INSS.

A Portaria Interministerial nº 408 de 17 de agosto de 2010 altera o disposto Altera a Portaria Interministerial nº 333, de 29 de junho de 2010, alterando a data de vigência da tabela de contribuição dos segurados empregado, inclusive o doméstico e o trabalhador avulso, relativamente aos fatos geradores que ocorrerem a partir de 16 de junho de 2010.

"PORTARIA INTERMINISTERIAL Nº 408, DE 17 DE AGOSTO DE 2010"

<http://www81.dataprev.gov.br/sislex/paginas/65/MF-MPS/2010/408.htm>

Para atender esta nova regra, foi disponibilizado no GP uma condição na Folha Complementar, para recálculo dos encargos com referência na Tabela INSS Retroativa.

Esta condição apura as diferenças retroativas de Salário Família, INSS e IRRF para clientes que calcularam a Folha de Junho/2010 sem a nova tabela INSS retroativa a Junho/2010.

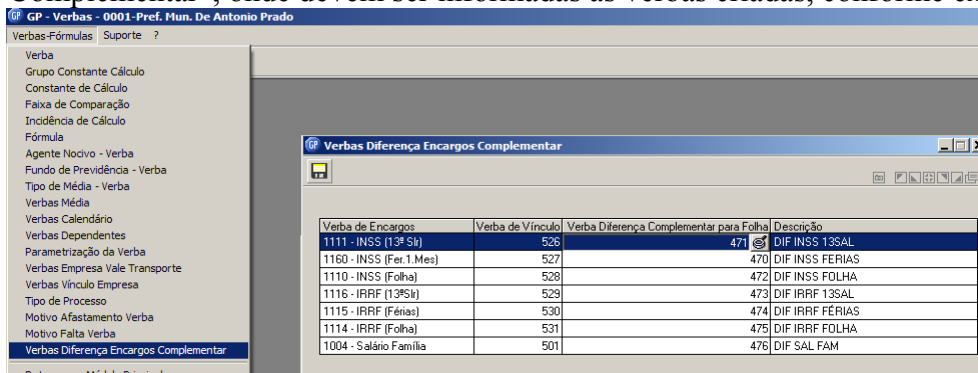
6.1. Preparação das verbas.

Para que gera este calculo, seguir as orientações devem ser criadas novas verbas para receber o resultado das diferenças referentes ao recálculo de encargos INSS referente a alteração da tabela conforme a lei.

No módulo 'Verbas e Formulas Verba' e 'Diferença Encargos Complementar':

- Criar as verbas que vão ser usadas para diferença complementar devem ter categoria fixa, onde a verba Salário Família deve ter a categoria 'Vantagem' e as verbas de INSS e IRRF devem ter categoria 'Desconto'.

No módulo Verbas e Fórmulas, foi disponibilizada a tela "Verbas Diferença Encargos Complementar", onde devem ser informadas as verbas criadas, conforme exemplo.



Verba de Encargos	Verba de Vínculo	Verba Diferença Complementar para Folha	Descrição
1111 - INSS (13ª Sit)	526	471	DIF INSS 13SAL
1160 - INSS (Fer.1.Mes)	527	470	DIF INSS FERIAS
1110 - INSS (Folha)	528	472	DIF INSS FOLHA
1116 - IRRF (13ª Sit)	529	473	DIF IRRF 13SAL
1115 - IRRF (Férias)	530	474	DIF IRRF FERIAS
1114 - IRRF (Folha)	531	475	DIF IRRF FOLHA
1004 - Salário Família	501	476	DIF SAL FAM

CENTROS DE RELACIONAMENTO COM OS CLIENTES

CRC REGIÃO METROPOLITANA

Av. Pernambuco, 1234
Porto Alegre - RS - Cep.: 90240-001
Fone: (51) 2118.2200

CRC REGIÃO PLANALTO

R. 15 de Novembro, 855 - S. 31 e 32
Passo Fundo - RS - Cep.: 99010-090
Fone: (54) 2103.2277

CRC REGIÃO NOROESTE

R. Comandai, 205
Santa Rosa - RS - Cep.: 98900-000
Fone: (55) 3513.2277

CRC REGIÃO SUL

R. General Neto, 193
Pelotas - RS - Cep.: 96015-280
Fone: (53) 2128.2277

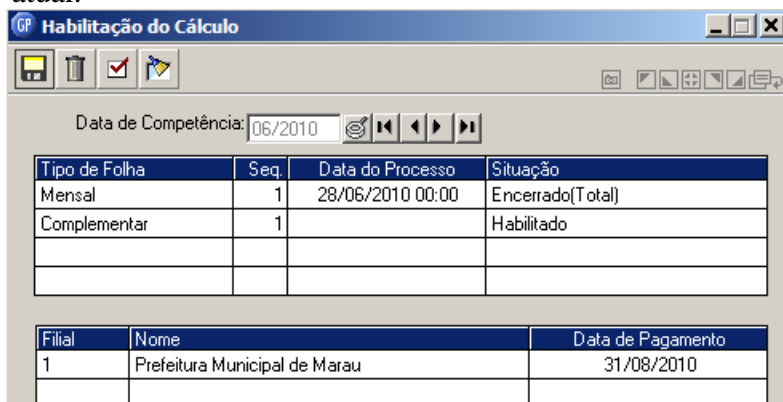
CRC REGIÃO CENTRO

R. Alberto Pasqualini, 121 - S. 201
Santa Maria - RS - Cep.: 97015-010
Fone: (55) 2103.2277

6.2. Habilitar calculo Complementar,

No Módulo Calculo e Pagamento, Folha de Pagamento, Calculo Complementar.

- Habilitar a Folha Complementar, mês 06/2010, para pagamento/desconto na folha mensal atual.



Tipo de Folha	Seq.	Data do Processo	Situação
Mensal	1	28/06/2010 00:00	Encerrado(Total)
Complementar	1		Habilitado

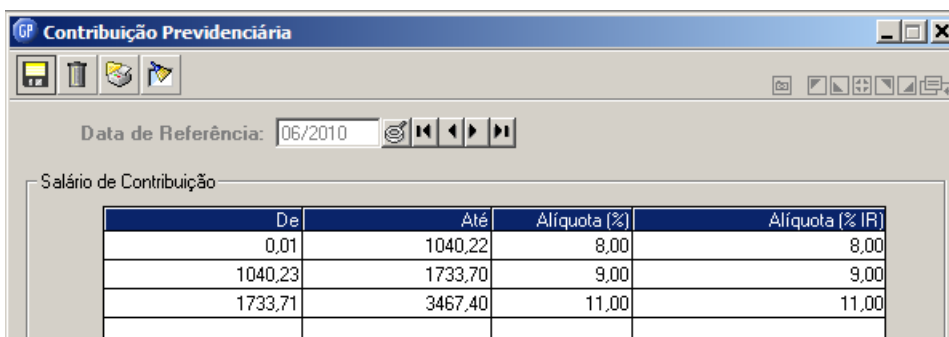
Filial	Nome	Data de Pagamento
1	Prefeitura Municipal de Marau	31/08/2010

6.3. Conferência dos valores da nova tabela.

No menu principal, tabelas, contribuição previdenciária, verificar se a tabela do INSS do mês de JUNHO/2010 em diante esta com os valores atualizados conforme definido na Lei.

Cada mês que foi calculado com a tabela antiga deverá ter um cálculo de folha complementar.

- No módulo principal, fazer atualização da tabela INSS para o mês de junho/2010.



De	Até	Alíquota (%)	Alíquota (% IR)
0,01	1040,22	8,00	8,00
1040,23	1733,70	9,00	9,00
1733,71	3467,40	11,00	11,00

CENTROS DE RELACIONAMENTO COM OS CLIENTES

CRC REGIÃO METROPOLITANA

Av. Pernambuco, 1234
Porto Alegre - RS - Cep.: 90240-001
Fone: (51) 2118.2200

CRC REGIÃO PLANALTO

R. 15 de Novembro, 855 - S. 31 e 32
Passo Fundo - RS - Cep.: 99010-090
Fone: (54) 2103.2277

CRC REGIÃO NOROESTE

R. Comandai, 205
Santa Rosa - RS - Cep.: 98900-000
Fone: (55) 3513.2277

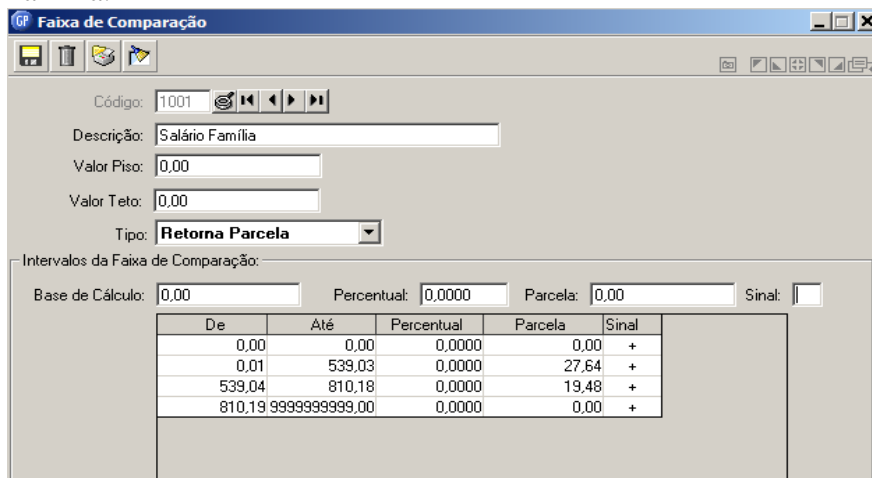
CRC REGIÃO SUL

R. General Neto, 193
Pelotas - RS - Cep.: 96015-280
Fone: (53) 2128.2277

CRC REGIÃO CENTRO

R. Alberto Pasqualini, 121 - S. 201
Santa Maria - RS - Cep.: 97015-010
Fone: (55) 2103.2277

- Em Verbas e Fórmulas, Faixa de Comparação, código 1001, revisar valores do Salário Família.



Faixa de Comparação

Código: 1001

Descrição: Salário Família

Valor Piso: 0,00

Valor Teto: 0,00

Tipo: Retorna Parcela

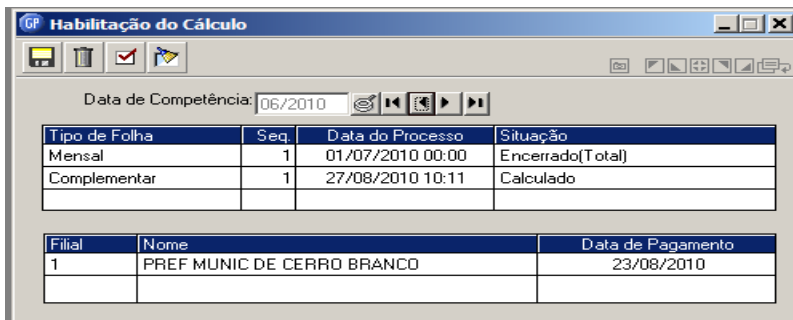
Intervalos da Faixa de Comparação:

Base de Cálculo: 0,00 Percentual: 0,0000 Parcela: 0,00 Sinal: +

De	Até	Percentual	Parcela	Sinal
0,00	0,00	0,0000	0,00	+
0,01	539,03	0,0000	27,64	+
539,04	810,18	0,0000	19,48	+
810,19	999999999,00	0,0000	0,00	+

6.4. Cálculo da Folha Complementar.

- Fazer habilitação do calculo da folha complementar para o mês de junho/2010.



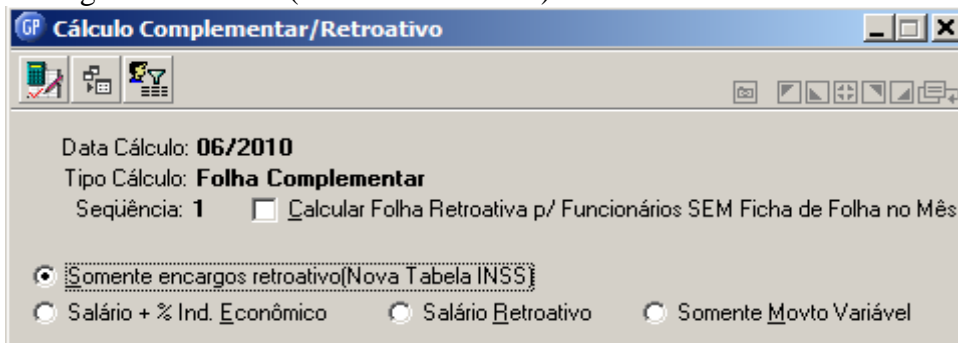
Habilitação do Cálculo

Data de Competência: 06/2010

Tipo de Folha	Seq.	Data do Processo	Situação
Mensal	1	01/07/2010 00:00	Encerrado(Total)
Complementar	1	27/08/2010 10:11	Calculado

Filial	Nome	Data de Pagamento
1	PREF MUNIC DE CERRO BRANCO	23/08/2010

- Calcular a Folha Complementar, marcando a nova condição disponibilizada 'Somente Encargos Retroativos (Nova Tabela INSS)'.



Cálculo Complementar/Retroativo

Data Cálculo: 06/2010

Tipo Cálculo: Folha Complementar

Sequência: 1 ☐ Calcular Folha Retroativa p/ Funcionários SEM Ficha de Folha no Mês

☒ Somente encargos retroativo(Nova Tabela INSS)

☐ Salário + % Ind. Econômico ☐ Salário Retroativo ☐ Somente Movto Variável

CENTROS DE RELACIONAMENTO COM OS CLIENTES

CRC REGIÃO METROPOLITANA

Av. Pernambuco, 1234
Porto Alegre - RS - Cep.: 90240-001
Fone: (51) 2118.2200

CRC REGIÃO PLANALTO

R. 15 de Novembro, 855 - S. 31 e 32
Passo Fundo - RS - Cep.: 99010-090
Fone: (54) 2103.2277

CRC REGIÃO NOROESTE

R. Comandai, 205
Santa Rosa - RS - Cep.: 98900-000
Fone: (55) 3513.2277

CRC REGIÃO SUL

R. General Neto, 193
Pelotas - RS - Cep.: 96015-280
Fone: (53) 2128.2277

CRC REGIÃO CENTRO

R. Alberto Pasqualini, 121 - S. 201
Santa Maria - RS - Cep.: 97015-010
Fone: (55) 2103.2277

6.5. Outros procedimentos.

Após o cálculo da Folha Complementar Retroativa para fins de cálculo das diferenças INSS, IRRF e Salário família, devem ser feitos os seguintes procedimentos:

- Fazer a retificação da SEFIP para o mês de competência junho de 2010.

A SEFIP do mês de junho/2010 deverá ser apresentada com a nova tabela INSS.

As empresas que fizeram a apresentação da SEFIP com a tabela antiga deverão fazer uma retificação da SEFIP deste mês com a tabela atualizada.

O valor da diferença do INSS contribuição empregados deverá corresponder ao valor calculado na folha complementar retroativa 'Somente Encargos (Nova tabela INSS).

As diferenças relativas a salário família vão ser automaticamente adicionadas a SEFIP do mês de junho/2010. O valor será adicionado ao salário família do mês, no campo 23 do registro tipo 10, posições 235-249 do registro.

- Adequar as verbas criadas para fins de pagamentos e descontos destas diferenças para a Integração contábil.

A verba 'Diferença salário família' que será paga no mês do cálculo da diferença, vai ser incluída na SEFIP retificadora de junho/2010.

As verbas 'Diferença INSS' vão ser descontadas ou devolvidas aos funcionários, mas não vão fazer parte da SEFIP no mês do pagamento. Estas diferenças vão corresponder a diferença na retificação da SEFIP junho/2010.

As verbas 'Diferenças IRRF' vão ser devolvidas ou descontadas dos funcionários no mês do cálculo da diferença.

Verificar com a contabilidade a forma e a conta onde será feita a integração desta verba.

Atenção: Poderá haver calculo complementar retroativa, para funcionários demitidos após o mês de junho/2010, portanto não vão participar da folha mensal do mês de pagamento destas diferenças. Os demitidos deverão ter calculo de rescisão complementar com estes valores das diferenças para que não ocorram diferenças entre a folha complementar, a integração contábil e a folha mensal que houver pagamento/desconto destas diferenças.

CENTROS DE RELACIONAMENTO COM OS CLIENTES

CRC REGIÃO METROPOLITANA	CRC REGIÃO PLANALTO	CRC REGIÃO NOROESTE	CRC REGIÃO SUL	CRC REGIÃO CENTRO
Av. Pernambuco, 1234 Porto Alegre - RS - Cep.: 90240-001 Fone: (51) 2118.2200	R. 15 de Novembro, 855 - S. 31 e 32 Passo Fundo - RS - Cep.: 99010-090 Fone: (54) 2103.2277	R. Comandai, 205 Santa Rosa - RS - Cep.: 98900-000 Fone: (55) 3513.2277	R. General Neto, 193 Pelotas - RS - Cep.: 96015-280 Fone: (53) 2128.2277	R. Alberto Pasqualini, 121 - S. 201 Santa Maria - RS - Cep.: 97015-010 Fone: (55) 2103.2277

7. Transferência de Arquivos.

7.1. Movimento Variável – Importação.

O módulo ‘Movimento Importação’ é uma facilidade que o GP dispõe para que as informações geradas em outros sistemas como Relógio Ponto, Cooperativas, Farmácias, etc, sejam incluídas direto destes arquivos evitando-se digitações.

A primeira etapa deste processo consiste em identificar o arquivo ou arquivos que vão ser importados e para qual tipo de movimento será feita a importação.

No GP são permitidas importações para os seguintes tipos:

- Movimento Variável.

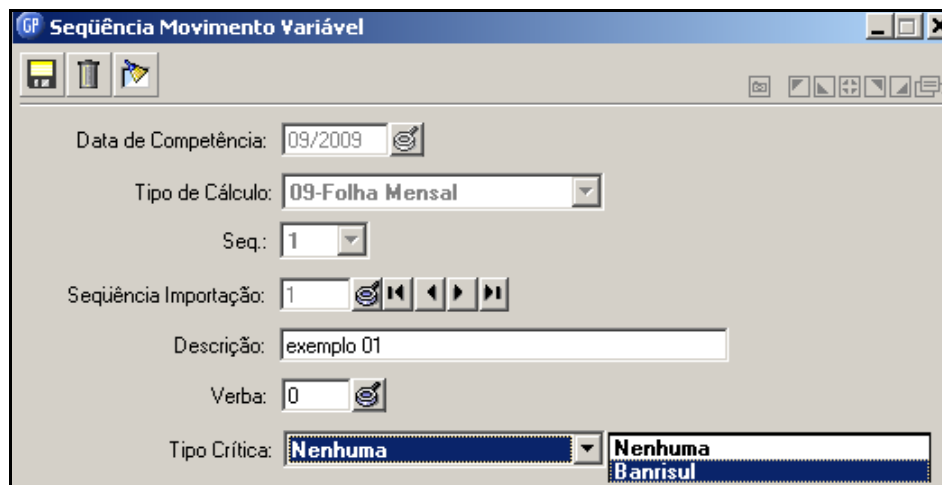
- Movimento Afastamento

- Movimento Fixo.

- Movimento Contrato.

7.1.1. Controle de Sequência.

Essa função servirá para controlar as seqüências das importações, evitando que um movimento seja importado indevidamente, pois o sistema só irá importar as seqüências cadastradas nessa função.



Para importar um movimento que já foi importado deverá ser excluída a seqüência, e o sistema irá excluir as verbas do movimento variável e a ficha financeira dos funcionários que já tenham sido calculados.

Data de Competência: Data de competência para cadastrar a sequência para importação do movimento variável.

Tipo de Cálculo: Selecione o tipo de cálculo para o lançamento das verbas para o movimento variável. Seq. Sempre igual a 1.

Sequência Importação: Número sequencial para controle da importação do movimento variável. Usar um número para cada arquivo no mês.

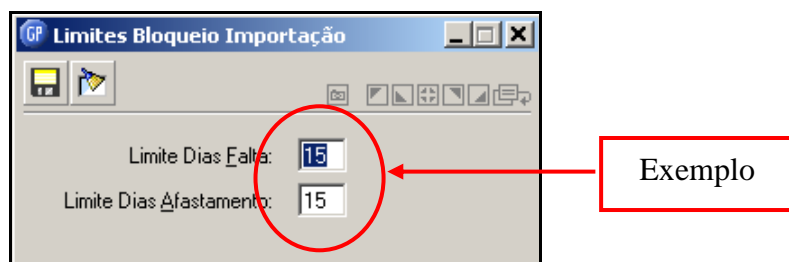
Descrição: Descrição da sequência para importação do movimento variável.

Verba: Código da verba específica que deseja cadastrar para importação no movimento variável. Deve ser informada se o código dela não tiver sido informado no arquivo.

As verbas acima de 1.000 não poderão ser importadas, pois são de uso exclusivo do sistema

7.1.2. Bloqueio por Afastamentos e Faltas.

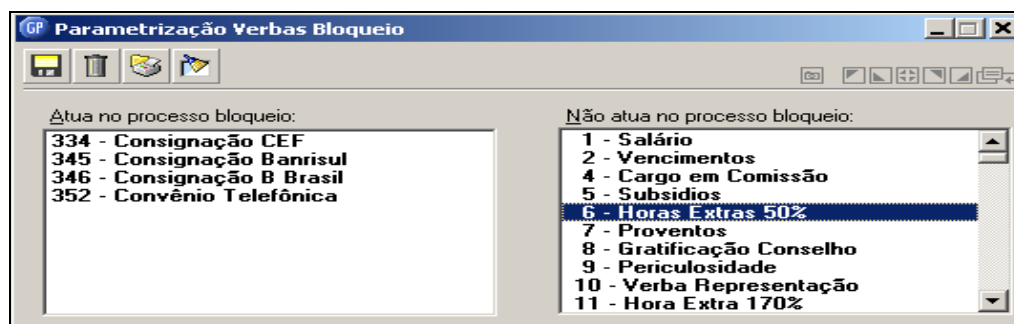
Essa função servirá para cadastrar os limites em dias de faltas e/ou afastamentos para que o sistema bloqueie a importação no Movimento Variável. Acima do limite informado não será feita a importação.



7.1.3. Controle de Verbas para Bloqueio.

Essa função servirá para informar quais as verbas devem ser bloqueadas caso o funcionário esteja em uma situação de falta ou afastamento.

Exemplo: Se funcionário afastado há mais de 15 dias bloqueia a importação de valores consignados, porem não bloqueia informações do ponto (faltas e horas extras).



CENTROS DE RELACIONAMENTO COM OS CLIENTES

CRC REGIÃO METROPOLITANA

Av. Pernambuco, 1234
Porto Alegre - RS - Cep.: 90240-001
Fone: (51) 2118.2200

CRC REGIÃO PLANALTO

R. 15 de Novembro, 855 - S. 31 e 32
Passo Fundo - RS - Cep.: 99010-090
Fone: (54) 2103.2277

CRC REGIÃO NOROESTE

R. Comandai, 205
Santa Rosa - RS - Cep.: 98900-000
Fone: (55) 3513.2277

CRC REGIÃO SUL

R. General Neto, 193
Pelotas - RS - Cep.: 96015-280
Fone: (53) 2128.2277

CRC REGIÃO CENTRO

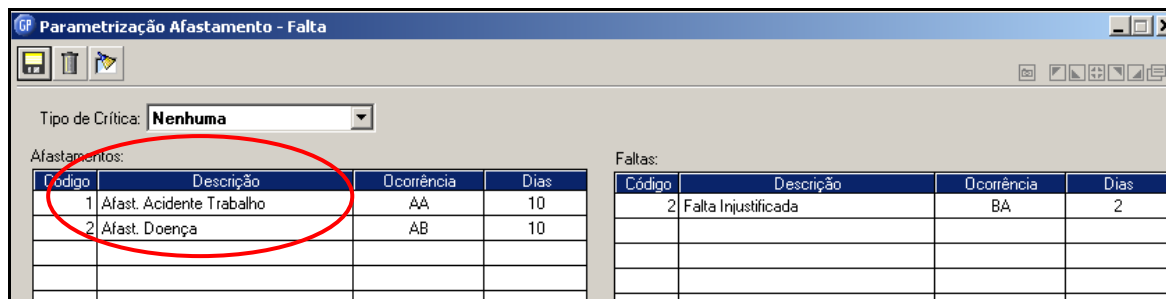
R. Alberto Pasqualini, 121 - S. 201
Santa Maria - RS - Cep.: 97015-010
Fone: (55) 2103.2277

7.1.4. Parametrização das Faltas e Afastamentos.

Essa função servirá para cadastrar os tipos de faltas e afastamentos que serão considerados para bloqueio da importação no movimento variável.

Exemplo: Considerar número de dias de faltas Injustificadas e Afastamentos Doença, Interesse, Acidente Trabalho.

Faltas Justificadas, Afastamento Maternidade, Licença Prêmio, não são contados para bloquear a importação.



OBS: Para tipo de Crítica Banrisul, o código de ocorrência deverá seguir uma das alternativas abaixo.

Tabela de Ocorrências Banrisul	
BI	Falecimento do servidor
HM	Servidor não identificado
HN	Tipo de Contrato não permite empréstimo
HW	Margem consignável excedida para o servidor
H3	Não descontado – outros motivos
H8	Servidor desligado da Prefeitura
H9	Servidor afastado por licença

CENTROS DE RELACIONAMENTO COM OS CLIENTES

CRC REGIÃO METROPOLITANA

Av. Pernambuco, 1234
Porto Alegre - RS - Cep.: 90240-001
Fone: (51) 2118.2200

CRC REGIÃO PLANALTO

R. 15 de Novembro, 855 - S. 31 e 32
Passo Fundo - RS - Cep.: 99010-090
Fone: (54) 2103.2277

CRC REGIÃO NOROESTE

R. Comandai, 205
Santa Rosa - RS - Cep.: 98900-000
Fone: (55) 3513.2277

CRC REGIÃO SUL

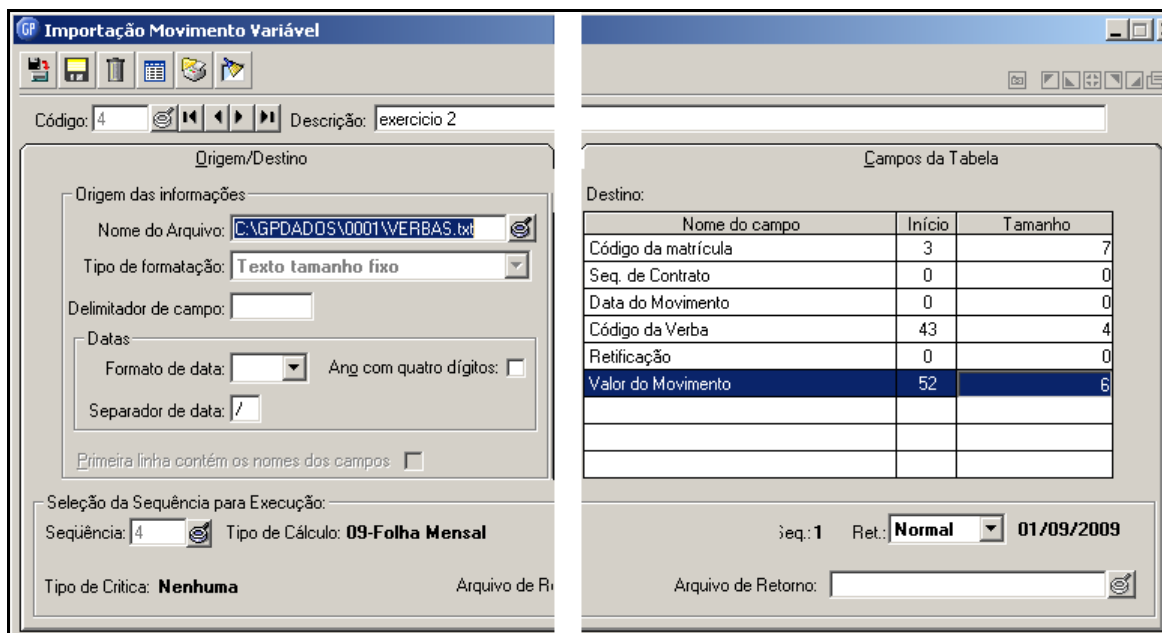
R. General Neto, 193
Pelotas - RS - Cep.: 96015-280
Fone: (53) 2128.2277

CRC REGIÃO CENTRO

R. Alberto Pasqualini, 121 - S. 201
Santa Maria - RS - Cep.: 97015-010
Fone: (55) 2103.2277

7.1.5. Importação Movimento Variável.

O arquivo poderá ser gerado em qualquer leiaute, pois nesta tela será feito a definição do tipo de registro e a posição dos campos.



Nome do campo	Início	Tamanho
Código da matrícula	3	7
Seq. de Contrato	0	0
Data do Movimento	0	0
Código da Verba	43	4
Retificação	0	0
Valor do Movimento	52	6

Código: Código do arquivo para formatação ou importação do movimento variável.

Descrição: Nome do arquivo para importação do movimento variável.

Na alça Origem/Destino:

- **Nome do Arquivo:** Nome do arquivo, bem como o caminho físico para importação do movimento variável.
- **Tipo de Formatação:** Selecione o tipo de formatação desejada.
- **Texto Delimitado:** Os campos do registro são separados por um caractere. Exemplo de arquivo gerado com a opção de texto delimitado por "@"
Ex.: 35@001@100@0@0@
- **Delimitador de Campo:** informar o caractere delimitador de campo. '@'
- **Texto Tamanho Fixo:** O início e término dos campos do registro tem posições fixas em todo arquivo. Exemplo de arquivo com mesmos campos acima.
Ex.: 00035001000100,00
- **Formato de Data:** Selecione o formato DMA, AMD, etc.
Ano com quatro dígitos: número de dígitos do ano; 2 ou 4. (02/05/98 ou 02/05/1998).
- **Separador de Data:** Caractere que separa o campo data: "/"
- **Primeira Linha Contém os Nomes do Campo:** Marque esta alternativa se verdadeira.
- **Destino das Informações:** Será sempre 'Movimento Variável'.
- **Considera Valor Zero:** indica se deve gravar o registro se o valor for zeros.

CENTROS DE RELACIONAMENTO COM OS CLIENTES

CRC REGIÃO METROPOLITANA

Av. Pernambuco, 1234
Porto Alegre - RS - Cep.: 90240-001
Fone: (51) 2118.2200

CRC REGIÃO PLANALTO

R. 15 de Novembro, 855 - S. 31 e 32
Passo Fundo - RS - Cep.: 99010-090
Fone: (54) 2103.2277

CRC REGIÃO NOROESTE


R. Comandai, 205
Santa Rosa - RS - Cep.: 98900-000
Fone: (55) 3513.2277

CRC REGIÃO SUL

R. General Neto, 193
Pelotas - RS - Cep.: 96015-280
Fone: (53) 2128.2277

CRC REGIÃO CENTRO

R. Alberto Pasqualini, 121 - S. 201
Santa Maria - RS - Cep.: 97015-010
Fone: (55) 2103.2277

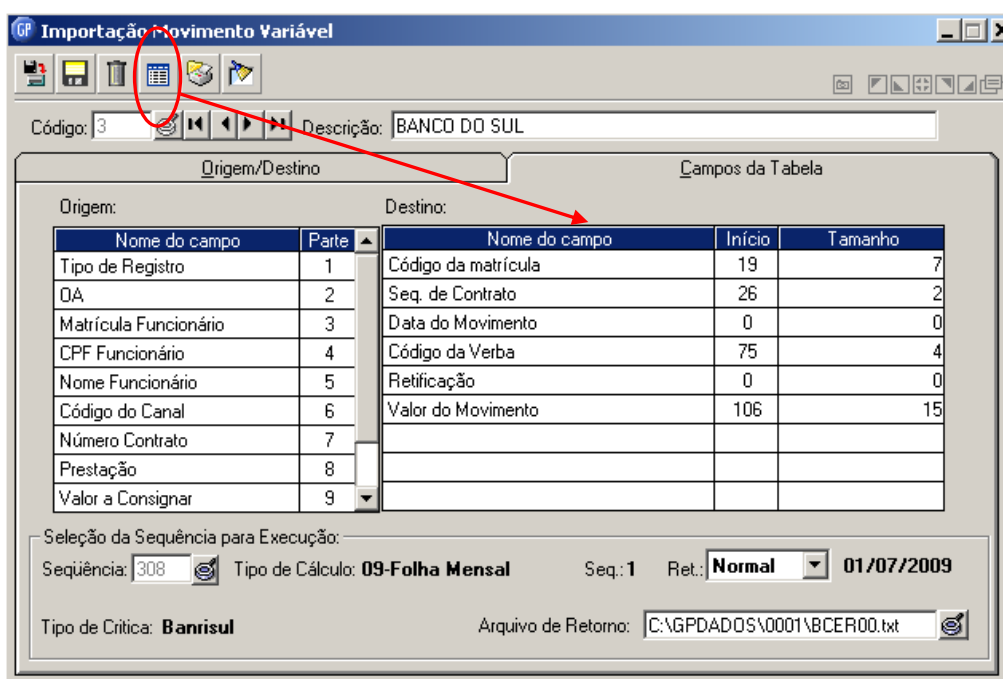
A operação de Importação do arquivo para Movimento Variável ocorre quando for informado o campo “Sequencia para Execução” e clicar no ícone “Importa. 

Seleção da Seqüência para Execução: Neste campo será informada uma seqüência previamente definida, a ser usada no momento de fazer a importação.

Ret.: Selecione o tipo de retificação que será considerada no lançamento da verba.

Arquivo de Retorno: Quando o movimento de importação for do tipo Banrisul.

Na Alça Campos da Tabela.



Importação Movimento Variável

Código: 3 Descrição: BANCO DO SUL

Origem/Destino

Origem:

Nome do campo	Parte
Tipo de Registro	1
QA	2
Matrícula Funcionário	3
CPF Funcionário	4
Nome Funcionário	5
Código do Canal	6
Número Contrato	7
Prestação	8
Valor a Consignar	9


Destino:

Nome do campo	Início	Tamanho
Código da matrícula	19	7
Seq. de Contrato	26	2
Data do Movimento	0	0
Código da Verba	75	4
Retificação	0	0
Valor do Movimento	106	15

Seleção da Seqüência para Execução:

Seqüência: 308 Tipo de Cálculo: 09-Folha Mensal Seq.: 1 Ret.: Normal 01/07/2009

Tipo de Critica: Banrisul Arquivo de Retorno: C:\GPDADOS\0001\BCER00.txt

Caso não tenha aparecido a relação de compôs do arquivo, clicar no botão  para que disponibilizar os campos da tabela.

- **Nome do Campo:** Os campos disponíveis para importação vão ser preenchidos automaticamente pelo sistema. Deve-se informar as posições de início e o tamanho de cada campo.
 - ✓ Início: Posição inicial do campo no registro.
 - ✓ Tamanho: Informar o número de dígitos de cada campo.

CENTROS DE RELACIONAMENTO COM OS CLIENTES

CRC REGIÃO METROPOLITANA

Av. Pernambuco, 1234
Porto Alegre - RS - Cep.: 90240-001
Fone: (51) 2118.2200

CRC REGIÃO PLANALTO

R. 15 de Novembro, 855 - S. 31 e 32
Passo Fundo - RS - Cep.: 99010-090
Fone: (54) 2103.2277

CRC REGIÃO NOROESTE

R. Comandai, 205
Santa Rosa - RS - Cep.: 98900-000
Fone: (55) 3513.2277

CRC REGIÃO SUL

R. General Neto, 193
Pelotas - RS - Cep.: 96015-280
Fone: (53) 2128.2277

CRC REGIÃO CENTRO

R. Alberto Pasqualini, 121 - S. 201
Santa Maria - RS - Cep.: 97015-010
Fone: (55) 2103.2277

7.1.6. Passo a Passo para Importar no Movimento Variável.

A) Parametrizar as características do arquivo, conforme item acima. Uma única vez.
Configurar as informações do arquivo de origem, localização, formato e posição dos campos.
Clique em Grava para salvar a configuração.

B) Criar uma sequência de importação. (uma por mês por arquivo).
Identificar a competência e tipo de folha do processo. Uma 'Sequência' para cada arquivo.
Clique em Grava para salvar a Sequência.

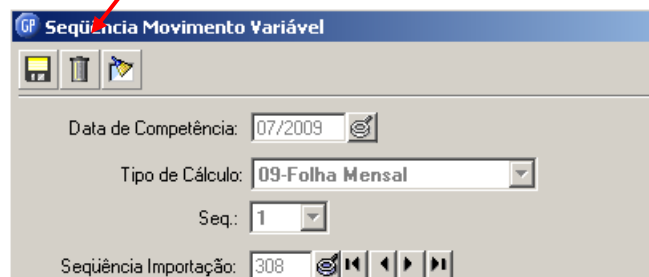
C) Selecione uma parametrização já existente (ver item A).
Informe a 'Sequência de Importação' e a retificação se for o caso.

D) Clique em Importar.



E) Se após importar o arquivo for necessário excluir todo o movimento, deve ser feito excluindo a 'Sequência de Importação'.

Clique em Excluir.



CENTROS DE RELACIONAMENTO COM OS CLIENTES

CRC REGIÃO METROPOLITANA

Av. Pernambuco, 1234
Porto Alegre - RS - Cep.: 90240-001
Fone: (51) 2118.2200

CRC REGIÃO PLANALTO

R. 15 de Novembro, 855 - S. 31 e 32
Passo Fundo - RS - Cep.: 99010-090
Fone: (54) 2103.2277

CRC REGIÃO NOROESTE

R. Comandai, 205
Santa Rosa - RS - Cep.: 98900-000
Fone: (55) 3513.2277

CRC REGIÃO SUL

R. General Neto, 193
Pelotas - RS - Cep.: 96015-280
Fone: (53) 2128.2277

CRC REGIÃO CENTRO

R. Alberto Pasqualini, 121 - S. 201
Santa Maria - RS - Cep.: 97015-010
Fone: (55) 2103.2277